

ESTADO DE SITUACION FINANCIERA

AL 31 DE MARZO DE 2015

COMECYT

CTA	NOI	DESCRIPCIÓN DE LA CUENTA	MES ANTERIOR	MES ACTUAL	VARIACION
1000	ACTIVO				
1100	ACTIVO CIRCULANTE				
1111	Efectivo		25,000.00	25,000.00	0.00
1112	Bancos/Instituciones financieras de Corto Plazo		18,524,858.37	17,706,111.28	-818,747.09
1121	Inversiones a Corto Plazo		33,391,659.52	32,440,900.94	-950,758.58
1122	Cuentas por cobrar a Corto Plazo		29,848,984.72	33,870,103.39	4,021,118.67
1123	Audadores		1,784.91	32,405.07	30,620.16
	TOTAL ACTIVO CIRCULANTE		81,792,267.52	84,174,520.68	2,382,253.16
1200	ACTIVO NO CIRCULANTE				
1241	Mobiliario	Equipo de Administración	5,999,700.43	5,999,700.43	0.00
1244	Equipo de transporte		4,125,697.84	4,125,697.84	0.00
1246	Maquinaria	Equipo y Herramientas	52,984.99	52,984.99	0.00
1263	Depreciación	Acumulada de Bienes Muebles	-4,575,686.15	-4,635,047.26	-59,161.11
1279	Otros Activos	Diferidos	4,465.72	4,516.56	50.84
	TOTAL ACTIVO NO CIRCULANTE		5,606,962.83	5,547,852.56	-59,110.27
	TOTAL ACTIVO		87,399,230.35	89,722,373.24	2,323,142.89

CTA	NOMBRE DE LA CUENTA	MES ANTERIOR	MES ACTUAL	VARIACION
2000	CUENTAS DE PASIVO			
2100	PASIVO CIRCULANTE			
2112	Proveedores por Pagar a Corto Plazo	359,277.51	363,396.33	4,120.82
2117	Retenciones y Contribuciones por Pagar a Corto Plazo	186,205.25	188,436.20	232.95
2119	Otras Cuentas por Pagar a Corto Plazo	25,245,240.25	23,626,540.63	-1,618,699.62
	TOTAL PASIVO CIRCULANTE	25,790,723.01	24,176,377.16	-1,614,345.85
	TOTAL PASIVO	25,790,723.01	24,176,377.16	-1,614,345.85
3008	PATRIMONIO			
3200	HACIENDA PUBLICA/PATRIMONIO GENERADO			
3211	Resultados del Ejercicio: (Ahorro/ Desahc	-1,758,532.93	2,176,936.81	3,937,468.74
3221	Resultados de Ejercicios Anteriores	62,839,153.68	62,839,153.68	0.00
3232	Revalúo de Bienes Muebles	527,906.81	527,906.81	0.00
	TOTAL HACIENDA PUBLICA/PATRIMONIO GENERADO	61,608,527.34	65,545,996.08	3,937,468.74
	TOTAL HACIENDA PUBLICA / PATRIMONIO	61,608,527.34	65,545,996.08	3,937,468.74
	TOTAL PASIVO/HACIENDA PUBLICA Y PATRIMONIO	87,399,230.35	89,722,373.24	2,323,142.89



ESTADO DE SITUACION FINANCIERA

AL 31 DE MARZO DE 2015

COMECYT

CTA	CUEN	NOMBRE DE LA CUENTA	MES ANTERIOR	MES ACTUAL
7705	Almac	DE ORDEN	884,805.47	884,805.47
7706	Anticui	Disponibles por el Almacén	328,012.74	322,312.32
7707	Anticui	Distribuidos por el Almacén	665,792.73	662,493.15
8110	LEY D	INGRESOS ESTIMADA	218,213,436.00	218,213,436.00
8120	LEY 0	INGRESOS POR EJECUTAR	215,407,528.84	208,537,888.18
8140	LEY D	INGRESOS DEVENGADA	2,383,010.08	8,504,057.04
8150	LEY D	INGRESOS RECAUDADA	422,899.07	3,171,480.77
8211	Presu	lo de Egresos Aprobado de Gastos de Funcionamiento	48,750,867.00	48,750,867.00
8212	Presu	lo de Egresos Aprobado de Transferencias, Asignaciones, Su	168,462,769.00	168,462,769.00
8221	Presu	lo de Egresos por Ejercer de Gastos de Funcionamiento	44,447,548.45	41,963,550.05
8222	Presu	lo de Egresos por Ejercer de Transferencias, Asignaciones, S	188,332,318.00	168,912,698.44
8251	Presu	lo de Egresos Devengado de Gastos de Funcionamiento	69,277.51	104,018.48
8271	Presu	lo de Egresos Pagado de Gastos de Funcionamiento	4,233,841.04	8,683,088.46
8272	Presu	lo de Egresos Pagado de Transferencias, Asignaciones, Subs	130,450.00	550,070.56
		TOTAL CUENTAS DE ORDEN	874,823,354.94	874,823,354.94

ELABORÓ

MARÍA DEL ROBERTO PÉREZ INIESTA

C. ALFREDO RODRÍGUEZ PÉREZ

AUTORIZO

DRA. SILVANA CRISTINA MANZUR QUIROGA



Gobierno del Estado de México
 Secretaría de Finanzas
 Subsecretaría de Planeación y Presupuesto
 Contaduría General Gubernamental



ESTADO DE ACTIVIDADES

COMECYT

AL 31 DE MARZO DE 2015

CONCEPTO		IMPORTE
4000 INGRESOS		
4223	Subsidios y Subvenciones	8,887,067.13
4311	Utilidades y rendimientos de otras inversiones en créditos y valores	162,781.66
43a9	Otros Ingreacos Y Beneficios Varios	826,708.92
	TOTAL INGRESOS	9,875,537.81
5000 GASTOS DE FUNCIONAMIENTO		
5100 GASTOS Y OTRAS PERDIDAS		
5100 1000	Servicios Personales	5,046,706.04
5100 2000	Materiales y Suministros	245,282.06
5100 3000	Servicios Generales	1,462,508.89
5200	Transferencias, Asignaciones, Subsidios y Otras Ayudas	550,070.56
5300	Participaciones y Aportaciones	0.00
5400	Intereses, Comisiones y Otros Gastos de la Deuda Pública	0.00
5500	Otros Gastos y Pérdidas Extraordinarias	190,034.95
5600	Obra Pública	0.00
5700	Bienes Muebles e Inmuebles	0.00
	TOTAL GASTOS Y OTRAS PERDIDAS	7,498,602.00
	AHORRO / DESAHORRO DE LA GESTION	2,178,935.81

C. ALFREDO RODRIGUEZ PEREZ

C. MARIA DEL ROSARIO PEREZ INIESTA

Dra. MARIA CRISTINA MANZUÉ



COMECYT

YT

BALANZA DE COMPROBACIÓN

AL 31 DE MARZO DE 2015

CUENTA	ACTIVO	PASIVO	ACTIVO	PASIVO	ACTIVO	PASIVO
	DEBITO	CREDITO	DEBITO	CREDITO	DEBITO	CREDITO
1111	25,000.00	0.00	0.00	0.00	25,000.00	0.00
1112	18,524,858.37	0.00	5,205,156.27	6,023,903.36	17,708,111.28	0.00
1121	33,391,659.52	0.00	49,242.92	1,000,001.50	32,440,900.94	0.00
1122	29,848,984.72	0.00	6,504,128.76	2,383,010.09	33,970,103.39	0.00
1123	1,784.91	0.00	60,838.16	30,218.00	32,405.07	0.00
1241	5,999,700.43	0.00	0.00	0.00	5,999,700.43	0.00
1244	4,125,697.84	0.00	0.00	0.00	4,125,697.84	0.00
1246	52,984.99	0.00	0.00	0.00	52,984.99	0.00
1263	0.00	4,575,886.15	13,513.99	72,675.10	0.00	4,635,047.26
1279	4,465.72	0.00	50.84	0.00	4,516.56	0.00
2112	0.00	359,277.51	69,277.51	73,398.33	0.00	363,398.33
2117	0.00	186,205.25	429,977.52	430,210.47	0.00	186,438.20
2119	0.00	25,245,240.25	1,616,699.62	0.00	0.00	23,626,540.63
3221	0.00	62,839,153.66	0.00	0.00	0.00	62,839,153.66
3232	0.00	527,906.61	0.00	0.00	0.00	527,906.61
4223	0.00	2,383,010.09	0.00	6,504,057.04	0.00	6,887,067.13
4311	0.00	113,405.43	0.00	49,356.43	0.00	162,761.86
4399	0.00	309,493.64	0.00	318,215.18	0.00	625,708.82
5100	4,303,118.55	0.00	2,453,378.24	0.00	8,756,496.79	0.00
5200	130,450.00	0.00	419,620.56	0.00	550,070.56	0.00
5500	130,873.54	0.00	72,675.10	13,513.99	190,034.65	0.00
7705	984,805.47	0.00	0.00	0.00	984,805.47	0.00
7706	0.00	329,012.74	6,700.42	0.00	0.00	322,312.32
7707	0.00	655,792.73	0.00	6,700.42	0.00	662,493.15
8110	218,213,436.00	0.00	0.00	0.00	218,213,436.00	0.00
8120	0.00	215,407,526.84	6,869,628.65	0.00	0.00	208,537,898.19
8140	0.00	2,383,010.09	2,383,010.09	6,504,057.04	0.00	6,504,057.04
8150	0.00	422,899.07	0.00	2,748,581.70	0.00	3,171,480.77
8211	0.00	48,750,667.00	260,814.27	260,814.27	0.00	48,750,667.00
8212	0.00	169,462,769.00	130,070.56	130,070.56	0.00	169,462,769.00



COME
 YT

YT

BALANZA DE COMPROBACIÓN

AL 31 DE MARZO DE 2015

CUENTA	NOMBRE DE LA CUENTA	SALDO INICIAL		MOVIMIENTOS DEL PERÍODO		SALDO FINAL	
		DEBE	HABER	DEBE	HABER	DEBE	HABER
8221	esupuesto de Egresos por Ejercer de Gastos de inicionamiento	44,447,548.45	0.00	261,519.27	2,745,517.67	41,963,550.05	0.00
8222	esupuesto de Egresos por Ejercer de Transferencias, signaciones, Subsidios y Otras Ayudas	169,332,319.00	0.00	130,070.56	549,691.12	168,912,698.44	0.00
8251	esupuesto de Egresos Davangado de Gastos de inicionamiento	69,277.51	0.00	134,236.49	99,495.51	104,018.49	0.00
8271	asupuesto de Egresos Pagado de Gastos de inicionamiento	4,233,841.04	0.00	2,449,257.42	0.00	5,683,098.46	0.00
8272	esupuesto de Egresos Pagado de Transferencias, signaciones, Subsidios y Otras Ayudas	130,450.00	0.00	419,620.56	0.00	550,070.56	0.00
TOTALES		844,177,235.00	0.00	945,483.88	3,294,604.20	844,177,235.00	0.00

ELABORO

C. MARÍA DEL ROSARIO PÉREZ INIESTA

REVISÓ

C. ALFREDO RODRÍGUEZ PÉREZ

AUTORIZÓ

DR. ALICIA CRISTIANA MANZUR QUIROGA



COMECYT

BALANZA DE COMPROBACIÓN DETALLADA

AL 31 DE MARZO DE 2015

CTA	SUBCUENTA	SSUBCTA	SSSCTA	SSSSCTA	NOMBRE DE LA CUENTA	SALDO INICIAL		MOVIMIENTOS DEL MES		SALDO FINAL	
						DEBE	HABER	DEBE	HABER	DEBE	HABER
1111					Efectivo	25,000.00	0.00	0.00	0.00	25,000.00	0.00
1111	0000000001				FONDO FIJO DE CAJA	25,000.00	0.00	0.00	0.00	25,000.00	0.00
1111	0000000001	0000000000000001			FONDO FIJO DE CAJA COMECYT	25,000.00	0.00	0.00	0.00	25,000.00	0.00
1111	0000000001	0000000000000001	0001		ALFREDO RODRIGUEZ PEREZ	25,000.00	0.00	0.00	0.00	25,000.00	0.00
1112					Banco/Reserva	18,524,958.37	0.00	5,205,130.04	6,023,903.36	17,706,085.05	0.00
1112	0000000001				BANCO BBVA BANCOMER	14,115,136.70	0.00	1,294,900.85	2,578,853.28	12,831,184.27	0.00
1112	0000000001	0000000000000001			BBVA CTA. No. 0131649248	7,155,029.45	0.00	1,224,393.97	2,073,671.01	6,306,752.41	0.00
1112	0000000001	0000000000000002			BBVA CTA. No. 153493202	18,115.47	0.00	0.14	0.00	18,115.61	0.00
1112	0000000001	0000000000000003			BBVA CTA. No. 0153856984	4,750,761.96	0.00	70,476.59	0.00	4,821,238.55	0.00
1112	0000000001	0000000000000004			BBVA CTA. No. 0164171126	1,688,035.91	0.00	26.23	0.00	1,688,062.14	0.00
1112	0000000001	0000000000000005			BBVA CTA. No. 0185445914	255,171.36	0.00	1.88	255,169.16	4.18	0.00
1112	0000000001	0000000000000006			BBVA CTA. No. 0189513568 CTA. DE CHEQUES PROY FINOVA 178059	290,015.26	0.00	1.94	250,013.11	4.09	0.00
1112	0000000001	0000000000000007			BBVA CTA. No. 018948159 CTA. DE CHEQUES PROY FINOVA 175094	0.06	0.00	0.00	0.00	0.06	0.00
1112	0000000001	0000000000000008			BBVA CTA. No. 0190475491 CTA. DE CHEQUES PROY FINOVA 4612	0.56	0.00	0.00	0.00	0.56	0.00
1112	0000000001	0000000000000009			BBVA CTA. No. 0192104076 CTA. DE CHEQUES PROY FINOVA	8.67	0.00	0.00	0.00	6.67	0.00
1112	0000000002				BANCA MIFEL	4,408,721.67	0.00	3,910,229.19	3,445,050.08	4,874,900.78	0.00
1112	0000000002	0000000000000001			MIFEL CTA. No. 1300035320	4,095,484.37	0.00	3,910,229.19	3,433,078.08	4,572,635.46	0.00
1112	0000000002	0000000000000002			MIFEL CTA. No. 130003702	185,082.96	0.00	0.00	10,000.00	175,082.96	0.00
1112	0000000002	0000000000000003			MIFEL CTA. No. 130005470	5,910.45	0.00	0.00	1,972.00	3,938.45	0.00
1112	0000000002	0000000000000004			MIFEL CTA. No. 130006035	103,648.07	0.00	0.00	0.00	103,648.07	0.00
1112	0000000002	0000000000000005			MIFEL CTA. No. 102200446 CUENTA EN DOLARES	89.60	0.00	0.00	0.00	69.60	0.00
1112	0000000002	0000000000000006			MIFEL CTA. No. 160011827	5,081.22	0.00	0.00	0.00	5,081.22	0.00
1112	0000000002	0000000000000007			MIFEL CTA. No. 1600118192	14,445.00	0.00	0.00	0.00	14,445.00	0.00
1121					Inversiones Financieras de Corto Plazo	33,391,659.52	0.00	49,242.92	1,000,001.50	32,440,900.94	0.00
1121	0000000002				INVERSION INTERACCIONES CTA. No. 100-41289 A PLAZO	2,124,124.93	0.00	2,564.95	0.00	2,126,689.86	0.00
1121	0000000003				INVERSION GASTO DE INVERSION SECTORIAL CTA. No. 1350602042	227,850.36	0.00	199.44	0.00	228,049.80	0.00
1121	0000000004				INVERSION BBVA BANCOMER CTA. No. 0163856984 SUBPRO GRAMA AVANCE	1,223,619.05	0.00	2,764.14	0.00	1,226,383.19	0.00
1121	0000000005				INVERSION BBVA BANCOMER CTA. No. 0164171128 PROYECTO IDEA	109,819.55	0.00	248.08	0.00	110,067.63	0.00
1121	0000000006				MERCADO DE DINERO BANCA MIFEL CTA. No. 130003702 COINV. PIAPYME	2,310,370.43	0.00	4,727.69	0.00	2,315,098.32	0.00
1121	0000000008				MERCADO DE DINERO BANCA MIFEL CTA. No. 13003532	23,157,537.76	0.00	30,065.16	1,000,001.50	22,187,601.42	0.00
1121	0000000010				INVERSION A PLAZO BANCA MIFEL CTA. No. 130005470	1,053,790.51	0.00	2,156.47	0.00	1,055,946.98	0.00
1121	0000000012				MERCADO DE DINERO BANCA MIFEL CTA. No. 1600011827	540,535.28	0.00	1,106.12	0.00	541,641.38	0.00

404



COMEC

BALANZA DE COMPROBACIÓN DETALLADA

AL 31 DE MARZO DE 2015

CTA	SUB	INTA	SSUBCTA	SSUBCTA	SSUBCTA	DESCRIPCIÓN	DEBE	HABER	MOVIMIENTOS DEL MES	DEBE	HABER	SALDO FINAL
1121	0000	1113				INVERSION A PLAZO BANCA MIFEL CTANo. 1600118182	2,844,011.70	0.00	5,410.87	8.00	2,649,422.37	8.00
1122	0000					Cuentas por Cobrar a Corto Plazo	28,848,984.72	0.00	8,504,128.78	2,383,010.09	33,970,103.39	0.00
1122	0000					SUBSIDIOS	29,848,984.72	0.00	6,504,129.78	2,383,018.09	33,970,103.38	0.00
1122	0000					Gobierno del Estado de Mexico	28,848,984.72	0.00	6,504,087.04	2,383,010.09	33,970,031.67	0.00
1122	0000					GASTO OPERATIVO	27,485,974.63	0.00	8.80	0.00	27,485,974.63	0.00
1122	0000					Gasto Operativo 2015	2,383,010.09	0.80	8,504,087.04	2,383,010.09	6,504,087.04	0.00
1122	0000					Subsidio al empleo	0.00	0.80	71.72	0.00	71.72	0.80
1122	0000					Subsidio al empleo	0.00	0.00	71.72	0.00	71.72	0.80
1123	0000					Deudores Diversos por cobrar a Corto Plazo	1,784.91	0.00	60,838.16	30,218.80	32,405.07	0.00
1123	0000					Deudores Diversos	1,784.91	0.00	60,838.16	30,218.00	32,405.07	0.00
1123	0000					Deudores Diversos	1,784.81	0.00	60,838.19	30,218.00	32,405.07	0.00
1123	0000					Silvia Cristina Manzur Quiroga	0.00	0.00	15,310.08	0.00	15,310.08	0.00
1123	0000					Maria del Rosario Pérez Iniesta	882.82	0.00	0.00	0.00	882.82	0.00
1123	0000					Candy Herrera Ramos	0.00	0.00	14,100.00	14,100.00	0.00	0.00
1123	0000					Alfredo Rodríguez Pérez	0.00	0.00	16,119.00	16,119.00	0.00	0.00
1123	0000					Jesús Rafael Ramos Vargas	882.09	0.00	0.00	0.00	882.09	0.00
1123	0000					Cerardo Amiga Camecho	0.00	0.00	0.00	0.00	0.00	0.00
1123	0000					Valeria Hernández Pérez	0.00	0.00	15,310.08	0.00	15,310.08	0.00
1241	0000					Mobiliario y Equipo de Administración	5,999,780.43	0.80	0.00	0.00	5,999,780.43	0.00
1241	0000					MOBILIARIO Y EQUIPO DE OFICINA	5,894,484.17	0.00	0.00	0.00	5,894,484.17	0.00
1241	0000					MOBILIARIO Y EQUIPO DE OFICINA	2,383,988.05	0.80	0.00	0.00	2,383,988.05	0.00
1241	0000					MOBILIARIO Y EQUIPO DE OFICINA 2002	127,543.37	0.00	0.00	0.00	127,543.37	0.00
1241	0000					MOBILIARIO Y EQUIPO DE OFICINA 2006	545,783.07	0.00	0.00	0.00	545,783.07	0.00
1241	0000					MOBILIARIO Y EQUIPO DE OFICINA 2007	55,397.80	0.00	0.00	0.00	55,397.80	0.00
1241	0000					MOBILIARIO Y EQUIPO DE OFICINA 2008	45,404.98	0.00	0.00	0.00	45,404.98	0.00
1241	0000					MOBILIARIO Y EQUIPO DE OFICINA 2008	1,514,076.11	0.00	0.00	0.00	1,514,076.11	0.00
1241	0000					MOBILIARIO Y EQUIPO DE OFICINA 2012	37,809.00	0.00	0.00	0.00	37,809.00	0.00
1241	0000					MOBILIARIO Y EQUIPO DE OFICINA 2013	10,490.18	0.00	0.00	0.00	10,490.18	0.00
1241	0000					MOBILIARIO Y EQUIPO DE OFICINA 2014	57,573.53	0.00	0.00	0.00	57,573.53	0.00
1241	0000					EQUIPO DE COMPUTO ADQUIRIDO POR EJERCICIO	3,388,063.20	0.00	0.00	0.00	3,388,063.20	0.00
1241	0000					EQUIPO DE COMPUTO 2002	96,647.00	0.00	0.00	0.00	96,647.00	0.00
1241	0000					EQUIPO DE COMPUTO 2006	43,451.99	0.00	0.00	0.00	43,451.99	0.00
1241	0000					EQUIPO DE COMPUTO 2007	1,378,183.42	0.00	0.00	0.00	1,378,183.42	0.00
1241	0000					EQUIPO DE COMPUTO 2009	755,120.50	0.00	0.00	0.00	755,120.50	0.00
1241	0000					EQUIPO DE COMPUTO 2010	55,716.32	0.00	0.00	0.00	55,716.32	0.00



COMEC

BALANZA DE COMPROBACIÓN DETALLADA

AL 31 DE MARZO DE 2015

CTA	SUB:	NTA	SSUBCTA	SSUBCTA	SSUBCTA	NOMBRE DE CUENTA	DEBE	HABER	DEBE	HABER	DEBE	HABER
1263	0000	01	0000000000000002			DEPRECIACION ACUMULADA HISTORICA DE EQUIPO DE COMPUTO	0.00	2,708,329.45	13,513.89	30,829.57	0.00	2,726,646.03
1263	0000	01	0000000000000002	0081		DEPRECIACION ACUMULADA HISTORICA DE EQUIPO DE COMPUTO	0.00	2,709,329.45	13,513.89	30,829.57	0.00	2,726,645.03
1263	0000	01	0000000000000003			DEPRECIACION ACUMULADA HISTORICA DE EQUIPO DE TRANSPORTE	0.00	1,154,044.10	0.00	34,315.46	0.00	1,188,359.56
1263	0000	01	0000000000000003	0001		DEPRECIACION ACUMULADA HISTORICA DE EQUIPO DE TRANSPORTE	0.00	1,154,044.10	0.00	34,315.46	0.00	1,188,359.56
1263	0000	01	0000000000000004			DEPRECIACION ACUMULADA HISTORICA DE EQUIPO DIVERSO	0.00	14,008.66	0.00	441.54	0.00	14,450.20
1263	0000	01	0000000000000004	0001		DEPRECIACION ACUMULADA HISTORICA DE EQUIPO DIVERSO	0.00	14,008.66	0.00	441.54	0.00	14,450.20
1263	0000	01	0000000000000005			DEPRECIACION ACUMULADA HISTORICA DE EQUIPO DE FOTO, CINE Y G	0.00	43,442.29	0.00	1,103.61	0.00	44,545.90
1263	0000	01	0000000000000005	0001		DEPRECIACION ACUMULADA HISTORICA DE EQUIPO DE FOTO, CINE Y G	0.00	43,442.29	0.00	1,103.61	0.00	44,545.90
1263	0000	02	0000000000000001			DEPRECIACION ACUMULADA REVALUADA DE BIENES MUEBLES	0.00	96,661.57	0.00	0.00	0.00	96,661.57
1263	0000	02	0000000000000001	0081		DEPRECIACION ACUMULADA REVALUADA DE MOBILIARIO Y EQUIPO DE O	0.00	26,304.22	0.00	0.00	0.00	26,304.22
1263	0000	02	0000000000000002			DEPRECIACION ACUMULADA REVALUADA DE MOBILIARIO Y EQUIPO DE O	0.00	26,304.22	0.00	0.00	0.00	26,304.22
1263	0000	02	0000000000000002	0001		DEPRECIACION ACUMULADA REVALUADA DE EQUIPO DE COMPUTO	0.00	57,567.66	0.00	0.00	0.00	57,567.66
1263	0000	02	0000000000000002	0001		DEPRECIACION ACUMULADA REVALUADA DE EQUIPO DE COMPUTO	0.00	57,567.66	0.00	0.00	0.00	57,567.66
1263	0000	02	0000000000000003			DEPRECIACION ACUMULADA REVALUADA DE EQUIPO DE TRANSPORTE	0.00	12,809.69	0.00	0.00	0.00	12,809.69
1263	0000	02	0000000000000003	0001		DEPRECIACION ACUMULADA REVALUADA DE EQUIPO DE TRANSPORTE	0.00	12,809.69	0.00	0.00	0.00	12,809.69
1279	0000					Otros Activos Diferidos	4,485.72	0.00	50.84	0.00	4,516.56	0.00
1279	0000	01	0000000000000001			DEPOSITOS EN GARANTIA	3,000.00	0.00	0.00	0.00	3,000.00	0.00
1279	0000	01	0000000000000001			RADIO MÓVIL DIPS, S.A. DE C.V.	3,000.00	0.00	0.00	0.00	3,000.00	0.00
1279	0000	04	0000000000000001			PAGOS ANTICIPADOS	1,485.72	0.00	50.84	0.00	1,516.56	0.00
1279	0000	04	0000000000000001			Isaemy	1,485.72	0.00	50.84	0.00	1,516.56	0.00
2112	0000	01				Proveedores por Pagar a Corto Plazo	0.00	359,277.51	89,277.51	73,398.33	0.00	363,396.33
2112	0000	01				PROVEEDORES	0.00	359,277.51	89,277.51	73,398.33	0.00	363,396.33
2112	0000	01	0000000000000001			Proveedores 2014	0.00	69,277.51	69,277.51	73,398.33	0.00	73,398.33
2112	0000	01	0000000000000001	0002		Intagrep SA de CV	0.00	16,950.00	16,950.00	15,819.97	0.00	15,819.97
2112	0000	01	0000000000000001	0004		Cussein	0.00	49,402.56	49,402.56	49,402.56	0.00	49,402.56
2112	0000	01	0000000000000001	0005		Distribuidora Tellez SA de CV	0.00	2,924.95	2,924.95	2,502.43	0.00	2,502.43
2112	0000	01	0000000000000001	0001		AXA Seguros, S.A. de C.V.	0.00	0.00	0.00	5,673.37	0.00	5,673.37
2112	0000	01	0000000000000005			PROVEEDORES 2010	0.00	290,000.00	0.00	0.00	0.00	290,000.00
2112	0000	01	0000000000000005	0004		ARTEX MEXICO, S.A. DE C.V.	0.00	290,000.00	0.00	0.00	0.00	290,000.00
2117	0000	01				Retenciones y Contribuciones por Pagar a Corto Plazo	0.00	186,205.25	428,877.52	430,210.47	0.00	189,438.20
2117	0000	01				Retenciones a Favor de Terceros por Pagar	0.00	186,205.25	428,877.52	430,210.47	0.00	189,438.20



COMEC

BALANZA DE COMPROBACIÓN DETALLADA

AL 31 DE MARZO DE 2015

CTA	SUB	NTA	ASUBJECTA	SSUBJECTA	SSUBJECTA	DESCRIPCIÓN	DEBITO	CREDITO	DEBITO	CREDITO
2117	0000	01	00000000000000000001			Impuestos y Relaciones por Pagar	429,977.52	186,205.25	0.00	430,210.47
2117	0000	01	00000000000000000001	0001		Impuestos por Pagar I.S.R.	185,726.00	185,870.60	0.00	185,574.19
2117	0000	01	00000000000000000001	0001	0001	ISR Relaciones a Terceros por Arrendamiento	6,604.43	5,604.43	0.00	6,477.42
2117	0000	01	00000000000000000001	0002	0002	ISR Relaciones por Salarios	177,045.47	177,045.47	0.00	174,913.71
2117	0000	01	00000000000000000001	0003	0003	10% sobre Honorarios (ISR Servicios Profesionales)	1,975.00	1,975.00	0.00	3,937.36
2117	0000	01	00000000000000000001	0004	0004	ISR Retenciones por asistidos e salarios	246.70	246.70	0.00	245.70
2117	0000	01	00000000000000000001	0002	0002	Relaciones de ISSEMYM	334.65	334.65	0.00	864.01
2117	0000	01	00000000000000000001	0002	0001	Cuotas de Servicio Salud	0.00	0.00	0.00	153.28
2117	0000	01	00000000000000000001	0002	0002	Cuota del Fondo Solidario de Reparo	0.00	0.00	0.00	202.16
2117	0000	01	00000000000000000001	0002	0003	Cuotas del Sistema de Capitalización Individual	334.65	334.65	0.00	505.57
2117	0000	01	00000000000000000001	0002	0004	Cuotas del Sistema de Capitalización Individual Voluntaria	200.00	0.00	0.00	0.00
2117	0000	01	00000000000000000001	0003	0003	RETENCIONES A FAVOR DE TERCEROS POR PAGAR	128,210.29	0.00	0.00	0.00
2117	0000	01	00000000000000000001	0003	0001	Seguro de Separación Individualizada	77,480.26	0.00	0.00	0.00
2117	0000	01	00000000000000000001	0003	0003	Apadrina un niño	9,000.00	0.00	0.00	0.00
2117	0000	01	00000000000000000001	0003	0004	Libertad Servicios Financieros SA de CV	41,730.00	0.00	0.00	0.00
2119	0000	01	00000000000000000001			Otras Cuentas por Pagar a Corto Plazo	1,616,699.62	25,245,241.25	0.00	23,626,540.63
2119	0000	01	00000000000000000001			CUENTAS POR PAGAR A CORTO PLAZO	1,618,899.82	25,147,583.01	0.00	23,528,863.39
2119	0000	01	00000000000000000001			ADEFAS	1,618,899.82	25,147,583.01	0.00	23,528,863.39
2119	0000	01	00000000000000000001			ADEFAS	10,000.00	14,899,809.17	0.00	14,863,809.17
2119	0000	01	00000000000000000001			CONVENIO COMECT-BANCO INTERAMERICANO DE DESARROLLO (BID)	0.00	151,281.35	0.00	191,281.35
2119	0000	01	00000000000000000001			CONVOCATORIA 2012 PROGRAMA DE APOYO VINCULACION UNIVERSIDAD-EMPRESA EN EL EDO. MEX.	0.00	142,419.80	0.00	142,419.80
2119	0000	01	00000000000000000001			CONVENIO COMECT Y FONDO INSTITUCIONAL CONACYT (FOINS)	0.00	5,530,279.64	0.00	5,530,279.64
2119	0000	01	00000000000000000001			APOYO A PROGRAMAS Y PROYECTOS DE CIENCIA Y TECNOLOGIA	0.00	949,350.14	0.00	949,350.14
2119	0000	01	00000000000000000001			PROGRAMA DE APOYO VINCULACION UNIVERSIDAD-EMPRESA (8 PROYECTOS) 2013	0.00	277,376.00	0.00	277,376.00
2119	0000	01	00000000000000000001			PROGRAMA FOCACYTE 2013	0.00	6,258,062.19	0.00	6,258,062.19
2119	0000	01	00000000000000000001			PROYECTO INADEM, FUNDACION MEXICO-EU PARA LA CIENCIA Y CIATEQ AC	0.00	50,210.00	0.00	50,210.00
2119	0000	01	00000000000000000001			CONVOIC 2013 PROG DESARROLLO DE SIST ESTATALES DE INNOVACION EN MEXICO	0.00	1,534,810.05	0.00	1,524,910.05
2119	0000	01	00000000000000000001			AGEFAS 2014	0.00	1,608,699.62	0.00	8,645,074.22
2119	0000	01	00000000000000000001			Gabriel Omar Vazquez Martinez	0.00	6,728.00	0.00	6,728.00
2119	0000	01	00000000000000000001			Gespacho Lozanfi S.A. de C.V.	0.00	169,091.11	0.00	169,091.11
2119	0000	01	00000000000000000001			Seguras Afirma S.A. de C.V.	0.00	4,519.85	0.00	4,649.85



COMEC

BALANZA DE COMPROBACIÓN DETALLADA

AL 31 DE MARZO DE 2015

CTA	SUB	NTA	SSUBC	SSUBA	SSUBC	SSUBA	NTA	SSUBC	SSUBA	NTA	SSUBC	SSUBA	NTA	SSUBC	SSUBA	NTA	SSUBC	SSUBA	
2119	0000	01	0000000000000001	0001	0018	0018	61stimas Estadísticas de Innovación 2014	0.00	0.00	1,272,600.00	0.00	0.00	687,500.00	0.00	0.00	0.00	0.00	0.00	685,906.00
2119	0000	01	0000000000000001	8006	8811	8811	Focacryte 2014	0.00	0.00	1,470,364.62	0.00	0.00	290,000.00	0.00	0.00	0.00	0.00	0.00	1,180,364.62
2119	0000	01	0000000000000001	0008	0012	0012	Vinculación Universidad-Empresas 2014	0.00	0.00	1,049,272.00	0.00	0.00	534,122.00	0.00	0.00	0.00	0.00	0.00	514,150.00
2119	0000	01	0000000000000001	0008	0013	0013	Programa de Incorporación de Mujeres Indígenas	0.00	0.00	2,519,700.00	0.00	0.00	0.00	0.00	0.00	0.00	0.00	0.00	2,519,700.00
2119	0000	01	0000000000000001	0006	0015	0015	Becas de Educación dual 2014	0.00	0.00	2,075,330.51	0.00	0.00	65,103.11	0.00	0.00	0.00	0.00	0.00	2,010,227.40
2119	0000	01	0000000000000001	0006	0017	0017	Sergio Alberto Sanchez Alarcón	0.00	0.00	68.00	0.00	0.00	68.00	0.00	0.00	0.00	0.00	0.00	0.00
2119	0000	01	0000000000000001	0006	0016	0016	Jairine Israel Ojiaz Sanchez	0.00	0.00	15,544.00	0.00	0.00	15,544.00	0.00	0.00	0.00	0.00	0.00	0.00
2119	0000	01	0000000000000001	0006	0022	0022	Comunicaciones Nextel de México S.A. de C.V.	0.00	0.00	255,362.97	0.00	0.00	16,362.51	0.00	0.00	0.00	0.00	0.00	239,000.36
2119	0000	01	0000000000000001	0006	0025	0025	Banco Interamericano de Desarrollo 2014	0.00	0.00	1,416,142.00	0.00	0.00	0.00	0.00	0.00	0.00	0.00	0.00	1,416,142.88
2119	0000	04	0000000000000001	0001	0000	0000	Cuentas por Pagar al SEM	0.00	0.00	67,657.24	0.00	0.00	0.00	0.00	0.00	0.00	0.00	0.00	67,657.24
2119	0000	04	0000000000000001	0001	0000	0000	Cuentas por Pagar al GEM 2014	0.00	0.00	97,657.24	0.00	0.00	0.00	0.00	0.00	0.00	0.00	0.00	97,657.24
2119	0000	04	0000000000000001	0001	0000	0000	Cuentas por Pagar al GEM 2014	0.00	0.00	97,657.24	0.00	0.00	0.00	0.00	0.00	0.00	0.00	0.00	97,657.24
2119	0000	04	0000000000000001	0001	0001	0001	Estímulo del 60% de IGR 2014	0.00	0.00	84,803.24	0.00	0.00	0.00	0.00	0.00	0.00	0.00	0.00	84,803.24
2119	0000	04	0000000000000001	0001	0002	0002	3% Impuesto sobre nomina	0.00	0.00	0.00	0.00	0.00	0.00	0.00	0.00	0.00	0.00	0.00	0.00
2119	0000	04	0000000000000001	0001	0003	0003	Reconocimiento a servidores publicos	0.00	0.00	12,764.00	0.00	0.00	0.00	0.00	0.00	0.00	0.00	0.00	12,764.00
3221	0000	01	0000000000000001	0001	0000	0000	Resultados de Ejercicios Anteriores	0.00	0.00	62,839,153.66	0.00	0.00	0.00	0.00	0.00	0.00	0.00	0.00	62,839,153.86
3221	0000	02	0000000000000001	0001	0000	0000	UTILIDAD DEL EJERCICIO 2001	0.00	0.00	3,248,227.02	0.00	0.00	0.00	0.00	0.00	0.00	0.00	0.00	3,248,227.02
3221	0000	03	0000000000000001	0001	0000	0000	UTILIDAD DEL EJERCICIO 2002	0.00	0.00	3,786,086.46	0.00	0.00	0.00	0.00	0.00	0.00	0.00	0.00	3,786,086.46
3221	0000	04	0000000000000001	0001	0000	0000	UTILIDAD DEL EJERCICIO 2003	0.00	0.00	273,563.76	0.00	0.00	0.00	0.00	0.00	0.00	0.00	0.00	273,563.76
3221	0000	05	0000000000000001	0001	0000	0000	PERDIDA DEL EJERCICIO 2004	0.00	0.00	-5,350,927.46	0.00	0.00	0.00	0.00	0.00	0.00	0.00	0.00	-5,350,927.16
3221	0000	06	0000000000000001	0001	0000	0000	UTILIDAD DEL EJERCICIO 2005	0.00	0.00	823,461.61	0.00	0.00	0.00	0.00	0.00	0.00	0.00	0.00	823,461.61
3221	0000	07	0000000000000001	0001	0000	0000	UTILIDAD DEL EJERCICIO 2006	0.00	0.00	4,273,446.20	0.00	0.00	0.00	0.00	0.00	0.00	0.00	0.00	4,273,446.20
3221	0000	08	0000000000000001	0001	0000	0000	UTILIDAD DEL EJERCICIO 2007	0.00	0.00	5,560,336.69	0.00	0.00	0.00	0.00	0.00	0.00	0.00	0.00	5,560,336.66
3221	0000	09	0000000000000001	0001	0000	0000	PERDIDA DEL EJERCICIO 2008	0.00	0.00	-440,606.19	0.00	0.00	0.00	0.00	0.00	0.00	0.00	0.00	-440,606.19
3221	0000	10	0000000000000001	0001	0000	0000	UTILIDAD DEL EJERCICIO 2009	0.00	0.00	2,695,121.95	0.00	0.00	0.00	0.00	0.00	0.00	0.00	0.00	2,695,121.95
3221	0000	11	0000000000000001	0001	0000	0000	UTILIDAD DEL EJERCICIO 2010	0.00	0.00	-3,134.67	0.00	0.00	0.00	0.00	0.00	0.00	0.00	0.00	-3,134.67
3221	0000	12	0000000000000001	0001	0000	0000	UTILIDAD DEL EJERCICIO 2011	0.00	0.00	7,446,808.95	0.00	0.00	0.00	0.00	0.00	0.00	0.00	0.00	7,446,808.95
3221	0000	13	0000000000000001	0001	0000	0000	UTILIDAD DEL EJERCICIO 2012	0.00	0.00	10,300,037.83	0.00	0.00	0.00	0.00	0.00	0.00	0.00	0.00	10,300,037.83
3221	0000	14	0000000000000001	0001	0000	0000	UTILIDAD DEL EJERCICIO 2013	0.00	0.00	-537,349.63	0.00	0.00	0.00	0.00	0.00	0.00	0.00	0.00	-537,349.63
3232	0000	01	0000000000000001	0001	0000	0000	UTILIDAD DEL EJERCICIO 2014	0.00	0.00	30,774,089.94	0.00	0.00	0.00	0.00	0.00	0.00	0.00	0.00	30,774,089.84
3232	0000	01	0000000000000001	0001	0000	0000	Revaluo de Bienes Muebles	0.00	0.00	527,906.61	0.00	0.00	0.00	0.00	0.00	0.00	0.00	0.00	527,906.61
3232	0000	01	0000000000000001	0001	0000	0000	REVALUO DE BIENES MUEBLES	0.00	0.00	527,906.61	0.00	0.00	0.00	0.00	0.00	0.00	0.00	0.00	527,906.61
3232	0000	01	0000000000000001	0001	0000	0000	REVALUO DE BIENES MUEBLES	0.00	0.00	527,906.61	0.00	0.00	0.00	0.00	0.00	0.00	0.00	0.00	527,906.61
4223	0000	01	0000000000000001	0001	0000	0000	Revaluo de Bienes Muebles	0.00	0.00	527,906.61	0.00	0.00	0.00	0.00	0.00	0.00	0.00	0.00	527,906.61
4223	0000	01	0000000000000001	0001	0000	0000	Subsidios y Subvenciones	0.00	0.00	2,363,010.09	0.00	0.00	0.00	0.00	0.00	0.00	0.00	0.00	2,363,010.09
4223	0000	01	0000000000000001	0001	0000	0000	Transferencias, Asignaciones, Subsidios y Otras Ayudas	0.00	0.00	2,363,010.09	0.00	0.00	0.00	0.00	0.00	0.00	0.00	0.00	2,363,010.09




COMEC

BALANZA DE COMPROBACIÓN DETALLADA

AL 31 DE MARZO DE 2015

CTA	SUB	NTA	SUBCOTA	CUBICULA	CUBICULA	CUBICULA	MOVIMIENTOS DEL MES		MOVIMIENTOS DEL MES		DEBE	HABER
							DEBE	HABER	DEBE	HABER		
4223	0000	01	0000000000000001				0.00	2,383,010.09	0.00	6,604,057.04	0.00	6,607,067.13
4223	0000	01	0000000000000001				0.00	2,383,010.09	0.00	6,604,057.04	0.00	6,607,067.13
4211							0.00	113,405.43	0.00	49,356.43	0.00	162,761.86
4311	0000	01					0.00	113,405.43	0.00	49,356.43	0.00	162,761.86
4311	0000	01	0000000000000001				0.00	113,405.43	0.00	49,356.43	0.00	162,761.86
4311	0000	01	0000000000000001				0.00	113,405.43	0.00	49,356.43	0.00	162,761.86
4399							0.00	309,493.64	0.00	316,215.16	0.00	625,708.82
4398	0000	01					0.00	309,493.64	0.00	316,215.16	0.00	625,708.82
4399	0000	01	0000000000000001				0.00	309,493.64	0.00	316,215.16	0.00	625,708.82
4399	0000	01	0000000000000001				0.00	309,493.64	0.00	316,215.16	0.00	625,708.82
4399	0000	01	0000000000000001				0.00	309,493.64	0.00	316,215.16	0.00	625,708.82
5109							0.00	31.33	0.00	3.20	0.00	34.53
5100	2030	01					4,309,118.55	0.00	2,453,378.24	8.00	6,756,496.79	0.00
5100	2030	01	0000010101011261				4,303,119.55	0.00	2,453,378.24	0.00	6,756,496.79	0.00
5100	2030	01	0000010101011261				697,917.83	0.00	395,478.77	0.00	1,093,397.60	0.00
5100	2030	01	0300010101011261				304,730.40	0.00	152,365.20	0.00	457,095.60	0.00
5100	2030	01	0300010101011261				1,367.60	0.00	779.00	0.00	2,176.50	0.00
5100	2030	01	0300010101011261				708.13	0.00	0.00	0.00	700.13	0.00
5100	2030	01	0300010101011261				1,690.59	0.00	100,240.20	0.00	101,920.87	0.00
5100	2030	01	0300010101011261				565.20	0.00	0.00	0.00	565.20	0.00
5100	2030	01	0300010101011261				7,090.40	0.00	3,545.20	0.00	19,635.60	0.00
5100	2030	01	0300010101011261				33,208.77	0.00	16,325.40	0.00	49,534.17	0.00
5100	2030	01	0300010101011261				60,120.12	0.00	2,040.00	0.00	52,160.12	0.00
5100	2030	01	0300010101011261				31,997.95	0.00	15,304.84	0.00	47,272.69	0.00
5100	2030	01	0300010101011261				23,720.10	0.00	11,356.16	0.00	35,076.26	0.00
5100	2030	01	0300010101011261				5,631.07	0.00	2,931.42	0.00	6,362.48	0.00
5100	2030	01	0300010101011261				2,797.12	0.00	1,359.16	0.00	4,136.26	0.00
5100	2030	01	0300010101011261				3,983.22	0.00	1,906.99	0.00	5,890.21	0.00
5100	2030	01	0300010101011261				6,200.42	0.00	0.00	0.00	6,200.42	0.00
5100	2030	01	0300010101011261				474.88	0.00	500.36	0.00	975.24	0.00
5100	2030	01	0300010101011261				25,430.05	0.00	12,460.22	0.00	37,890.27	0.00
5100	2030	01	0300010101011261				2,982.40	0.00	1,491.20	0.00	4,473.60	0.00
5100	2030	01	0300010101011261				698.99	0.00	698.99	0.00	1,377.98	0.00
5100	2030	01	0300010101011261				0.00	0.00	13,490.00	0.00	13,490.00	0.00
5100	2030	01	0300010101011261				850.00	0.00	0.00	0.00	950.00	0.00



COMEC

BALANZA DE COMPROBACIÓN DETALLADA

AL 31 DE MARZO DE 2015

CTA	SUB	NTA	SSUBCTA	SSSSCTA	DESCRIPCIÓN DE LA CUENTA	DEBITO	CREDITO	DEBITO	CREDITO
5100	203G	X01	83088181811261	2211	Productos alimenticios para personas	0.00	3,800.00	0.00	3,800.00
5100	203G	X01	83088181811261	2611	Combustibles, lubricantes y aditivos	8,524.20	0.00	0.00	8,524.20
5100	203G	X01	83088181811261	3111	Servicio de energía eléctrica	7,955.40	0.00	0.00	7,955.40
5100	203G	X01	83088181811261	3141	Servicio de telefonía convencional	4,870.80	0.00	0.00	4,870.80
5100	203G	X01	83088181811261	3171	Servicios de acceso a Internet	5,196.20	0.00	0.08	6,869.20
5100	203E	X01	83088181811261	3221	Arrendamiento de edificios y locales	30,055.27	0.00	0.00	44,786.27
5100	203C	X01	83088181811261	3311	Aseos asociados a convertidos o acuerdos	0.00	14,585.38	0.08	14,585.38
5100	203C	X01	83088181811261	7361	Servicios de apoyo administrativo y fotocopiado	1,440.73	0.00	0.00	1,440.73
5100	203C	X01	83088181811261	3381	Servicios de vigilancia	20,900.00	0.00	0.00	31,350.00
5100	203C	X01	83088181811261	7551	Reparación y mantenimiento de vehículos terrestres, aéreos y lacustres	0.00	8,616.00	0.00	8,616.00
5100	203C	X01	83088181811261	3551	Servicios de lavandería, limpieza a higiene	7,220.00	0.00	0.00	10,006.97
5100	203C	X01	83088181811261	3711	Transportación aérea	4,627.43	0.00	0.00	4,627.43
5100	203C	X01	83088181811261	3751	Viáticos nacionales	3,688.30	0.00	0.08	3,688.30
5100	203C	X01	83088181811261	3761	Otros servicios de traslado y hospedaje	1,305.00	0.00	0.00	1,536.00
5100	203C	X01	83088181811261	3892	Impuesto sobre erogaciones por remuneraciones o trabajo parafiscal	95,073.40	0.00	0.00	95,073.40
5108	203C	X01	83088181811261	8892	Gastos de servicios menores	674.00	0.08	0.00	759.00
5100	203C	X01	83088181811261		Consejo Mexiquense de Ciencia y Tecnología Normalidad para el desarrollo de la ciencia y la tecnología	2,084,214.91	0.00	0.00	3,221,977.70
5100	203C	X01	83088181811261	1131	Sueldo base	769,716.12	0.00	0.00	1,156,841.77
5100	203C	X01	83088181811261	1611	Prima por año de servicio	3,366.50	3.00	0.00	4,969.50
5100	203C	X01	83088181811261	1322	Aguinaldo	0.00	0.00	0.00	253,564.25
5100	203C	X01	83088181811261	1344	Compensación por reubicación	42,425.15	0.00	0.00	85,040.13
5100	203C	X01	83088181811261	1345	Gratificación	288,864.45	0.08	0.00	434,336.23
5100	203C	X01	83088181811261	1349	Gratificación por convenio	122,340.80	0.00	0.00	136,620.60
5100	203C	X01	83088181811261	1412	Cuotas de servicio de salud	106,176.68	0.00	0.00	158,106.54
5100	203C	X01	83088181811261	1413	Cuotas al sistema solidario de reparto	60,268.52	0.00	0.00	117,316.37
5100	203C	X01	83088181811261	1414	Cuotas del sistema de capitalización individual	18,720.86	0.00	0.00	24,415.31
5100	203C	X01	83088181811261	1415	Aportaciones para financiar los gastos generales de administración del ISSE	9,465.42	0.00	0.00	13,834.31
5100	203C	X01	83088181811261	1416	Riesgo de trabajo	13,479.20	0.00	0.00	19,700.48
5100	203C	X01	83088181811261	1441	Seguros y fianzas	17,580.60	0.00	0.00	17,580.60
5100	289C	X01	83088181811261	1511	Cuidas para fondo de retiro	7,458.51	0.00	0.00	10,927.15
5100	203C	X01	83088181811261	1512	Seguro de separación individualizado	72,098.05	0.08	0.00	108,103.93
5100	203C	X01	83088181811261	1595	Despensas	20,976.60	0.00	0.00	31,128.80
5100	203C	X01	83088181811261	1712	Estimulos por puntualidad y asistencia	3,044.36	0.00	0.00	6,381.02
5100	203C	X01	83088181811261	2141	Materiales y útiles para el procesamiento en equipos y bienes informáticos	0.00	0.00	0.00	26,943.37



COMEC

BALANZA DE COMPROBACIÓN DETALLADA

AL 31 DE MARZO DE 2015

CTA	SUB	NTA	SSUBJECTA	DESCRIPCIÓN	DEBITO	CREDITO	DEBITO	CREDITO
5100	203C	X01	0308010101021281	Materia de información	711.84	0.00	0.00	711.84
5100	203C	X01	0308010101021281	Materiales y enseres de limpieza	7,980.00	0.00	0.00	7,980.00
5100	203C	X01	0308010101021281	Productos alimenticios para personas	1,115.00	0.00	20,063.46	21,176.46
5100	203C	X01	0308010101021281	Materiales eléctricos y electrónico	8,506.20	0.00	0.00	8,506.20
5100	203C	X01	0308010101021281	Combustibles, lubricantes y aditivos	18,579.95	0.00	0.00	18,579.95
5100	203C	X01	0308010101021281	Refacciones y accesorios para equipo de computo	809.16	0.00	0.00	809.16
5100	203C	X01	0308010101021281	Servicio de energía eléctrica	7,955.40	0.00	0.00	7,955.40
5100	203C	X01	0308010101021281	Servicio de telefonía convencional	4,970.60	0.00	0.00	4,970.60
5100	203C	X01	0308010101021281	Servicios de acceso a internet	4,843.20	0.00	0.00	4,843.20
5100	203C	X01	0308010101021281	Arrendamiento de edificios y locales	30,055.28	0.00	14,763.00	44,788.28
5100	203C	X01	0308010101021281	Arrendamiento de activos intangibles	47,500.00	0.00	0.00	47,500.00
5100	203C	X01	0308010101021281	Asesorías asesorías e convenios e acuerdos	0.00	0.00	15,544.00	15,544.00
5100	203C	X01	0308010101021281	Servicios de apoyo administrativo y fotocopiado	2,950.00	0.00	985.70	3,836.70
5100	203C	X01	0308010101021281	Servicios de vigilancia	20,900.00	0.00	1,947.66	22,807.66
5100	203C	X01	0308010101021281	Seguros y fianzas	0.00	0.00	46,085.43	46,085.43
5100	203C	X01	0308010101021281	Reparación y mantenimiento de inmuebles	4,338.40	0.00	0.00	4,338.40
5100	203C	X01	0308010101021281	Reparación, mantenimiento e instalación de mobiliario y equipo de oficina	12,005.00	0.00	0.00	12,005.00
5100	203C	X01	0308010101021281	Reparación, instalación y mantenimiento de bienes informáticos, microfilmas	2,588.40	0.00	0.00	2,588.40
5100	203C	X01	0308010101021281	Reparación y mantenimiento de y artículos terrestres, aéreos y lacustres	13,003.60	0.00	13,235.60	26,239.20
5100	203C	X01	0308010101021281	Servicios de lavandería, limpieza e higiene	7,220.00	0.00	0.00	7,220.00
5100	203C	X01	0308010101021281	Transportación aérea	0.00	0.00	8,059.00	8,059.00
5100	203C	X01	0308010101021281	Gastos de traslado por vía terrestre	1,221.00	0.00	1,272.00	2,493.00
5100	203C	X01	0308010101021281	Viajeros nacionales	2,343.93	0.00	0.00	2,343.93
5100	203C	X01	0308010101021281	Otros servicios de traslado y hospedaje	12,455.00	0.00	2,367.00	14,842.00
5100	203C	X01	0308010101021281	Otros gastos por responsabilidades	19,000.61	0.00	0.00	19,000.61
5100	203C	X01	0308010101021281	Impuesto sobre erogaciones por remuneraciones al trabajo personal	272,246.40	0.00	0.00	272,246.40
5100	203C	X01	0308010101021281	Cuentas y suscripciones	0.00	0.00	2,420.00	2,420.00
5100	203C	X01	0308010101021281	Gastos de servicios menores	4,027.00	0.00	1,302.50	5,329.50
5100	203C	X01	0308010101021281	Consejo Mexicano de Ciencia y Tecnología de desarrollo tecnológico y vinculación	454,044.74	0.00	263,801.73	717,846.47
5100	203C	X01	0308010101021281	Sueldo base	177,559.00	0.00	88,779.50	266,338.50
5100	203C	X01	0308010101021281	Aguijalde	0.00	0.00	59,407.59	59,407.59
5100	203C	X01	0308010101021281	Grafitación	537.40	0.00	266.70	806.10
5100	203C	X01	0308010101021281	Grafitación por convenio	29,203.77	0.00	0.00	29,203.77
5100	203C	X01	0308010101021281	Cuentas de servicio de salud	28,274.30	0.00	10,822.08	40,096.38



COMEC

BALANZA DE COMPROBACIÓN DETALLADA

AL 31 DE MARZO DE 2015

CTA	SUB	NTA	SUBJECTA	ASOCIATA	NO INCLUIDA EN DOCUMENTACIÓN	ASOCIADA EN DOCUMENTACIÓN	NO INCLUIDA EN DOCUMENTACIÓN	ASOCIADA EN DOCUMENTACIÓN	NO INCLUIDA EN DOCUMENTACIÓN	ASOCIADA EN DOCUMENTACIÓN	NO INCLUIDA EN DOCUMENTACIÓN	ASOCIADA EN DOCUMENTACIÓN	NO INCLUIDA EN DOCUMENTACIÓN
5100	203G	01	0308020101051281	1413			21,721.48	0.00	8,028.84	0.00	29,751.40	0.00	0.00
					Cuentas al sistema, solicitud de repartía								
5100	203G	01	0308020101051281	1418			5,415.84	0.00	2,002.12	0.00	7,417.96	0.00	0.00
					Cuentas del sistema de capitalización individual								
5100	203G	01	0308020101051281	1415			2,681.48	0.00	948.82	0.00	3,630.38	0.00	0.00
					Aportaciones para financiar los gastos generales de administración del ISSE								
5100	203C	01	0308020101051281	1415			3,847.48	0.00	1,348.37	0.00	4,995.05	0.00	0.00
					Riesgo de trabajo								
5100	203G	01	0308020101051281	1441			6,598.72	0.00	0.00	0.00	8,598.72	0.00	0.00
					Seguros y fianzas								
5100	203C	01	0308020101051281	1512			18,442.00	0.00	8,221.30	0.00	24,663.90	0.00	0.00
					Seguro de separación individualizado								
5100	203C	01	0308020101051281	2141			8.80	0.00	20,714.75	0.00	20,714.75	0.00	0.00
					Materiales y útiles para el procesamiento en equipos y bienes informáticos								
5100	203C	01	0308020101051281	2181			3,200.00	0.00	0.00	0.00	3,200.00	0.00	0.00
					Mantenimiento y enseres de limpieza								
5100	203C	01	0308020101051281	2231			0.00	0.00	13,911.60	0.00	13,911.60	0.00	0.00
					Productos alimenticios para personas								
5100	203C	01	0308020101051281	2811			8,172.65	0.00	0.00	0.00	9,172.95	0.00	0.00
					Combustibles, lubricantes y aditivos								
5100	203C	01	0308020101051281	3111			7,855.40	0.00	0.00	0.00	7,956.40	0.00	0.00
					Servicio de energía eléctrica								
5100	203C	01	0308020101051281	3141			4,973.60	0.00	6,714.40	0.00	11,688.00	0.00	0.00
					Servicio de teléfono convencional								
5100	203C	01	0308020101051281	3171			4,843.20	0.00	4,000.00	0.00	8,843.20	0.00	0.00
					Servicios de acceso e internet								
5100	203C	01	0308020101051281	3221			30,055.27	0.00	18,208.08	0.00	48,263.33	0.00	0.00
					Aramblamiento de edificios y locales								
5100	203C	01	0308020101051281	3241			682.89	0.00	3.00	0.00	682.89	0.00	0.00
					Servicios de apoyo administrativo y fotocopiado								
5100	203C	01	0308020101051281	3311			20,900.00	0.00	10,450.00	0.00	31,350.00	0.00	0.00
					Servicios de vigilancia								
5100	203C	01	0308020101051281	3511			0.00	0.00	6,984.20	0.00	8,984.20	0.00	0.00
					Reparación y mantenimiento de vehículos terrestres, aéreos y lacustres								
5100	203C	01	0308020101051281	3581			7,220.00	0.00	3,610.00	0.00	10,830.00	0.00	0.00
					Servicios de lavandería, limpieza e higiene								
5100	203C	01	0308020101051281	3721			218.00	0.00	0.00	0.00	218.00	0.00	0.00
					Gastos de traslado por vía terrestre								
5100	203C	01	0308020101051281	3791			1,074.00	0.00	144.00	0.00	1,218.00	0.00	0.00
					Otros servicios de traslado y hospedaje								
5100	203C	01	0308020101051281	3842			87,998.40	0.00	0.00	0.00	87,998.40	0.00	0.00
					Impuesto sobre erogaciones por remuneraciones al trabajo personal								
5100	203C	01	0308020101051281	3922			198.00	0.00	40.00	0.00	238.00	0.00	0.00
					Gastos de servicios menores								
5100	203C	01	0308040101011281				450,463.84	0.00	285,723.16	0.00	736,187.00	0.00	0.00
					Consejo Mexiquense de Ciencia y Tecnología Asistencia técnica a la Innovación								
5100	203C	01	0308040101011281	1131			187,283.20	0.00	83,648.60	0.00	260,931.80	0.00	0.00
					Sueldo base								
5100	203C	01	0308040101011281	1311			642.00	0.00	321.00	0.00	963.00	0.00	0.00
					Prima por año de servicio								
5100	203C	01	0308040101011281	1322			0.00	0.00	55,030.67	0.00	55,030.67	0.00	0.00
					Aguinaldo								
5100	203C	01	0308040101011281	1345			28,751.20	0.00	14,375.60	0.00	43,126.80	0.00	0.00
					Gratificación								
5100	203C	01	0308040101011281	1348			27,515.32	0.00	0.00	0.00	27,515.32	0.00	0.00
					Gratificación por convenio								
5100	203C	01	0308040101011281	1412			14,373.65	0.00	7,187.74	0.00	21,541.59	0.00	0.00
					Cuentas de servicio de salud								
5100	203C	01	0308040101011281	1419			10,665.38	0.00	5,318.44	0.00	15,983.82	0.00	0.00
					Cuentas al sistema, solicitud de repartío								
5100	203C	01	0308040101011281	1419			2,639.20	0.00	1,328.08	0.00	3,965.28	0.00	0.00
					Cuentas del sistema de capitalización individual								
5100	203C	01	0308040101011281	1415			1,257.68	0.00	827.16	0.00	1,884.84	0.00	0.00
					Aportaciones para financiar los gastos generales de administración del ISSE								
5100	203C	01	0308040101011281	1419			1,791.00	0.00	883.10	0.00	2,674.10	0.00	0.00
					Riesgo de trabajo								
5100	203C	01	0308040101011281	1441			4,418.48	0.00	0.00	0.00	4,418.48	0.00	0.00
					Seguros y fianzas								




COMEC

BALANZA DE COMPROBACIÓN DETALLADA

AL 31 DE MARZO DE 2015

CTA SUBI	NTA	SSUBI	SSUBT	SSUBC	DESCRIPCIÓN	DEBE	HABER	DEBE	HABER
5100	203G	030604010131281	1312		Seguro de separación individualizada	19,804.40	0.00	0.00	29,406.60
5100	203G	0306040101011281	2141		Materiales y útiles para el procesamiento en equipos y bienes informáticos	0.00	0.00	0.00	27,075.00
5100	203G	0306040101011281	2161		Materiales y enseres de limpieza	2,090.00	0.00	0.00	2,090.00
5100	203G	0306040101011281	2211		Productos alimenticios para personas	0.00	0.00	0.00	11,400.00
5100	203G	030604010131281	2611		Combustibles, lubricantes y aditivos	9,172.95	0.00	0.00	9,172.95
5100	203G	0306040131811281	3111		Servicio de energía eléctrica	7,955.40	0.00	0.00	7,955.40
5100	203G	0306040191811281	3141		Servicio de telefonía convencional	4,970.60	0.00	0.00	2,302.60
5100	203G	0306040101011281	3171		Servicios de acceso e internet	4,843.20	0.00	0.00	8,843.20
5100	203G	0306040101011281	3221		Arrendamiento de edificios y locales	30,055.27	0.00	0.00	44,788.27
5100	203G	0306040101311281	3331		Servicios de apoyo administrativo y fotocopiado	882.69	0.00	0.00	882.69
5100	203G	0306040191011281	3381		Servicios de vigilancia	20,900.00	0.00	0.00	31,350.00
5100	203G	0306040101011281	3551		Reparación y mantenimiento de vehículos terrestres, aéreos y lacustres	4,772.44	0.00	0.00	4,772.44
5100	203G	0306040101011281	3681		Servicios de lavado, limpieza e higiene	7,229.00	0.00	0.00	3,610.00
5100	203G	0306040101011281	3721		Gastos de traslado por vía terrestre	551.00	0.00	0.00	13,632.00
5100	203G	0306040101011281	3731		Otros servicios de traslado y hospedaje	645.00	0.00	0.00	72.00
5100	203G	0306040101011281	3832		Impuesta sobre erogaciones por remuneraciones al trabajo personal	97,999.40	0.00	0.00	67,998.40
5100	203G	0306040131011281	3891		Cuotas y suscripciones	9,200.00	0.00	0.00	20,000.00
5100	203G	0306040181011281	3902		Gastos de servicios menores	437.00	0.00	0.00	40.00
5100	203G	0306040181011281			Consejo Mexicano de Ciencia y Tecnología Financiamiento, divulgación y difusión de la ciencia y la tecnología	618,477.23	0.00	0.00	370,610.79
5100	203G	0306040181021281			Sueldo base	277,393.00	0.00	0.00	138,898.50
5100	203G	0306040101021281	1131		Prima vacacional	0.00	0.00	0.00	1,380.66
5100	203G	0306040101021281	1321		Aguinaldo	0.00	0.00	0.00	91,247.71
5100	203G	0306040101021281	1322		Vacaciones no disfrutadas por finiquito	0.00	0.00	0.00	1,880.77
5100	203G	0306040101021281	1324		Compensación por retabulación	7,090.40	0.00	0.00	3,546.20
5100	203G	0306040101021281	1346		Gratificación	23,581.40	0.00	0.00	12,880.99
5100	203G	0306040101021281	1348		Gratificación por convenio	42,309.73	0.00	0.00	2,040.00
5100	203G	0306040101021281	1412		Cuotas de servicio de salud	24,360.41	0.00	0.00	13,277.68
5100	203G	0306040191021281	1413		Cuotas al sistema solidario de reparto	19,075.38	0.00	0.00	9,851.98
5100	203G	0306040101021281	1414		Cuotas del sistema de capitalización individual	4,508.75	0.00	0.00	2,458.41
5100	203G	0306040101021281	1415		Aportaciones para financiar los gastos generales de administración del ISSSE	2,131.48	0.00	0.00	1,161.77
5100	203G	0306040181021281	1419		Riesgo de trabajo	3,035.31	0.00	0.00	1,654.37
5100	203G	0306040101021281	1441		Seguros y fianzas	8,814.09	0.00	0.00	0.00
5100	203G	0306040191021281	1511		Cuotas para fondo de retiro	474.89	0.00	0.00	474.88
5100	203G	0306040181021281	1512		Seguro de separación individualizado	21,981.36	0.00	0.00	10,990.68



COMECT

BALANZA DE COMPROBACIÓN DETALLADA

AL 31 DE MARZO DE 2015

CTA	SUB	NTA	SSSCTA	SSSCTA	SSSCTA	NOMBRE DE LA CUENTA	SALDO INICIAL		MOVIMIENTOS DEL MES		SALDO FINAL	
							DEBE	HABER	DEBE	HABER	DEBE	HABER
5100	203C	0308040101021281		1566		Ospesna	2,882.40	0.00	1,491.20	0.00	4,473.60	0.00
5100	203C	0308040101021281		1712		Estimulos por puntualidad y asistencias	2,677.46	0.00	367.58	0.00	3,035.04	0.00
5100	203C	0308040101021281		2141		Materiales y utilas para el procesamiento en equipos y bienes informaticos	0.00	0.00	19,000.00	0.00	19,000.00	0.00
5100	203C	0308040101021281		2191		Materiales y enseres de limpieza	2,073.48	0.00	0.00	0.00	2,073.48	0.00
5100	203C	0308040101021281		2211		Productos alimenticios para personas	0.00	0.00	5,225.00	0.00	5,225.00	0.00
5100	203C	0308040101021281		2811		Combustibles, lubricantes y aditivos	9,172.95	0.00	0.00	0.00	9,172.95	0.00
5100	203C	0308040101021281		3111		Servicio de energía eléctrica	7,965.40	0.00	0.00	0.00	7,965.40	0.00
5100	203C	0308040101021281		3141		Servicio de telefonía convencional	4,970.80	0.00	0.00	0.00	4,970.80	0.00
5100	203C	0308040101021281		3171		Servicios de acceso a Internet	4,843.20	0.00	4,000.00	0.00	8,843.20	0.00
5100	203C	0308040101021281		3221		Arrendamiento de edificios y locales	30,055.04	0.00	14,733.00	0.00	44,788.04	0.00
5100	203C	0308040101021281		3381		Servicios de apoyo administrativo y fotocopiado	682.89	0.00	2,502.43	0.00	3,185.32	0.00
5100	203C	0308040101021281		3391		Servicios de vigilancia	15,205.12	0.00	16,144.88	0.00	31,350.00	0.00
5100	203C	0308040101021281		3591		Servicios de lavandería, limpieza e higiene	5,020.00	0.00	5,610.00	0.00	10,630.00	0.00
5100	203C	0308040101021281		3711		Transportación aérea	0.00	0.00	8,059.00	0.00	8,059.00	0.00
5100	203C	0308040101021281		3721		Gastos de traslado por vía terrestre	1,186.10	0.00	324.00	0.00	324.00	0.00
5100	203C	0308040101021281		3751		Viajeros nacionales	2,867.00	0.00	0.00	0.00	2,867.00	0.00
5100	203C	0308040101021281		3791		Otros servicios de traslado y hospedaje	0.00	0.00	888.00	0.00	888.00	0.00
5100	203C	0308040101021281		3922		Otros impuestos y derechos	0.00	0.00	1,279.00	0.00	1,279.00	0.00
5100	203C	0308040101021281		3982		Impuesto sobre erogaciones por remuneraciones al trabajo personal	94,598.40	0.00	0.00	0.00	94,598.40	0.00
5100	203C	0308040101021281		3992		Gastos de servicios menores	463.00	0.00	132.00	0.00	595.00	0.00
5200						Transferencias, Asignaciones, Subsidios y Otras Ayudas	130,450.00	0.00	419,620.56	0.00	550,070.56	0.00
5200	203C					Consejo Mexiquense de Ciencia y Tecnología	130,450.00	0.00	419,620.56	0.00	550,070.56	0.00
5200	203C	0308010181811281				Fomento a la investigación científica y formación de recursos humanos	117,950.00	0.00	292,650.00	0.00	423,100.00	0.00
5200	203C	0308010181811281		4414		Gastos por servicios de traslado de personas estudiantil	12,500.00	0.00	0.00	0.00	12,500.00	0.00
5200	203C	0308010181811281		4432		Premios, recompensas y pensión recreativa	0.00	0.00	126,870.56	0.00	126,870.56	0.00
5200	203C	0308040101021281		4311		Consejo Mexiquense de Ciencia y Tecnología Asistencia técnica a la innovación	0.00	0.00	100,000.00	0.00	100,000.00	0.00
5200	203C	0308040101021281		4398		Subsidios para capacitación y becas	0.00	0.00	26,970.56	0.00	26,970.56	0.00
5500						Otros Gastos y Pérdidas Extraordinarias	130,873.54	0.00	72,675.10	13,513.99	190,034.65	0.00
5500	000X					Otros gastos y pérdidas extraordinarias (Deprec Acumulada)	127,728.80	0.00	72,675.10	0.00	200,403.90	0.00
5500	000C					Otros gastos y pérdidas extraordinarias (Otras)	3,144.74	0.00	0.00	13,513.99	-10,369.25	0.00
7705						Almacén	984,805.47	0.00	0.00	0.00	984,805.47	0.00
7705	000K					Almacén	984,805.47	0.00	0.00	0.00	984,805.47	0.00



COMEC

BALANZA DE COMPROBACIÓN DETALLADA

AL 31 DE MARZO DE 2015

CTA	SUBI	NTA	SSUJETA	ASOCIADA	NO INCLUIDA EN CUENTA	DEBE	HABER	MOVIMIENTOS DE DEBE	MOVIMIENTOS DE HABER	DEBE	HABER
8211	203G	0308010101011261	2141		Materiales y útiles para el procesamiento en equipos y blanda informáticos	0.00	47,800.00	0.00	0.00	0.00	47,800.00
8211	203G	0308010101011261	2181		Materiales y enseres de limpieza	0.00	3,000.00	0.00	0.00	0.00	3,000.00
8211	203G	0308010101011261	2211		Productos alimenticios para personas	0.00	12,000.00	0.00	0.00	0.00	12,000.00
8211	203G	0308010101011261	2611		Combustibles, lubricantes y aditivos	0.00	48,877.00	0.00	0.00	0.00	48,877.00
8211	203G	0308010101011261	3111		Servicio de energía eléctrica	0.00	54,000.00	0.00	0.00	0.00	54,000.00
8211	203G	0308010101011261	3141		Servicio de telefonía convencional	0.00	49,200.00	0.00	0.00	0.00	49,200.00
8211	203G	0308010101011261	3181		Servicio de radiocalización y telecomunicación	0.00	50,400.00	0.00	0.00	0.00	50,400.00
8211	203L	0308010101011261	3171		Servicio de acceso a Internet	0.00	38,723.00	0.00	0.00	0.00	38,723.00
8211	203C	0308010101011261	3221		Servicios de acceso a Internet	0.00	183,385.27	0.00	0.00	0.00	183,385.27
8211	203C	0308010101011261	3261		Arrendamiento de edificios y locales	0.00	24,000.00	0.00	0.00	0.00	24,000.00
8211	203C	0308010101011261	3281		Arrendamiento de maquinaria y equipo	0.00	18,000.00	0.00	0.00	0.00	18,000.00
8211	203C	0308010101011261	3381		Servicios de apoyo administrativo y fotocopiado	0.00	1,435,218.59	0.00	0.00	0.00	1,435,218.59
8211	203C	0308010101011261	3383		Servicios de impresión de documentos	0.00	132,000.00	0.00	0.00	0.00	132,000.00
8211	203C	0308010101011261	3391		Servicios de vigilancia	0.00	78,388.00	0.00	0.00	0.00	78,388.00
8211	203C	0308010101011261	3451		Seguros y fianzas	0.00	2,500.00	0.00	0.00	0.00	2,500.00
8211	203C	0308010101011261	3531		Reparación, instalación y mantenimiento de bienes informáticos, microfilmac	0.00	8,110.00	0.00	0.00	0.00	8,110.00
8211	203C	0308010101011261	3561		Reparación y mantenimiento de vehículos	0.00	45,800.00	0.00	0.00	0.00	45,800.00
8211	203C	0308010101011261	3581		Reparación, instalación y mantenimiento de ferrocarriles, aéreos y lacustres	0.00	10,900.00	0.00	0.00	0.00	10,900.00
8211	203C	0308010101011261	3581		Servicios de levantería, limpieza e higiene	0.00	254,677.00	534.16	0.00	0.00	254,142.82
8211	203C	0308010101011261	3711		Servicio de fumigación	0.00	2,400.00	190.00	0.00	0.00	2,210.00
8211	203C	0308010101011261	3721		Transportación aérea	0.00	33,022.75	0.00	0.00	0.00	33,022.75
8211	203C	0308010101011261	3751		Gastos de traslado por vía terrestre	0.00	127,500.00	9,375.00	0.00	0.00	121,125.00
8211	203C	0308010101011261	3781		Viáticos nacionales	0.00	10,788.31	0.00	0.00	0.00	10,788.31
8211	203C	0308010101011261	3781		Viáticos en el extranjero	0.00	1,038,764.00	0.00	0.00	0.00	1,038,764.00
8211	203C	0308010101011261	3781		Otros servicios de traslado y hospedaje	0.00	14,400.00	3,420.00	0.00	0.00	10,980.00
8211	203C	0308010101011261	3831		Congresos y convenciones	0.00	28,610.00	9,595.00	0.00	0.00	19,215.00
8211	203C	0308010101011261	3841		Exposiciones y ferias	0.00	93,500.00	0.00	0.00	0.00	93,500.00
8211	203C	0308010101011261	3922		Otros impuestos y derechos	0.00	37,911.08	5,459.72	0.00	0.00	32,451.38
8211	203C	0308010101011261	3962		Impuestos sobre erogaciones por remuneraciones al trabajo personal	0.00	14,791,073.00	92,158.73	0.00	0.00	14,791,073.00
8211	203C	0308010101011261	3992		Gastos de servicios menores	0.00	5,067,377.09	15,007.72	0.00	0.00	5,072,369.37
8211	203C	0308010101011261	1131		Consejo Mexiquense de Ciencia y Tecnología Normatividad para el desarrollo de la ciencia y la tecnología	0.00	700,000.00	0.00	0.00	0.00	700,000.00
8211	203C	0308010101011261	1222		Sueldo base	0.00	26,400.00	0.00	0.00	0.00	26,400.00
8211	203C	0308010101011261	1311		Sueldos y salarios compensados al personal eventual	0.00	270,000.00	0.00	0.00	0.00	270,000.00
8211	203C	0308010101011261	1311		Prima por año de servicio	0.00	0.00	0.00	0.00	0.00	0.00
8211	203C	0308010101011261	1321		Prima vacacional	0.00	0.00	0.00	0.00	0.00	0.00



COMEC

BALANZA DE COMPROBACIÓN DETALLADA

AL 31 DE MARZO DE 2015

CTA	SUBI	NTA	SSUBC	SSUBA	SSUBC	NTA	DEBE	HABER	DEBE	HABER
8211	203G	01	0306010101021261	1532		Aguijaldo	0.00	550,000.00	0.00	550,000.00
8211	203G	01	0306010101021261	1533		Aguijaldo de averiguadas	0.00	160,000.00	0.00	160,000.00
8211	203G	01	0306010101021261	1544		Compensacion por retribucion	0.00	280,775.15	0.00	280,775.15
8211	203G	01	0306010101021261	1346		Gratificas en	0.00	1,812,514.50	0.00	1,812,514.50
8211	203G	01	0306010101021261	1348		Gratificacion por convenio	0.00	259,394.88	0.00	259,394.88
8211	203G	01	0306010101021261	1347		Gratificacion por productividad	0.00	30,000.00	0.00	30,000.00
8211	203G	01	0306010101021261	1412		Cuotas de servicio de salud	0.00	695,828.76	149.52	695,679.25
8211	203G	01	0306010101021261	1413		Cuotas al sistema solidario de reparto	0.00	582,419.40	0.00	582,419.40
8211	203G	01	0306010101021261	1414		Cuotas del sistema de capitalizacion individual	0.00	120,000.00	0.00	120,000.00
8211	203G	01	0306010101021261	1415		Aportaciones para financiar los gastos generales de administracion del ISSSE	0.00	66,000.00	0.00	66,000.00
8211	203G	01	0306010101021261	1414		Riesgos de trabajo	0.00	90,000.00	0.00	90,000.00
8211	203G	01	0306010101021261	1441		Seguros y fianzas	0.00	64,580.80	0.00	64,580.80
8211	203G	01	0306010101021261	1511		Cuotas para fondo de retiro	0.00	42,808.51	0.00	42,808.51
8211	203G	01	0306010101021261	1512		Seguro de separacion individualizado	0.00	432,098.05	5.88	432,103.93
8211	203G	01	0306010101021261	1546		Otros gastos derivados de convasio	0.00	25,000.00	8.00	25,000.00
8211	203G	01	0306010101021261	1586		Despensas	0.00	137,028.80	0.00	137,028.80
8211	203G	01	0306010101021261	1712		Estampis por puntualidad y asistencia	0.00	98,777.46	0.00	98,777.46
8211	203G	01	0306010101021261	2111		Materiales y utiles de oficina	0.00	46,800.00	0.00	46,800.00
8211	203G	01	0306010101021261	2141		Materiales y utiles para el procesamiento en equipos y bienes informaticos	0.00	99,000.00	506.63	92,493.37
8211	203G	01	0306010101021261	2159		Materiales de informacion	0.00	711.84	0.00	711.84
8211	203G	01	0306010101021261	2181		Materiales y anseres de limpieza	0.00	25,280.00	0.00	25,280.00
8211	203G	01	0306010101021261	2211		Productos alimenticios para personas	0.00	53,315.00	0.00	53,315.00
8211	203G	01	0306010101021261	2461		Materiales electricos y electronicos	0.00	6,506.20	0.00	6,506.20
8211	203G	01	0306010101021261	2611		Combustibles, lubricantes y aditivos	0.00	169,000.00	0.00	169,000.00
8211	203G	01	0306010101021261	2641		Refacciones y accesorios para equipo de computo	0.00	809.16	0.00	809.16
8211	203G	01	0306010101021261	2692		Otros enseres	0.00	68,721.80	4,568.63	64,034.97
8211	203G	01	0306010101021261	5111		Servicios de energia electrica	0.00	98,855.40	0.00	98,855.40
8211	203G	01	0306010101021261	5141		Servicios de telefonía convencional	0.00	45,390.80	0.00	45,390.80
8211	203G	01	0306010101021261	5181		Servicios de radiocalificacion y telecomunicacion	0.00	50,400.00	0.00	50,400.00
8211	203G	01	0306010101021261	5171		Servicios de acceso a internet	0.00	37,163.20	0.00	37,163.20
8211	203G	01	0306010101021261	5221		Arrendamiento de edificios y locales	0.00	183,365.28	0.00	183,365.28
8211	203G	01	0306010101021261	3271		Arrendamiento de activos intangibles	0.00	169,400.00	0.00	169,400.00
8211	203G	01	0306010101021261	3341		Capacitacion	0.00	45,000.00	0.00	45,000.00
8211	203G	01	0306010101021261	3341		Servicios de apoyo administrativo y fotocopiada	0.00	16,000.00	0.00	16,000.00
8211	203G	01	0306010101021261	3382		Impresiones de documentos oficiales para la prestacion de servicios publicos	0.00	13,812.50	0.00	13,812.50



COMEC

BALANZA DE COMPROBACIÓN DETALLADA

AL 31 DE MARZO DE 2015

CTA	SUB	NITA	SUBCITA	ISSCCTA	ISSSCCTA	NOMBRE DE LA CUENTA	SALDO INICIAL		MOVIMIENTOS DEL MES		SALDO FINAL	
							DEBE	HABER	DEBE	HABER	DEBE	HABER
8211	203C	01	8308010101021261		3331	Servicios de vigilancia	0.00	132,000.00	0.00	0.00	0.00	132,000.00
8211	203C	01	8308010101021261		3411	Servicios bancarios y financieros	0.00	27,625.00	0.00	0.00	0.00	27,625.00
8211	203C	01	8308010101021261		3451	Seguros y fianzas	0.00	47,000.00	0.00	1,445.43	0.00	48,445.43
8211	203C	01	8308010101021261		3471	Fletes y menobras	0.00	73,500.00	0.00	0.00	0.00	73,500.00
8211	203C	01	8308010101021261		3511	Reparación y mantenimiento de inmuebles	0.00	89,338.40	0.00	0.00	0.00	89,338.40
8211	203C	01	8308010101021261		3621	Reparación, mantenimiento e instalación de mobiliario y equipo de oficina	0.00	61,500.00	0.00	5,573.40	0.00	55,926.60
8211	203C	01	8308010101021261		3631	Reparación, instalación y mantenimiento de alianzas informáticas, microfilmac	0.00	90,800.00	0.00	0.00	0.00	90,800.00
8211	203C	01	8308010101021261		3651	Reparación y mantenimiento de vehículos terrestres, aseros y lacustres	0.00	133,853.60	0.00	3,671.20	0.00	137,524.80
8211	203C	01	8308010101021261		3671	Reparación, instalación y mantenimiento de maquinaria, equipo industrial y	0.00	40,000.00	0.00	0.00	0.00	40,000.00
8211	203C	01	8308010101021261		3681	Servicios de lavandería, limpieza e higiene	0.00	45,600.00	0.00	0.00	0.00	45,600.00
8211	203C	01	8308010101021261		3691	Servicios de fumigación	0.00	9,945.00	0.00	902.93	0.00	9,042.07
8211	203C	01	8308010101021261		3612	Publicaciones oficiales y de información an general para difusión	0.00	8,250.00	0.00	1,425.00	0.00	6,825.00
8211	203C	01	8366010101021261		3711	Transportación aérea	0.00	439,332.00	0.00	0.00	0.00	439,332.00
8211	203C	01	8386010101021261		3721	Gastos de traslado por vía terrestre	0.00	19,918.49	0.00	0.00	0.00	19,918.49
8211	203C	01	8308010101021261		3731	Pasajes marítimos, lacustres y fluviales	0.00	0.00	8,059.00	0.00	8,059.00	0.00
8211	203C	01	8308010101021261		3751	Viajeros nacionales	0.00	122,500.00	0.00	4,681.07	0.00	117,818.93
8211	203C	01	8308010101021261		3781	Viajeros en el extranjero	0.00	18,000.00	0.00	0.00	0.00	18,000.00
8211	203C	01	8308010101021261		3791	Otros servicios de traslado y hospedaje	0.00	102,000.00	0.00	0.00	0.00	102,000.00
8211	203C	01	8308010101021261		3821	Gastos de ceremonias oficiales y de orden social	0.00	21,000.00	0.00	1,050.00	0.00	19,950.00
8211	203C	01	8308010101021261		3831	Congresos y convenciones	0.00	90,700.00	0.00	0.00	0.00	90,700.00
8211	203C	01	8308010101021261		3822	Otros impuestos y derechos	0.00	30,000.00	0.00	6,500.00	0.00	23,500.00
8211	203C	01	8308010101021261		3861	Otros gastos por responsabilidades	0.00	19,000.61	0.00	0.00	0.00	19,000.61
8211	203C	01	8308010101021261		3862	Impuesto sobre erogaciones por remuneraciones al trabajo personal	0.00	280,000.00	0.00	28,632.40	0.00	308,632.40
8211	203C	01	8308010101021261		3891	Cuotas y suscripciones	0.00	41,000.00	0.00	0.00	0.00	41,000.00
8211	203C	01	8308010101021261		3892	Gastos de servicios menores	0.00	138,067.92	0.00	13,616.63	0.00	151,684.55
8211	203C	01	8386020101051261			Consejo Mexiquense de Ciencia y Tecnología	0.00	6,446,301.00	0.00	140,240.40	0.00	6,586,541.40
8211	203C	01	8308020101051261		1131	Sueldo base	0.00	1,160,942.70	0.00	19,878.00	0.00	1,180,820.70
8211	203C	01	8308020101051261		1222	Sueldos y salarios compactados al personal eventual	0.00	0.00	0.00	0.00	0.00	0.00
8211	203C	01	8308020101051261		1321	Prime vacacional	0.00	90,000.00	0.00	0.00	0.00	90,000.00
8211	203C	01	8308020101051261		1322	Aguinaldo	0.00	160,000.00	0.00	1,407.59	0.00	161,407.59
8211	203C	01	8308020101051261		1323	Aguinaldo de auxilios	0.00	0.00	0.00	0.00	0.00	0.00
8211	203C	01	8308020101051261		1345	Gratificación	0.00	636,400.28	0.00	99,869.34	0.00	736,269.62
8211	203C	01	8308020101051261		1346	Gratificación por convenia	0.00	66,000.00	0.00	0.00	0.00	66,000.00
8211	203C	01	8386020101051261		1412	Cuotas de servicio de salud	0.00	164,274.30	0.00	0.00	0.00	164,274.30



COMEC

BALANZA DE COMPROBACIÓN DETALLADA

AL 31 DE MARZO DE 2015

CTA	SUB	NTA	SUBCATA	DESCRIPCIÓN	DEBITO	CREDITO	DEBITO	CREDITO
8211	203C	X01	0306020101051261	Cuentas del sistema subsidiario de reparto	0.00	144,000.00	0.00	144,000.00
8211	203C	X01	0306020101051261	Cuentas del sistema de capitalización individual	0.00	42,000.00	0.00	42,000.00
8211	203C	X01	0306020101051261	Aportaciones para financiar los pasivos generales de administración del ISSE	0.00	18,000.00	0.00	18,000.00
8211	203C	X01	0306020101051261	Riesgo de trabajo	0.80	22,800.00	0.00	22,800.00
8211	203C	X01	0306020101051261	Seguros y fianzas	0.80	92,599.72	0.00	92,599.72
8211	203C	X01	0306020101051261	Seguro de aspeccion individualizado	0.00	180,000.00	0.00	180,000.00
8211	203C	X01	0306020101051261	Materiales y utilisa de oficina	0.00	52,812.00	0.00	52,812.00
8211	203C	X01	0306020101051261	Materiales y utilisa para el procesamiento en equipos y bienes informaticos	0.00	65,415.00	0.00	65,415.00
8211	203C	X01	0306020101051261	Materiales y enseres de limpieza	0.00	12,000.00	0.00	12,000.00
8211	203C	X01	0306020101051261	Productos alimenticios para personas	0.00	43,894.00	0.00	43,894.00
8211	203C	X01	0608011919051261	Combustibles, lubricantes y aditivos	0.00	72,000.00	0.00	72,000.00
8211	203C	X01	0601020101051261	Servicio de energía eléctrica	0.80	54,800.00	0.00	54,800.00
8211	203C	X01	8306020101051261	Servicio de telefonía convencional	0.00	49,200.00	0.80	49,200.80
8211	203C	X01	0608020101051261	Servicio de radiocalización y telecomunicación	0.00	50,400.00	0.80	50,400.80
8211	203C	X01	0608020101051261	Servicio de acceso a Internet	0.00	38,400.00	0.00	38,400.80
8211	203C	X01	0306020101051261	Servicio postal y telegrafico	0.00	280,000.00	0.00	280,000.80
8211	203C	X01	8306020101051261	Arrendamiento de edificios y locales	0.00	183,385.27	0.80	183,386.07
8211	203C	X01	8306020101051261	Arrendamiento de activos intangibles	0.00	271,813.00	0.00	271,813.00
8211	203C	X01	0306020101051261	Servicio informaticos	0.00	207,878.00	0.00	207,878.00
8211	203C	X01	0306020101051261	Servicio de apoyo administrativo y telecopiado	0.00	18,000.00	0.00	18,000.00
8211	203C	X01	0306020101051261	Impresiones de documentos oficiales para la prestación de servicios publico	0.00	82,771.00	0.00	82,771.00
8211	203C	X01	0306020101051261	Servicio de impresiones de documentos oficiales	0.00	589,894.00	0.00	589,894.00
8211	203C	X01	0306020101051261	Servicio de vigilancia	0.00	132,000.00	0.00	132,000.00
8211	203C	X01	0306020101051261	Seguros y fianzas	0.00	8,599.72	0.00	8,599.72
8211	203C	X01	0306020101051261	Reparación, instalación y mantenimiento de bienes informaticos, microfilmatic	0.00	10,500.00	0.00	10,500.00
8211	203C	X01	0306020101051261	Reparación y mantenimiento de vehículos terrestres, aereos y lacustres	0.00	65,767.00	0.80	65,767.80
8211	203C	X01	0306020101051261	Servicio de lavandería, limpieza e higiene	0.00	45,600.00	0.00	45,600.00
8211	203C	X01	8306020101051261	Servicio de fumigación	0.00	10,800.00	0.00	10,800.00
8211	203C	X01	8306020101051261	Gastos de publicidad y propaganda general para difusión	0.00	60,000.00	0.00	60,000.00
8211	203C	X01	8306020101051261	Publicidad oficial y de información en Transportación aerea	0.00	45,030.00	0.00	45,030.00
8211	203C	X01	8306020101051261	Gastos de traslado por vía terrestre	0.00	354,423.00	0.00	354,423.00
8211	203C	X01	8306020101051261	Vialitos nacionales	0.00	75,600.00	0.80	75,600.80
8211	203C	X01	8306020101051261	Vialitos en el extranjero	0.00	106,600.26	0.80	106,601.06
8211	203C	X01	0306020101051261		0.00	140,000.00	0.00	140,000.80



COMEC

BALANZA DE COMPROBACION DETALLADA

AL 31 DE MARZO DE 2015

CTA	SUB	NTA	SSUBOTA	SSUBOTA	SSUBOTA	NOMBRE DE LA CUENTA	DEBE	HABER	MOVIMIENTOS DEL MES	DEBE	HABER
8211	203G	01	0308040101021281	1412		Cuentas de servicio de salud	0.00	227,572.92	0.00	0.00	227,572.92
8211	203G	01	0308040101021281	1413		Cuentas el sistema solidario de repago	0.00	168,000.00	0.00	0.00	168,000.00
8211	203G	01	0308040101021281	1414		Cuotas del sistema de capitalización individual	0.00	38,400.00	0.00	0.00	38,400.00
8211	203G	01	0308040101021281	1415		Aportaciones para financiar los gastos generales de administración del ISSSE	0.00	19,600.00	0.00	0.00	19,600.00
8211	203G	01	0308040101021281	1416		Riesgo de trabajo	0.00	27,600.00	0.00	0.00	27,600.00
8211	203G	01	0308040101021281	1441		Seguros y fianzas	0.00	43,814.09	0.00	0.00	43,814.09
8211	203C	01	0308040101021281	1511		Cuotas para fondo de retiro	0.00	4,800.00	0.00	0.00	4,800.00
8211	203C	01	0308040101021281	1512		Seguro de separación individualizado	0.00	168,000.00	0.00	0.00	168,000.00
8211	203C	01	0308040101021281	1546		Otros gastos derivados de convenio	0.00	30,000.00	0.00	0.00	30,000.00
8211	203C	01	0308040101021281	1666		Ospensa	0.00	20,400.00	0.00	0.00	20,400.00
8211	203C	01	0308040101021281	1712		Estímulos por puntualidad y asistencia	0.00	46,500.00	0.00	0.00	46,500.00
8211	203C	01	0308040101021281	2111		Materiales y utilidades de oficina	0.00	33,000.00	0.00	0.00	33,000.00
8211	203C	01	0308040101021281	2141		Materiales y utilidades para el procesamiento en equipos y bienes informáticos	0.00	60,000.00	0.00	0.00	60,000.00
8211	203C	01	8308040101021281	2151		Materiales y enseres de limpieza	8.00	6,600.00	0.00	0.00	6,600.00
8211	203C	01	0308040101021281	2211		Productos eliminados para personas	0.00	16,500.00	0.00	0.00	16,500.00
8211	203C	01	8308040101021281	2811		Combustibles, lubricantes y aditivos	0.00	64,067.00	0.00	0.00	64,067.00
8211	203C	01	0308040101021281	3111		Servicio de energía eléctrica	8.00	108,000.00	0.00	0.00	108,000.00
8211	203C	01	0308040101021281	3141		Servicios de telefonía convencional	8.00	49,200.00	0.00	0.00	49,200.00
8211	203C	01	0308040101021281	3181		Servicios de radiocalificación y telecomunicación	8.00	50,400.00	2,520.00	0.00	47,880.00
8211	203C	01	0308040101021281	3171		Servicios de acceso a internet	0.00	38,400.00	0.00	0.00	38,400.00
8211	203C	01	0308040101021281	3221		Arrendamiento de edificios y locales	0.00	183,385.04	0.00	0.00	183,385.04
8211	203C	01	0308040101021281	3311		Asesorías asociadas e convenios o acuerdos	0.00	153,354.48	0.00	0.00	153,354.48
8211	203C	01	0308040101021281	3341		Capacitación	0.00	10,000.00	0.00	0.00	10,000.00
8211	203C	01	0308040101021281	3381		Servicios de apoyo administrativo y fotocopiado oficiales	0.00	19,000.00	0.00	0.00	19,000.00
8211	203C	01	0308040101021281	3385		Servicios de impresión de documentos oficiales	8.00	2,354,000.00	0.00	0.00	2,354,000.00
8211	203C	01	0308040101021281	3401		Servicios de vigilancia	0.00	132,000.00	0.00	0.00	132,000.00
8211	203C	01	8308040101021281	3481		Seguros y fianzas	0.00	47,000.00	0.00	0.00	47,000.00
8211	203C	01	0308040101021281	3591		Reparación, instalación y mantenimiento de bienes informáticos, microondas	0.00	3,500.00	8.00	0.00	3,500.00
8211	203C	01	0308040101021281	3651		Reparación y mantenimiento de vehículos terrestres, aéreos y lacustres	0.00	15,000.00	4,750.00	0.00	10,250.00
8211	203C	01	0308040101021281	3541		Servicios de lavandería, limpieza e higiene	0.00	45,600.00	0.00	0.00	45,600.00
8211	203C	01	0308040101021281	3591		Servicios de fumigación	0.00	10,800.00	2,565.00	0.00	8,235.00
8211	203C	01	0308040101021281	3811		Gastos de publicidad y propaganda	0.00	934,000.00	0.00	0.00	934,000.00
8211	203C	01	0308040101021281	3891		Servicios de cine y grabación	0.00	20,100.00	0.00	0.00	20,100.00
8211	203C	01	0308040101021281	3711		Transportación aereas	0.00	206,845.52	0.00	0.00	203,845.52



COMEC

BALANZA DE COMPROBACIÓN DETALLADA

AL 31 DE MARZO DE 2015

CUENTA SUBCuenta	NIVEL	SUBCuenta	ESPECIFICACIÓN	MONEDA EN CUENTA	DEBITO	CREDITO	DEBITO	CREDITO	DEBITO	CREDITO
8221	203G	0306010101011261			7,520,666.17	0.00	29,442.93	424,922.70	7,125,209.40	0.00
8221	203G	0306010101011261	Consejo Mexiquense de Ciencia y Tecnología Fomento a la Investigación Científica y formación de recursos humanos		1,628,000.00	0.00	365.20	162,365.20	1,474,000.00	0.00
8221	203G	0306010101011261	Sueldo base		500,000.00	0.00	0.00	0.00	500,000.00	0.00
8221	203G	0306010101011261	Sueldos y salarios compensados al personal eventual		5,322.70	9.00	278.35	779.00	4,922.05	0.00
8221	203G	0306010101011261	Prima por año de servicio		143,000.00	0.00	0.00	0.00	143,000.00	0.00
8221	203G	0306010101011261	Prima vacacional		316,000.00	0.00	490.28	100,240.28	215,250.00	0.00
8221	203G	0306010101011261	Aguinaldo		90,000.00	9.00	0.00	0.00	90,000.00	0.00
8221	203G	0306010101011261	Aguinaldo de eventuales		33,100.00	0.00	695.28	3,545.28	30,250.00	0.00
8221	203G	0306010101011261	Compensación por reubicación		279,000.00	0.00	0.00	17,345.40	261,954.60	0.00
8221	203G	0306010101011261	Gratificación		55,650.00	0.00	2,040.00	2,040.00	55,650.00	0.00
8221	203G	0306010101011261	Gratificación por convenio		4,200.00	0.00	0.00	0.00	4,200.00	0.00
8221	203G	0306010101011261	Gratificación por productividad		259,309.63	0.00	8.00	18,163.87	241,155.78	0.00
8221	203G	0306010101011261	Cuotas de servicio de salud		174,219.80	0.00	0.00	11,356.18	162,923.74	9.00
8221	203G	0306010101011261	Cuotas al sistema accionario de reparto		40,068.83	0.00	0.00	2,831.42	37,237.51	0.00
8221	203G	0306010101011261	Cuotas del sistema de capitalización individual		21,202.88	0.00	0.00	1,339.16	19,863.72	9.00
8221	203G	0306010101011261	Aportaciones para financiar los gastos generales de administración del ISSJE		32,016.70	0.00	0.00	1,906.99	30,109.79	0.00
8221	203G	0306010101011261	Riesgo de trabajo		20,090.00	0.00	0.00	0.00	20,090.00	0.00
8221	203G	0306010101011261	Seguros y fianzas		5,765.12	0.00	0.00	500.36	5,264.76	0.00
8221	203G	0306010101011261	Cuotas para fondo de retiro		148,501.95	0.00	0.00	12,460.22	136,101.73	0.00
8221	203G	0306010101011261	Seguro de separación individualizado		2,100.80	0.00	0.00	9.00	2,100.80	0.00
8221	203G	0306010101011261	Otros gastos derivados de convenio		15,987.80	0.00	0.00	1,491.20	14,476.60	0.00
8221	203G	0306010101011261	Despensa		35,311.01	0.00	0.00	688.98	34,622.02	9.00
8221	203G	0306010101011261	Estimulos por puntualidad y asistencia		34,400.00	0.00	0.00	0.00	34,400.00	0.00
8221	203G	0306010101011261	Materiales y útiles de oficina		47,900.00	0.00	8.00	13,490.00	34,410.00	0.00
8221	203G	0306010101011261	Materiales y útiles para el procesamiento en equipos y bienes informáticos		2,050.00	0.00	0.00	0.00	2,050.00	0.00
8221	203G	0306010101011261	Materiales y útiles para el procesamiento en equipos y bienes informáticos		12,000.00	0.00	0.00	3,800.00	8,200.00	0.00
8221	203G	0306010101011261	Materiales y útiles para el procesamiento en equipos y bienes informáticos		41,322.80	0.00	8.00	0.00	41,352.80	0.00
8221	203G	0306010101011261	Productos alimenticios para personas		48,044.60	0.00	0.00	0.00	48,044.60	0.00
8221	203G	0306010101011261	Combustibles, lubricantes y aditivos		44,229.40	0.00	0.00	0.00	44,229.40	0.00
8221	203G	0306010101011261	Servicio de energía eléctrica		50,400.00	0.00	8.00	0.00	50,400.00	0.00
8221	203G	0306010101011261	Servicio de telefonía convencional y telecomunicación		33,556.80	0.00	0.00	3,523.00	30,033.80	0.00
8221	203G	0306010101011261	Servicios de acceso a Internet		153,330.00	0.00	0.00	0.00	153,330.00	0.00
8221	203G	0306010101011261	Arrendamiento de edificios y locales		24,000.00	0.00	0.00	14,733.00	138,597.00	0.00
8221	203G	0306010101011261	Arrendamiento de maquinaria y equipo		0.00	0.00	0.00	0.00	0.00	0.00
8221	203G	0306010101011261	Asesorías asociadas a convenios o acuerdos		0.00	0.00	0.00	14,565.38	-14,565.38	0.00




COMEC

BALANZA DE COMPROBACIÓN DETALLADA

AL 31 DE MARZO DE 2015

QTA	SUB	INTA	SSUBOTA	RESERVA	ASIGNA	COMPROBACIÓN	DEBITO	CREDITO	DEBITO	CREDITO
8221	203C	0308010101021281		1818		Riesgo de trabajo	78,620.80	0.00	0.00	78,620.80
8221	203C	0308010101021281		1441		Seguros y fianzas	47,000.00	0.00	0.00	47,000.00
8221	203C	0308010101021281		1511		Cuentas para fondeo de relleno	35,350.00	0.00	143.64	32,025.00
8221	203C	0308010101021281		1812		Seguro de separación individualizado	380,000.00	0.00	5.88	324,000.00
8221	203C	0308010101021281		1848		Otros gastos derivados de convenio	25,800.00	0.00	0.00	25,800.00
8221	203C	0308010101021281		1985		Despensas	118,150.00	0.00	0.00	105,898.00
8221	203C	0308010101021281		1712		Estimulos por puntualidad y asistencia	95,733.08	0.00	0.00	3,258.64
8221	203C	0308010101021281		2111		Materiales y utiles de oficina	46,800.00	0.00	0.00	46,800.00
8221	203C	0308010101021281		2143		Materiales y utiles para el procesamiento en equipos y bienes informaticos	83,800.00	0.00	0.00	29,450.00
8221	203C	0308010101021281		2181		Material y materiales de limpieza	17,300.00	0.00	0.00	17,300.00
8221	203C	0308010101021281		2211		Productos alimenticios para personas	82,200.00	0.00	5,193.48	47,330.00
8221	203C	0308010101021281		2811		Combustibles, lubricantes y aditivos	151,420.05	0.00	0.00	151,420.05
8221	203C	0308010101021281		2882		Otros enseres	88,721.80	0.00	4,688.83	84,034.97
8221	203C	0308010101021281		3111		Servicio de energia electrica	80,800.00	0.00	0.00	80,800.00
8221	203C	0308010101021281		3141		Servicio de telefonia convencional	41,410.00	0.00	0.00	41,410.00
8221	203C	0308010101021281		3181		Servicio de radio localizacion y telecomunicacion	50,400.00	0.00	0.00	50,400.00
8221	203C	0308010101021281		3171		Servicios de acceso a Internet	32,320.00	0.00	0.00	32,320.00
8221	203C	0308010101021281		3221		Arrendamiento de edificios y locales	183,330.00	0.00	14,733.00	138,597.00
8221	203C	0308010101021281		3271		Arrendamiento de activos intangibles	141,900.00	0.00	0.00	141,900.00
8221	203C	0308010101021281		3311		Asesorias asociadas a convenios o acuerdos	0.00	0.00	15,544.00	15,544.00
8221	203C	0308010101021281		3341		Capacitacion	45,800.00	0.00	0.00	45,800.00
8221	203C	0308010101021281		3381		Servicios de apoyo administrativo y fotocopiado	15,160.00	0.00	986.70	14,163.30
8221	203C	0308010101021281		3382		Impresiones de documentos oficiales para la prestacion de servicios publicos	13,812.60	0.00	0.00	13,812.60
8221	203C	0308010101021281		3381		Servicios de vigilancia	111,100.00	0.00	1,907.66	109,192.32
8221	203C	0308010101021281		3411		Servicios bancarios y financieros	27,826.00	0.00	0.00	27,826.00
8221	203C	0308010101021281		3451		Seguros y fianzas	47,000.00	0.00	1,445.43	2,350.00
8221	203C	0308010101021281		3471		Fletes y manobras	73,600.00	0.00	0.00	73,600.00
8221	203C	0308010101021281		3511		Reparacion, mantenimiento e instalacion de mobiliario y equipo de oficina	85,800.00	0.00	0.00	85,800.00
8221	203C	0308010101021281		3621		Reparacion, instalacion y mantenimiento de bienes informaticos, microfilmac.	45,494.00	0.00	0.00	43,920.60
8221	203C	0308010101021281		3531		Reparacion y mantenimiento de vehiculos terrestres, aereos y lacustres	88,201.60	0.00	0.00	88,201.60
8221	203C	0308010101021281		3651		Reparacion, instalacion y mantenimiento de maquinaria, equipo industrial y	120,850.00	0.00	3,671.20	111,285.60
8221	203C	0308010101021281		3571		Servicios de lavanderia, limpieza e higiene	40,000.00	0.00	0.00	40,000.00
8221	203C	0308010101021281		3681		Servicios de fumigacion	38,380.00	0.00	0.00	38,380.00
8221	203C	0308010101021281		1681			8,945.00	0.00	802.93	9,042.07



COMEC

BALANZA DE COMPROBACIÓN DETALLADA

AL 31 DE MARZO DE 2015

CTA	SUB	INJA	SSUBCOTA	SSSCTA	SSSCTA	NOMBRE DE LA CUENTA	SALDO INICIAL		MOVIMIENTOS DEL MES		SALDO FINAL	
							DEBE	HABER	DEBE	HABER	DEBE	HABER
8221	203C	301	0306010181021261	3612		Publicaciones oficiales y de información en general para difusión	8,250.00	0.00	0.00	1,425.00	6,825.00	0.00
8221	203C	301	0306010181021261	3711		Transportación aérea	438,392.00	0.00	0.00	8,039.00	431,273.00	0.00
8221	203C	301	0306010181021261	3721		Gastos de traslado por vía terrestre	18,697.49	0.00	0.00	1,272.00	17,425.49	0.00
8221	203C	301	0306010181021261	3731		Paseajes marítimos, lacustres y fluviales	0.00	0.00	8,059.00	0.00	0.00	0.00
8221	203C	301	0306010181021261	3751		Viajeros nacionales	120,156.07	0.00	0.00	19,991.15	100,164.92	0.00
8221	203C	301	0306010181021261	3791		Viajeros en el extranjero	18,000.00	0.00	0.00	0.00	18,000.00	0.00
8221	203C	301	0306010181021261	3794		Otros servicios de traslado y hospedaje	89,545.00	0.00	0.00	2,387.00	87,158.00	0.00
8221	203C	301	0306010181021261	3821		Gastos de ceremonias oficiales y de orden social	21,000.00	0.00	0.00	1,050.00	19,950.00	0.00
8221	203C	301	0306010181021261	3831		Congresos y convenciones	90,700.00	0.00	0.00	0.00	90,700.00	0.00
8221	203C	301	0306010181021261	3822		Otros impuestos y derechos	30,000.00	0.00	0.00	6,500.00	23,500.00	0.00
8221	203C	301	0306010181021261	3992		Impuesto sobre aragacilanes por ramificaciones al trabajo personal	7,751.60	0.00	28,632.40	0.00	36,384.00	0.00
8221	203C	301	0306010181021261	3991		Cuotas y suscripciones	41,000.00	0.00	0.00	2,420.00	38,580.00	0.00
8221	203C	301	0306010181021261	3992		Gastos de servicios menores	134,040.82	0.00	0.00	14,918.13	119,121.79	0.00
8221	203C	301	0306020181051261			Consejo Mexiquense de Ciencia y Tecnología	5,992,256.26	0.00	140,240.40	403,842.13	5,728,654.53	0.00
8221	203C	301	0306020181051261	1131		Desarrollo tecnológico y vinculación	1,003,363.70	0.00	7,481.75	106,857.50	902,207.95	0.00
8221	203C	301	0306020181051261	1222		Sueldos y salarios compensados al personal eventual	0.00	0.00	93,162.00	0.00	93,162.00	0.00
8221	203C	301	0306020181051261	1321		Prima vacaciones	90,000.00	0.00	0.00	0.00	90,000.00	0.00
8221	203C	301	0306020181051261	1322		Aguinaldo	180,000.00	0.00	1,407.59	56,407.59	123,000.00	0.00
8221	203C	301	0306020181051261	1323		Aguinaldo de eventuals	0.00	0.00	16,716.00	0.00	16,716.00	0.00
8221	203C	301	0306020181051261	1345		Gratificación	635,862.88	0.00	0.00	99,158.04	536,704.84	0.00
8221	203C	301	0306020181051261	1346		Gratificación por convenio	35,796.23	0.00	0.00	0.00	35,796.23	0.00
8221	203C	301	0306020181051261	1412		Cuotas de servicio de salud	135,000.00	0.00	0.00	10,922.06	124,177.92	0.00
8221	203C	301	0306020181051261	1413		Cuotas al sistema solidario de reparto	122,278.54	0.00	0.00	8,028.94	114,248.80	0.00
8221	203C	301	0306020181051261	1414		Cuotas del sistema de capitalización individual	36,594.16	0.00	0.00	2,002.12	34,592.04	0.00
8221	203C	301	0306020181051261	1415		Aportaciones para financiar los gastos generales de administración del ISSE	15,438.54	0.00	0.00	946.92	14,491.62	0.00
8221	203C	301	0306020181051261	1416		Riesgo de trabajo	19,152.52	0.00	0.00	1,348.37	17,804.15	0.00
8221	203C	301	0306020181051261	1441		Seguros y fianzas	84,000.00	0.00	0.00	0.00	84,000.00	0.00
8221	203C	301	0306020181051261	1512		Seguro de separación individualizado	163,567.40	0.00	0.00	8,221.30	155,336.10	0.00
8221	203C	301	0306020181051261	2111		Metales y utilidades de oficina	52,812.00	0.00	0.00	0.00	52,812.00	0.00
8221	203C	301	0306020181051261	2141		Materiales y utilidades para el procesamiento an equipos y bienes informáticos	65,415.00	0.00	0.00	20,714.75	44,700.25	0.00
8221	203C	301	0306020181051261	2161		Materiales y anserias de limpieza	8,200.00	0.00	0.00	0.00	8,200.00	0.00
8221	203C	301	0306020181051261	2211		Productos alimentarios para personas	43,894.00	0.00	0.00	13,911.80	29,982.20	0.00
8221	203C	301	0306020181051261	2911		Combustibles, lubricantes y aditivos	52,827.05	0.00	0.00	0.00	52,827.05	0.00
8221	203C	301	0306020181051261	3111		Servicio de energía eléctrica	46,044.60	0.00	0.00	0.00	46,044.60	0.00



COMEC

BALANZA DE COMPROBACIÓN DETALLADA

AL 31 DE MARZO DE 2015

CTA	SUB	NTA	SUBCATA	ASOCIATA	DESCRIPCIÓN	DEBE	HABER	DEBE	HABER
8221	203C	8306020181051281	3141		Servicio de telefonía convencional	44,228.40	0.00	6,714.40	37,515.00
8221	203C	0306020181051281	3181		Servicios de radiocalificación y telecomunicación	50,400.00	0.00	0.00	50,400.00
8221	203C	8306020181051281	2171		Servicios de acceso a internet	33,568.60	8.00	4,000.00	28,568.60
8221	203C	8306020181051281	3181		Servicio postal y telegrafico	200,000.00	0.00	0.00	200,000.00
8221	203C	0306020181051281	3221		Arrendamiento de edificios y locales	153,330.00	0.00	1,473.06	138,597.00
8221	203C	0306020181051281	3271		Arrendamiento de activos intangibles	271,813.00	0.00	0.00	271,813.00
8221	203C	8306020181051281	3331		Servicios informaticos	207,876.00	0.00	0.00	207,876.00
8221	203C	8306020181051281	3381		Servicios de apoyo administrativo y fotocopiado	17,317.11	0.00	0.00	17,317.11
8221	203C	0306020181051281	3382		Impresiones de documentos oficiales para la prestación de servicios publico	82,771.60	0.00	0.00	82,771.00
8221	203C	8306020181051281	3383		Servicios de impresiones de documentos oficiales	589,894.00	0.00	0.00	589,894.00
8221	203C	0306020181051281	3381		Servicios de vigilancia	111,100.00	8.00	0.00	10,450.00
8221	203C	0306020181051281	3451		Seguros y fianzas	6,599.72	0.00	0.00	6,599.72
8221	203C	8306020181051281	3551		Reparación, instalación y mantenimiento de bienes informaticos, microfilmac	18,500.88	0.00	8.00	18,500.00
8221	203C	8306020181051281	3551		Reparación y mantenimiento de vehiculos terrestres, aereos y acuaticos	85,787.00	0.00	0.00	8,984.20
8221	203C	0306020181051281	3581		Servicio de levantamiento, limpieza e higiene	38,380.00	0.60	0.00	3,810.00
8221	203C	0306020181051281	3591		Servicios de fumigación	10,800.00	0.60	0.00	0.00
8221	203C	0306020181051281	3611		Gastos de publicidad y propaganda	60,000.00	0.60	0.00	60,000.00
8221	203C	8306020181051281	3612		Publicaciones oficiales y de información an general para difusión	45,030.00	0.00	0.00	45,030.00
8221	203C	0306020181051281	3711		Transportación aerea	354,423.00	0.00	0.88	20,000.00
8221	203C	0306020181051281	3721		Gastos de tráficode per via terrestre	75,381.00	8.00	0.00	8.00
8221	203C	0306020181051281	3761		Viajes nacionales	106,800.28	8.00	0.00	75,381.00
8221	203C	0306020181051281	2761		Viajes en el extranjero	140,000.00	0.00	0.60	106,800.28
8221	206C	0306020181051281	3791		Otros servicios de traslado y hospedaje	95,392.00	0.00	0.60	144.00
8221	206C	0306020181051281	3831		Congresos y convenciones	311,600.00	0.00	0.60	0.00
8221	203C	0306020181051281	3841		Exposiciones y ferias	48,210.00	0.00	0.60	0.00
8221	203C	0306020181051281	3892		Impuesto sobre erogaciones per remuneraciones al trabajo patronal	-2,968.48	0.00	0.00	-2,968.40
8221	203C	0306020181051281	3892		Gastos de servicios manutras	41,037.73	0.00	0.00	1,513.06
8221	203C	8306020181051281	3993		Estudios y analisis clinicos	8.00	8.00	28,000.00	0.00
8221	203C	8306040181051281			Consejo Máxime de Ciencia y Tecnología	5,901,110.16	8.00	1,585.87	287,308.83
8221	203C	8306040181051281	1121		Asistencia técnica e innovación	900,700.60	0.00	0.00	83,846.60
8221	203C	0306040181051281	1222		Saludo base	240,000.00	0.00	0.60	0.00
8221	203C	0306040181051281	1311		Saludos y saleros compartados al personal eventual	5,358.00	0.00	0.60	0.00
8221	203C	8306040181051281	1321		Prima por año de servicio	73,000.00	0.00	0.88	321.00
8221	203C				Prima vacacional			8.00	73,000.00



COMEC

BALANZA DE COMPROBACIÓN DETALLADA

AL 31 DE MARZO DE 2015

QTA.	SUB	NTA	SSUBCTA	SSSCT	DESCRIPCIÓN DE CUENTA	DEBE	HABER	MOVIMIENTOS DEL PERÍODO	PERÍODO	PERÍODO	PERÍODO
8221	203C	301	0308040101011261	1322	Aguinaldas	171,000.00	0.00	880.67	55,030.67	118,850.00	0.00
8221	203C	301	0308040101011261	1323	Aguinaldas de eventuales	35,000.00	0.00	0.00	0.00	35,000.00	0.00
8221	203C	301	0308040101011261	1345	Gratificación	383,357.34	0.00	0.00	15,256.27	368,191.07	0.00
8221	203C	301	0308040101011261	1346	Gratificación por servicio	30,484.68	0.00	0.00	0.00	30,484.68	0.00
8221	203C	301	0308040101011261	1412	Cuotas de servicio de salud	129,025.15	0.00	0.00	7,167.74	112,858.41	0.00
8221	203C	301	0308040101011261	1413	Cuotas al sistema solidario de reparto	97,334.62	0.00	0.00	5,316.44	92,918.19	0.00
8221	203C	301	0308040101011261	1414	Cuotas del sistema de capitalización individual de administración del ISSE	23,740.80	0.00	0.00	1,328.05	22,414.75	0.00
8221	203C	301	0308040101011261	1415	Aportaciones para financiar los gastos generales de administración del ISSE	18,742.32	0.00	0.00	627.16	10,115.16	0.00
8221	203C	301	0308040101011261	1416	Riesgo de trabajo	21,008.00	0.00	0.00	883.10	20,115.90	0.00
8221	203C	301	0308040101011261	1441	Seguros y fianzas	30,000.00	0.00	0.00	0.00	30,000.00	0.00
8221	203C	301	0308040101011261	1512	Seguro de separación individualizado	112,385.80	0.00	0.00	9,802.20	102,583.40	0.00
8221	203C	301	0308040101011261	9111	Materiales y útiles de oficina	33,000.00	0.00	0.00	0.00	33,000.00	0.00
8221	203C	301	0308040101011261	2141	Materiales y útiles para el procesamiento en equipos y blancos informáticos	56,500.00	0.00	0.00	27,075.00	32,425.00	0.00
8221	203C	301	0308040101011261	2181	Materiales y útiles de oficina	4,510.00	0.00	0.00	0.00	4,510.00	0.00
8221	203C	301	0308040101011261	9211	Productos alimenticios para personas	36,000.00	0.00	0.00	11,400.00	24,600.00	0.00
8221	203C	301	0308040101011261	9511	Combustibles, lubricantes y aditivos	82,191.05	0.00	0.00	0.00	82,191.05	0.00
8221	203C	301	0308040101011261	9111	Servicio de energía eléctrica	45,450.00	0.00	0.00	0.00	45,450.00	0.00
8221	203C	301	0308040101011261	3141	Servicio de telefonía convencional	44,052.91	0.00	0.00	2,302.60	41,749.41	0.00
8221	203C	301	0308040101011261	3161	Servicios de redirección y telecomunicación	50,400.00	0.00	0.00	0.00	50,400.00	0.00
8221	203C	301	0308040101011261	3171	Servicios de acceso a Internet	33,556.80	0.00	0.00	4,000.00	29,556.80	0.00
8221	203C	301	0308040101011261	3181	Servicio postal y telefónico	321,988.00	0.00	0.00	0.00	321,988.00	0.00
8221	203C	301	0308040101011261	3221	Arrendamiento de edificios y locales	163,330.00	0.00	0.00	14,733.00	138,597.00	0.00
8221	203C	301	0308040101011261	3271	Arrendamiento de activos intangibles	18,749.00	0.00	0.00	0.00	18,749.00	0.00
8221	203C	301	0308040101011261	3341	Capacitación	193,643.00	0.00	0.00	0.00	193,643.00	0.00
8221	203C	301	0308040101011261	9361	Servicios de apoyo administrativo y fotocopiado	17,317.11	0.00	0.00	0.00	17,317.11	0.00
8221	203C	301	0308040101011261	3362	Impresiones de documentos oficiales para la prestación de servicios públicos	19,000.00	0.00	0.00	0.00	19,000.00	0.00
8221	203C	301	0308040101011261	9363	Servicios de impresión de documentos oficiales	280,810.00	0.00	0.00	0.00	280,810.00	0.00
8221	203C	301	0308040101011261	3391	Servicios de vigilancia	111,100.00	0.00	0.00	19,450.00	100,650.00	0.00
8221	203C	301	0308040101011261	3451	Seguros y fianzas	94,000.00	0.00	0.00	0.00	94,000.00	0.00
8221	203C	301	0308040101011261	3531	Reparación, instalación y mantenimiento de bienes informáticos, microfilm:	6,900.00	0.00	0.00	0.00	6,900.00	0.00
8221	203C	301	0308040101011261	3551	Reparación y mantenimiento de vehículos (terceros, accesorios y accesorios)	22,554.55	0.00	0.00	0.00	22,554.55	0.00
8221	203C	301	0308040101011261	3561	Servicios de lavandería, limpieza e higiene	38,360.00	0.00	0.00	3,919.00	34,770.00	0.00
8221	203C	301	0308040101011261	9561	Servicios de fumigación	10,800.00	0.00	0.00	0.00	10,800.00	0.00
8221	203C	301	0308040101011261	3612	Publicaciónes oficiales y de información an general para difusión	100,000.00	0.00	0.00	0.00	100,000.00	0.00



COMEC

BALANZA DE COMPROBACIÓN DETALLADA

AL 31 DE MARZO DE 2015

CTA	SUB	NTA	SSUBCOTA	SSUBCOT	NOMBRE DE Cuentas	DEBE	HABER	DEBE	HABER
8221	203C	0308040101011261		3771	Transportación aérea	0.00	0.00	535,605.00	8.00
8221	203C	0308040101011261		3721	Gastos de traslado por vía terrestre	0.00	14,237.00	312,357.00	0.00
8221	203C	0308040101011261		3751	Viajeros nacionales	0.00	0.80	184,864.00	0.00
8221	203C	0308040101011261		3781	Otros servicios de traslado y hospedaje	0.00	72.00	47,263.00	8.00
8221	203C	0308040101011261		3431	Congresos y congresos	0.00	0.00	453,200.00	0.00
8221	203C	0308040101011261		3922	Otros impuestos y derechos	0.00	0.80	9,000.00	0.00
8221	203C	0308040101011261		3642	Impuesto sobre erogaciones por remuneraciones al trabajo personal	0.00	0.00	-2,988.40	0.00
8221	203C	0308040101011261		3991	Cuentas y suscripciones	0.00	0.00	208,298.00	0.00
8221	203C	0308040101011261		3992	Gastos de servicios menores	0.00	9.00	82,973.73	40.00
8221	203C	0308040101011261			Concepto Mensajes de Ciencia y Tecnología Financiamiento, divulgación y difusión de la ciencia y la tecnología	0.00	28,091.54	414,212.41	12,050,513.90
8221	203C	0308040101011261		1131	Sueldo base	0.00	0.00	1,522,637.00	1,388,910.50
8221	203C	0308040101011261		1211	Honorarios asimilables al salario	0.00	0.00	440,000.00	440,000.00
8221	203C	0308040101011261		1222	Sueldos y salarios compensados al personal eventual	0.00	0.80	198,000.00	198,000.00
8221	203C	0308040101011261		1211	Prima por año de servicio	0.00	0.00	4,800.00	4,800.00
8221	203C	0308040101011261		1321	Prima vacacional	0.00	1,360.88	92,000.00	92,000.00
8221	203C	0308040101011261		1322	Aguinaldo	0.00	5,747.71	01,247.71	184,500.00
8221	203C	0308040101011261		1323	Aguinaldo de eventuales	0.00	0.80	80,000.00	80,000.00
8221	203C	0308040101011261		1324	Vecepciones no disfrutadas por finiquito	0.00	1,680.77	1,680.77	0.00
8221	203C	0308040101011261		1344	Compensación por reubicación	0.00	0.00	3,545.20	37,384.40
8221	203C	0308040101011261		1345	Gratificación	0.00	0.00	21,690.13	504,664.46
8221	203C	0308040101011261		1346	Gratificación por convenio	0.00	0.00	2,040.80	55,650.27
8221	203C	0308040101011261		1347	Gratificación por productividad	0.00	0.00	27,500.00	27,500.00
8221	203C	0308040101011261		1412	Cuentas de servicio de salud	0.00	0.00	203,212.51	0.00
8221	203C	0308040101011261		1413	Cuentas al sistema solidario de reparto	0.00	0.80	146,924.52	189,834.85
8221	203C	0308040101011261		1414	Cuentas del sistema de capitalización individual	0.00	0.00	9,851.98	140,072.64
8221	203C	0308040101011261		1415	Aportaciones para financiar los gastos generales de administración del ISSE	0.00	0.00	2,458.41	31,436.84
8221	203C	0308040101011261		1418	Riesgo de trabajo	0.00	0.00	16,488.52	15,306.75
8221	203C	0308040101011261		1441	Seguros y fianzas	0.00	0.80	24,564.59	22,910.32
8221	203C	0308040101011261		1511	Cuentas para fondo de retiro	0.00	0.00	37,000.00	37,000.00
8221	203C	0308040101011261		1512	Seguro de reparación individualizado	0.00	0.00	4,325.12	4,325.12
8221	203C	0308040101011261		1545	Otros gastos derivados de convenio	0.00	0.00	148,018.64	135,027.96
8221	203C	0308040101011261		1595	Despensa	0.00	0.80	30,000.00	30,000.00
8221	203C	0308040101011261		1712	Estimulos por puntualidad y asistencia	0.00	0.00	17,417.60	15,926.40
8221	203C	0308040101011261		2111	Materiales y utilias de oficina	0.00	0.00	42,922.54	42,464.96
8221	203C	0308040101011261				0.00	0.00	33,000.00	33,000.00



COMEC

BALANZA DE COMPROBACIÓN DETALLADA

AL 31 DE MARZO DE 2015

CTA	SUB	ENTRADA	ASIGNACIÓN	COMPROBACIÓN	MOVIMIENTOS DEL MES	MOVIMIENTOS DEL MES	MOVIMIENTOS DEL MES	MOVIMIENTOS DEL MES	MOVIMIENTOS DEL MES
8221	2031	0308040101021261	2141	Materiales y útiles para el procesamiento en equipos y bienes informáticos	60,000.00	0.00	10,000.00	41,000.00	0.00
8221	2031	0308040101021261	2181	Materiales y enseres de limpieza	4,526.52	0.00	0.00	4,526.52	0.00
8221	2031	0308040101021261	2211	Productos alimenticios para personas	16,500.08	0.00	5,225.00	11,275.00	0.00
8221	2031	0308040101021261	2611	Combustibles, lubricantes y aditivos	54,894.05	0.00	0.00	54,894.05	0.00
8221	2031	0308040101021261	3111	Servicio de energía eléctrica	100,044.80	0.00	0.00	100,044.80	0.00
8221	2031	0308040101021261	3141	Servicio de telefonía convencional	44,228.40	0.00	0.00	44,228.40	0.00
8221	2031	0308040101021261	3161	Servicios de red localización y telecomunicación	50,400.00	0.00	2,520.00	47,880.00	0.00
8221	2031	0308040101021261	3171	Servicios de acceso a internet	33,556.80	0.00	4,000.00	29,556.80	0.00
8221	2031	0308040101021261	3221	Arrendamiento de edificios y locales	153,330.00	0.00	14,733.00	138,597.00	0.00
8221	2031	0308040101021261	3311	Asesorías asociadas a convenios a acuerdos	153,354.48	0.00	0.00	153,354.48	0.00
8221	2031	0308040101021261	3341	Capacitación	10,000.00	0.00	0.00	10,000.00	0.00
8221	2031	0308040101021261	3361	Servicios de apoyo administrativo y falecopiado	17,317.11	0.00	2,502.43	14,814.68	0.00
8221	2031	0308040101021261	3383	Servicios de imprentas de documentos oficiales	2,354,000.00	0.00	0.00	2,354,000.00	0.00
8221	2031	0308040101021261	3381	Servicios de vigilancia	116,794.88	0.00	16,144.88	100,650.00	0.00
8221	2031	0308040101021261	3461	Seguros y fianzas	47,000.00	0.00	0.00	47,000.00	0.00
8221	2031	0308040101021261	3531	Reparación, instalación y mantenimiento de bienes informáticos, microfilmac	3,500.00	0.00	0.00	3,500.00	0.00
8221	2031	0308040101021261	3561	Reparación y mantenimiento de vehículos terrestres, aéreos y lacustres	15,000.08	0.00	4,750.00	10,250.00	0.00
8221	2031	0308040101021261	3581	Servicios de lavandería, limpieza e higiene	40,580.00	0.00	5,810.00	34,770.00	0.00
8221	2031	0308040101021261	3581	Servicios de fumigación	10,800.00	0.00	2,565.00	8,235.00	0.00
8221	2031	0308040101021261	3611	Gastos de publicidad y propaganda	934,000.00	0.00	0.00	934,000.00	0.00
8221	2031	0308040101021261	3631	Servicios de cine y grabación	20,100.00	0.00	0.00	20,100.00	0.00
8221	2031	0308040101021261	3711	Transportación aérea	203,545.52	0.00	8,059.00	195,486.52	0.00
8221	2031	0308040101021261	3721	Gastos de traslado por vía terrestre	0.00	0.00	324.00	-324.00	0.00
8221	2031	0308040101021261	3751	Viajes nacionales	164,977.60	0.00	15,310.08	149,667.52	0.00
8221	2031	0308040101021261	3761	Viajes en el extranjero	500,000.00	0.00	0.00	500,000.00	0.00
8221	2031	0308040101021261	3761	Otros servicios de traslado y hospedaje	606,102.55	0.00	1,418.85	604,683.70	0.00
8221	2031	0308040101021261	3421	Gastos de ceremonias oficiales y de orden social	3,900.00	0.00	195.00	3,705.00	0.00
8221	2031	0308040101021261	3831	Congresos y convenciones	177,500.00	0.00	0.00	177,500.00	0.00
8221	2031	0308040101021261	3841	Exposiciones y ferias	2,443,338.00	0.00	0.00	2,443,338.00	0.00
8221	2031	0308040101021261	3822	0 tras Impuestos y derechos	1,956.00	0.00	0.00	1,956.00	0.00
8221	2031	0308040101021261	3862	Impuesto sobre erogaciones por remuneraciones al trabajo personal	-1,538.40	0.00	0.00	-1,538.40	0.00
8221	2031	0308040101021261	3991	Cuentas y suscripciones	65,500.00	0.00	1,449.04	64,050.96	0.00
8221	2031	0308040101021261	3992	Gastos de servicios menores	32,876.71	0.00	8,935.11	23,941.60	0.00



COMEC

BALANZA DE COMPROBACIÓN DETALLADA

AL 31 DE MARZO DE 2015

OTA SUB	INT	SUBJECTA	ASIGNACIÓN	COMPROBACIÓN	MOVIMIENTOS DE	ESTADO	ESTADO	ESTADO	ESTADO	
8222					169,332,319.90	0.00	130,070.56	549,691.12	188,912,698.44	0.90
8222	203C	030801010101261		Presupuesto de Egresos por Ejercer de Transmisiones, Asignaciones, Subsidios y Otras Ayudas	169,332,319.00	0.90	130,070.56	549,691.12	188,912,698.44	0.00
8222	203C	030801010101261		Consejo Mexiquense de Ciencia y Tecnología	77,510,503.00	0.00	3,100.00	295,750.00	77,217,653.90	0.00
8222	203C	030801010101261	4893	Consejo Mexiquense de Ciencia y Tecnología Fomento a la investigación científica y formación de recursos humanos	56,145,470.76	0.00	0.00	0.00	56,145,470.76	0.00
8222	203C	030801010101261	4414	Subsidios para capacitación y becas	4,854,050.00	0.00	3,190.00	292,650.90	4,564,500.00	0.00
8222	203C	030801010101261	4431	Gastos por servicios de traslado de personas	5,040,982.24	0.00	0.90	3,100.90	5,907,892.24	0.90
8222	203C	030801010101261	4432	Instituciones educativas	1,500,000.00	0.90	0.00	0.00	1,500,000.90	0.00
8222	203C	030802010105261		Premios, recompensas y pension recreativa estudiantil	27,290,710.00	0.00	0.90	0.00	27,290,710.00	0.00
8222	203C	030802010105261	4811	Consejo Mexiquense de Ciencia y Tecnología Desarrollo tecnológico y vinculación	27,235,710.00	0.00	0.00	0.00	27,235,710.00	0.00
8222	203C	030802010105261	4892	Subsidios a la producción	45,000.00	0.00	0.00	0.00	45,000.00	0.00
8222	203C	030804010101261		Subsidios a fiduciarios privados y estatales	29,814,623.00	0.00	126,970.56	153,941.12	29,537,652.44	0.00
8222	203C	030804010101261	4811	Consejo Mexiquense de Ciencia y Tecnología Asistencia técnica a la innovación	28,571,307.00	0.00	100,000.90	126,970.56	28,544,336.44	0.00
8222	203C	030804010101261	4892	Subsidios para capacitación y becas	0.00	0.00	26,970.56	26,970.56	0.00	0.00
8222	203C	030804010101261	4432	Premios, recompensas y pension recreativa estudiantil	1,043,316.90	0.00	0.90	0.00	1,043,316.90	0.00
8222	203C	030804010101261		Consejo Mexiquense de Ciencia y Tecnología Financiamiento, divulgación y difusión de la ciencia y la tecnología	34,926,483.90	0.00	0.90	100,000.00	34,826,483.90	0.00
8222	203C	030804010102261	4882	Subsidios a fiduciarios privados y estatales	30,278,230.00	0.00	0.00	100,000.00	30,178,230.00	0.00
8222	203C	030804010102261	4481	Instituciones educativas	4,603,253.00	0.00	0.00	0.00	4,603,253.00	0.00
8222	203C	030804010102261	4432	Premios, recompensas y pension recreativa estudiantil	45,000.90	0.00	0.00	0.90	45,000.00	0.00
8251				Presupuesto de Egresos Gavangando de Ocasitos de Funcionamiento	69,277.51	0.00	134,236.49	99,495.51	104,016.49	0.00
8251	203C	030801010101261		Consejo Mexiquense de Ciencia y Tecnología	69,277.51	0.00	134,236.49	99,495.51	104,016.49	0.00
8251	203C	030801010101261		Consejo Mexiquense de Ciencia y Tecnología Fomento a la investigación científica y formación de recursos humanos	15,607.33	0.00	13,239.97	15,607.33	13,239.97	0.00
8251	203C	030801010101261	3381	Servicios de apoyo administrativo y fotocopiado	757.84	0.00	0.00	757.84	0.00	0.00
8251	203C	030801010101261	3391	Servicios de vigilancia	11,019.49	0.00	10,450.00	11,019.49	10,450.00	0.00
8251	203C	030801010101261	3381	Servicios de lavandería, limpieza e higiénas	3,830.00	0.00	2,789.97	3,830.00	2,789.97	0.00
8251	203C	030801010102261		Consejo Mexiquense de Ciencia y Tecnología Normatividad para el desarrollo de la ciencia y la tecnología	17,016.60	0.00	30,950.13	25,075.80	22,891.13	0.00
8251	203C	030801010102261	3381	Servicios de apoyo administrativo y fotocopiado	2,167.11	0.90	0.00	2,167.11	0.00	0.00
8251	203C	030801010102261	3381	Servicios de vigilancia	11,619.49	0.00	1,907.56	11,019.49	1,907.56	0.00
8251	203C	030801010102261	3451	Seguros y fianzas	0.90	0.00	5,673.37	0.90	5,673.37	0.00
8251	203C	030801010102261	3381	Servicios de lavandería, limpieza e higiénas	3,830.00	0.00	0.90	3,830.00	0.00	0.00
8251	203C	030801010102261	2711	Transportación aérea	0.00	0.00	9,059.00	8,059.00	0.00	0.00



COMEC

BALANZA DE COMPROBACIÓN DETALLADA

AL 31 DE MARZO DE 2015

CTA	SUB	INTA	SUBCTA	DESCRIPCIÓN DE CUENTAS	DEBITO	CREDITO	DEBITO	CREDITO
8251	203C	001	03000010101021261	Vaticios nacionales	0.00	15,310.00	0.00	15,310.00
8251	203C	001	0300001010101261	Consejo Mexiquense de Ciencia y Tecnología Casareña tecnológico y vinculación	14,848.48	14,080.00	14,848.48	14,080.00
8251	203C	001	0300001010101261	Servicios de vigilancia	11,019.49	10,450.00	11,019.49	10,450.00
8251	203C	001	0300001010101261	Servicios de levantamiento, limpieza e higiene	3,830.00	3,810.00	3,830.00	3,810.00
8251	203C	001	0300001010101261	Consejo Mexiquense de Ciencia y Tecnología Asistencia técnica a la innovación	14,848.49	28,160.00	28,949.49	14,080.00
8251	203C	001	0300001010101261	Servicios de vigilancia	11,019.49	10,450.00	11,019.49	10,450.00
8251	203C	001	0300001010101261	Servicios de levantamiento, limpieza e higiene	3,830.00	3,810.00	3,830.00	3,810.00
8251	203C	001	0300001010101261	Gastos de traslado por vía terrestre	0.00	14,100.00	14,100.00	0.00
8251	203C	001	0300001010101261	Consejo Mexiquense de Ciencia y Tecnología Financiamiento, divulgación y difusión de la ciencia y la tecnología	8,954.60	47,826.39	15,013.60	36,787.39
8251	203C	001	0300001010101261	Servicios de apoyo administrativo y fotocopiado	0.00	2,502.43	0.00	2,502.43
8251	203C	001	0300001010101261	Servicios de vigilancia	5,324.60	18,144.88	5,324.60	18,144.88
8251	203C	001	0300001010101261	Servicios de levantamiento, limpieza e higiene	1,630.00	5,810.00	1,630.00	5,810.00
8251	203C	001	0300001010101261	Transportación aérea	0.00	8,059.00	8,059.00	0.00
8251	203C	001	0300001010101261	Vaticios nacionales	0.00	15,310.00	0.00	15,310.00
8271	203C	001	0300001010101261	Presupuesto de Egresos Pagado de Gastos de Funcionamiento	4,233,841.04	2,448,257.42	0.00	6,683,098.46
8271	203C	001	0300001010101261	Consejo Mexiquense de Ciencia y Tecnología	4,233,841.04	2,448,257.42	0.00	6,683,098.46
8271	203C	001	0300001010101261	Consejo Mexiquense de Ciencia y Tecnología Fomento a la Investigación Científica y formación de recursos humanos	682,310.50	397,847.13	0.00	1,080,157.63
8271	203C	001	0300001010101261	Sueldo base	304,790.40	152,965.20	0.00	457,095.60
8271	203C	001	0300001010101261	Prima por año de servicio	1,397.50	770.00	0.00	2,176.50
8271	203C	001	0300001010101261	Prima vacacional	700.13	0.00	0.00	700.13
8271	203C	001	0300001010101261	Aguijaldo	1,680.59	100,240.28	0.00	101,920.87
8271	203C	001	0300001010101261	Vacaciones no disfrutadas por finiquito	565.29	0.00	0.00	565.29
8271	203C	001	0300001010101261	Compensación por rotulación	7,080.40	9,545.20	0.00	10,635.60
8271	203C	001	0300001010101261	Gratificación	33,208.77	18,325.40	0.00	49,534.17
8271	203C	001	0300001010101261	Gratificación por convenio	50,120.12	2,040.00	0.00	52,160.12
8271	203C	001	0300001010101261	Cuotas de servicio de salud	31,967.85	15,304.84	0.00	47,272.69
8271	203C	001	0300001010101261	Cuotas al sistema auxiliar de reparto	23,720.10	11,366.16	0.00	35,076.26
8271	203C	001	0300001010101261	Cuotas del sistema de capitalización individual	5,631.07	2,831.42	0.00	8,362.49
8271	203C	001	0300001010101261	Aportaciones para financiar los gastos generales de administración del ISSE	2,797.12	1,339.16	0.00	4,136.28
8271	203C	001	0300001010101261	Riesgo de trabajo	3,983.22	1,906.99	0.00	5,890.21
8271	203C	001	0300001010101261	Seguros y fianzas	8,290.42	0.00	0.00	8,290.42
8271	203C	001	0300001010101261	Cuotas para fondo de retiro	474.88	500.36	0.00	975.24
8271	203C	001	0300001010101261	Seguro de aparicion individualizado	25,438.05	12,460.22	0.00	37,898.27



COMEC

BALANZA DE COMPROBACIÓN DETALLADA

AL 31 DE MARZO DE 2015

CTA	SUBI	NTA	SUBI	NTA	DESCRIPCIÓN	MONEDA	MONEDA	MONEDA	MONEDA	MONEDA	MONEDA	MONEDA	MONEDA
8271	203G	01	030801010101261	1596	Despense	2,982.40	0.00	1,491.20	0.00	4,473.60	0.00	0.00	
8271	203G	31	0308010101011261	1712	Estimulos por puntualidad y asistencia	688.99	0.00	688.99	0.00	1,377.98	0.00	0.00	
8271	203G	01	0308010101011261	2141	Masanelas y utiles para el procesamiento en esquitos y blends infarmacos	0.00	0.00	13,490.00	0.00	13,490.00	0.00	0.00	
8271	203G	01	8206010101011261	2191	Materia y bienes de limpieza	950.00	0.00	0.00	0.00	950.00	0.00	0.00	
8271	203G	01	0308010101011261	2211	Productos alimenticios para personas	0.00	0.00	3,800.99	0.00	3,800.00	0.00	0.00	
8271	203G	01	0308010101011261	2311	Combustibles, lubricantes y aditivos	6,624.20	0.00	0.00	0.00	6,624.29	0.00	0.00	
8271	203G	01	0308010101011261	3111	Servicio de energía eléctrica	7,955.40	0.00	0.00	0.00	7,955.40	0.00	0.00	
8271	203G	01	0308010101011261	3141	Servicio de telefonía convencional	4,970.60	0.00	0.00	0.00	4,970.60	0.00	0.00	
8271	203G	01	0308010101011261	3121	Servicio de acceso a internet	5,166.20	0.00	3,523.00	0.00	8,689.20	0.00	0.00	
8271	203G	01	0308010101011261	3221	Arrendamiento de edificios y locales	30,055.27	0.00	14,733.00	0.00	44,788.27	0.00	0.00	
8271	203G	01	0308010101011261	3311	Asesorías asociadas e convenios a acuerdos	0.00	0.00	14,595.38	0.00	14,595.38	0.00	0.00	
8271	203G	01	0308010101011261	3361	Servicios de apoyo administrativo y fotocopiado	692.89	0.00	757.84	0.00	1,448.73	0.00	0.00	
8271	203G	01	0308010101011261	3381	Servicios de vigilancia	9,830.51	0.00	11,018.49	0.00	20,900.00	0.00	0.00	
8271	203G	01	0308010101011261	3691	Reparación y mantenimiento de vehículos terrestres, aéreos y acuáticos	0.00	0.00	8,818.00	0.00	8,818.00	0.00	0.00	
8271	203G	01	0308010101011261	3581	Servicios de lavandería, limpieza e higiene	3,390.00	0.00	3,830.00	0.00	7,229.00	0.00	0.00	
8271	203G	01	0308010101011261	3711	Transportación aérea	4,627.43	0.00	0.00	0.00	4,627.43	0.00	0.00	
8271	203G	01	0308010101011261	3751	Viajes nacionales	3,688.30	0.00	0.00	0.00	3,688.30	0.00	0.00	
8271	203G	01	0308010101011261	3791	Otros servicios de traslado y hospedaje	1,305.00	0.00	233.00	0.00	1,538.00	0.00	0.00	
8271	203G	01	8308010101011261	3882	Impuesto sobre erogaciones por remuneraciones al trabajo personal	95,073.40	0.00	0.00	0.00	95,073.49	0.00	0.00	
8271	203G	01	0308010101011261	2082	Gastos de servicios menores	674.00	0.00	95.00	0.00	769.00	0.00	0.00	
8271	203G	01	0638010101021261		Consejo Mexiquense de Ciencia y Tecnología Normalidad para el desarrollo de la ciencia y la tecnología	2,087,199.31	0.00	1,147,199.34	0.99	3,214,396.65	0.00	0.00	
8271	203G	01	0308010101021261	1131	Sueldo base	769,718.12	0.00	387,123.65	0.00	1,156,841.77	0.00	0.00	
8271	203G	01	0308010101021261	1311	Prima por año de servicio	3,366.50	0.00	1,603.00	0.00	4,969.50	0.00	0.00	
8271	203G	01	0308010101021261	1322	Aguiñado	9.00	0.00	253,564.25	0.00	253,564.25	0.00	0.00	
8271	203G	01	0308010101021261	1344	Compensación por retabulación	43,425.15	0.00	21,614.98	0.00	65,040.13	0.00	0.00	
8271	203G	01	0308010101021261	1345	Gratificación	289,354.45	0.00	144,381.78	0.00	434,336.23	0.00	0.00	
8271	203G	01	0308010101021261	1346	Gratificación por convenio	122,340.60	0.00	14,298.00	0.99	136,629.80	0.00	0.00	
8271	203G	01	0308010101021261	1412	Cuotas de servicio de salud	105,178.69	0.00	49,929.88	0.00	159,198.54	0.00	0.00	
8271	203G	01	0308010101021261	1413	Cuotas al sistema solidario de reparto	80,268.52	0.00	37,047.85	0.00	117,316.37	0.00	0.00	
8271	203G	01	0308010101021261	1414	Cuotas del sistema de capitalización individual	18,720.98	0.00	7,894.35	0.00	24,415.31	0.00	0.00	
8271	203G	01	0308010101021261	1415	Aportaciones para financiar los gastos generales de administración del ISSE	9,465.42	0.00	4,368.89	0.00	13,834.31	0.00	0.00	
8271	203G	01	0308010101021261	1418	Riesgo de trabajo	13,478.20	0.00	6,221.29	0.00	19,700.48	0.00	0.00	
8271	203G	01	0308010101021261	1441	Seguros y fianzas	17,580.60	0.00	0.00	0.00	17,580.60	0.00	0.00	
8271	203G	01	9898010101021261	1511	Cuotas para fondo de retiro	7,458.51	0.00	3,468.64	0.00	10,927.15	0.00	0.00	



COMEC

BALANZA DE COMPROBACIÓN DETALLADA

AL 31 DE MARZO DE 2015

CTA	SUB	NTA	SSUBCTA	SSUBCTA	COMPROBACION	DEBITO	CREDITO	DEBITO	CREDITO
8271	203C	0306010101021261	1512		Seguro de separación individualizado	72,086.05	0.00	36,005.88	0.00
8271	203C	0306010101431261	1505		Despense	20,879.80	0.00	10,262.00	0.00
8271	203C	0306010101521261	1712		Exclusiva por puntualidad y asistencia	3,044.38	0.00	3,255.64	0.00
8271	203C	0306010101541261	2141		Materiales y utilidades para el procesamiento en equipos y bienes informáticos	0.00	0.00	29,943.37	0.00
8271	203C	0306010101021261	2151		Materiales de información	711.84	0.00	6.00	0.00
8271	203C	0306010101021261	2161		Materiales y enseres de limpieza	7,980.00	0.00	6.00	0.00
8271	203C	0306010101021261	2211		Productos alimenticios para personas	1,115.00	8.00	20,063.46	0.00
8271	203C	0306010101021261	2461		Materiales eléctricos y electrónicos	9,506.20	0.00	0.00	0.00
8271	203C	0306010101021261	2611		Combustibles, lubricantes y aditivos	18,579.65	0.00	0.00	0.00
8271	203C	0306010101021261	2841		Refacciones y accesorios para equipo de computadora	809.18	0.00	0.00	0.00
8271	203C	0306010101011261	3111		Servicio de energía eléctrica	7,955.40	0.00	0.00	0.00
8271	203C	0306010101021261	3141		Servicio de telefonía convencional	4,970.60	0.00	0.00	0.00
8271	203C	0306010101021261	3171		Servicios de acceso a Internet	4,843.20	0.00	0.00	0.00
8271	203C	0306010101031261	3221		Arrendamiento de edificios y locales	30,055.26	0.00	14,733.00	0.00
8271	203C	0306010101021261	3271		Arrendamiento de activos intangibles	47,500.00	0.00	0.00	0.00
8271	203C	0306010101021261	3311		Asesorías asociadas e convenios e acuerdos	0.00	0.00	15,544.00	0.00
8271	203C	0306010101021261	3361		Servicios de apoyo administrativo y fotocopiado	682.69	6.00	3,153.81	0.00
8271	203C	0306010101021261	3361		Servicios de vigilancia	9,880.51	0.00	11,019.49	0.00
8271	203C	0306010101021261	3451		Seguros y fianzas	0.00	6.00	40,422.06	6.00
8271	203C	0306010101021261	3511		Reparación y mantenimiento de inmuebles	4,338.40	0.00	0.00	0.00
8271	203C	0306010101021261	3521		Reparación, mantenimiento e instalación de mobiliario y equipo de oficina	12,006.00	6.00	0.00	0.00
8271	203C	0306010101021261	3531		Reparación, instalación y mantenimiento de bienes informáticos, microfilmac	2,588.40	0.00	0.00	0.00
8271	203C	0306010101021261	3551		Reparación y mantenimiento de vehículos terrestres, aéreos y lacualas	13,003.60	0.00	13,235.60	0.00
8271	203C	0306010101021261	3581		Servicios de lavado, limpieza e higiene	3,380.00	0.00	0.00	0.00
8271	203C	0306010101021261	3681		Transportación aérea	0.00	0.00	3,830.00	0.00
8271	203C	0306010101021261	3711		Gastos de traslado por vía terrestre	1,221.00	0.00	9,059.00	0.00
8271	203C	0306010101021261	3721		Viáticos nacionales	2,343.93	0.00	1,272.00	0.00
8271	203C	0306010101021261	3751		Otros servicios de traslado y hospedaje	12,455.00	0.00	2,367.00	0.00
8271	203C	0306010101021261	3781		Otros gastos por responsabilidades	19,000.61	0.00	0.00	0.00
8271	203C	0306010101021261	3901		Impuesto sobre erogaciones por remuneraciones al trabajo personal	272,240.40	0.00	6.00	0.00
8271	203C	0306010101021261	3912		Cuotas y suscripciones	0.00	0.00	2,420.00	0.00
8271	203C	0306010101021261	3991		Gastos de servicios menores	4,027.00	0.00	1,302.50	0.00
8271	203C	0306010101021261	3992		Consejo Mexicano de Ciencia y Tecnología	438,195.25	0.00	264,391.22	0.00
8271	203C	0306020101031261			Desarrollo tecnológico y vinculación				
8271	203C	0306020101051261	1191		Sueldo base	177,569.00	0.00	88,779.50	0.00



COMEC

BALANZA DE COMPROBACIÓN DETALLADA

AL 31 DE MARZO DE 2015

CTA	SUB	NTA	SSUBCTA	ASOCIACIÓN	NOMBRE DEL INGRESO	IMPORTE	IMPORTE	MOVIMIENTO DEL MES	IMPORTE	IMPORTE	
8271	203C	0000040181021281	1441		Seguros y fianzas	8,614.09	0.00	0.00	0.00	8,614.09	0.00
8271	203C	0000040181021281	1511		Quotas para fondo de retiro	474.68	0.00	0.00	0.00	474.68	0.00
8271	203C	0000040181021281	1612		Seguro de separación individualizado	21,981.36	0.00	10,890.68	0.00	32,872.04	0.00
8271	203C	0000040181021281	1695		Daños	2,982.40	0.00	1,481.20	0.00	4,463.60	0.00
8271	203C	0000040181021281	1712		Estímulos por puntualidad y asistencia	2,677.46	0.00	357.58	0.00	3,035.04	0.00
8271	203C	0000040181021281	2141		Materiales y útiles para el procesamiento en equipos y bienes informáticos	0.00	0.00	18,000.00	0.00	18,000.00	0.00
8271	203C	0000040181021281	2181		Materiales y enseres de limpieza	2,073.48	0.00	0.00	0.00	2,073.48	0.00
8271	203C	0000040181021281	2211		Productos alimenticios para personas	0.00	0.00	5,225.00	0.00	5,225.00	0.00
8271	203C	0000040181021281	2811		Combustibles, lubricantes y aditivos	9,172.95	0.00	0.00	0.00	9,172.95	0.00
8271	203C	0000040181021281	3111		Servicio de energía eléctrica	7,955.40	0.00	0.00	0.00	7,955.40	0.00
8271	203C	0000040181021281	3141		Servicio de telefonía convencional	4,870.60	0.00	0.00	0.00	4,870.60	0.00
8271	203C	0000040181021281	3171		Servicios de acceso a Internet	4,843.20	0.00	4,000.00	0.00	8,843.20	0.00
8271	200C	0000040181021281	3221		Arrendamiento de edificios y locales	30,065.04	0.00	14,733.00	0.00	44,798.04	0.00
8271	203C	0000040181021281	3381		Servicios de apoyo administrativos y fotocopiado	682.88	0.00	0.00	0.00	682.88	0.80
8271	203C	0000040181021281	3691		Servicios de vigilancia	9,890.52	0.00	5,324.90	0.00	15,215.42	0.80
8271	203C	0000040181021281	3711		Servicios de lavandería, limpieza a higiene	3,360.00	0.00	1,636.00	0.00	5,020.00	0.00
8271	203C	0000040181021281	3721		Transportación aérea	0.00	0.00	5,059.00	0.00	5,059.00	0.00
8271	203C	0000040181021281	3731		Gastos de traslado por vía terrestre	0.00	0.00	324.00	0.00	324.00	0.00
8271	203C	0000040181021281	3751		Viáticos nacionales	1,186.10	0.00	0.00	0.00	1,186.10	0.00
8271	203C	0000040181021281	3791		Otros servicios de traslado y hospedaje	2,857.00	0.00	886.00	0.00	3,743.00	0.00
8271	203C	0000040181021281	3922		Derechos impresos y derechos	0.00	0.00	1,279.00	0.00	1,279.00	0.00
8271	203C	0000040181021281	3992		Impuesto sobre erogaciones por remuneraciones al trabajo personal	84,598.48	0.00	0.00	0.00	84,598.48	0.00
8271	203C	0000040181021281	3992		Gastos de servicios menores	456.00	0.00	132.00	0.00	588.00	0.00
8272	203C				Presupuesto de Egresos Pagado de Transparencia, Asignaciones, Subsidios y Otras Ayudas	130,460.00	0.00	419,620.58	0.00	550,070.58	0.00
8272	203C				Consejo Mexiquense de Ciencia y Tecnología	130,460.00	0.00	419,620.58	0.00	550,070.58	0.00
8272	203C				Fomento a la Investigación científica y formación de recursos humanos	130,460.00	0.00	292,650.00	0.00	423,100.00	0.00
8272	203C				Gastos por servicios de traslado de personas	117,950.00	0.00	292,650.00	0.00	410,600.00	0.00
8272	203C				Premios, recompensas y pensión recreativa estudiantil	12,500.00	0.00	0.00	0.00	12,500.00	0.00
8272	203C				Consejo Mexiquense de Ciencia y Tecnología Asistencia técnica e innovación	0.00	0.00	126,970.56	0.00	126,970.56	0.00
8272	203C				Subsidios a la producción	0.00	0.00	100,000.00	0.00	100,000.00	0.00
8272	203C				Subsidios para capacitación y becas	0.00	0.00	26,970.56	0.00	26,970.56	0.00



COMEC

T

BALANZA DE COMPROBACIÓN DETALLADA

AL 31 DE MARZO DE 2015

CTA	SUB	ENTRADA	SSUBCITA	SSCITA	SSSCITA	NOMBRE DE LA CUENTA	DEBE	HABER	MOVIMIENTOS DEL MES	DEBE	HABER	SALDO INICIAL	DEBE	HABER	SALDO FINAL

ELABORO

[Handwritten signature]

C. MARIA DEL ROSARIO PEREZ NIESTA

REVISO

[Handwritten signature]

C. ALFREDO RODRIGUEZ PEREZ

AUTORIZO

[Handwritten signature]

ORA. CRISTINA MANZUR QUIROGA



FLUJOS DE EFECTIVO

AL 31 DE MARZO DE 2015

FUENTES DE EFECTIVO		
1263	Depreciación Acumulada de Bienes Muebles	59,161.11
2112	Proveedores por Pagar a Corto Plazo	4,120.82
2117	Retenciones y Contribuciones por Pagar a Corto Plazo	232.95
3211	Resultados del Ejercicio: (Ahorro/ Desahorro)	3,937,468.74
	TOTAL FUENTES DE EFECTIVO	4,000,983.62
APLICACIONES DE EFECTIVO		
1122	Cuentas por Cobrar a Corto Plazo	4,121,118.67
1123	Deudores Diversos por cobrar a Corto Plazo	30,620.16
1279	Dtros Activos Diferidos	50.84
2119	Otras Cuentas por Pagar a Corto Plazo	1,618,699.62
	TOTAL APLICACIONES DE EFECTIVO	5,770,489.29
	INCREMENTO O DECREMENTO NETO EN EL EFECTIVO	-1,769,505.67

ELABORO

 C. MARIA DEL ROSARIO PEREZ INIESTA

REVISO

 C. ALFREDO RODRIGUEZ PEREZ

AUTORIZO

 Dra. CRISTINA MANZUR QUIROGA
 FECHA DE ELABORACION: 21/04/2015 Hoja: 1 de 1



COMECC

ESTADO DE CAMBIOS EN EL CAPITAL DE TRABAJO

AL 31 DE MARZO DE 2015

CTA	CONCEPTO	MES ANTERIOR	MES ACTUAL	VARIACION
ACT	CIRCULANTE			
1111	Efectivo	25,000.00	25,000.00	0.00
1112	Bancos/Tesorería	18,524,858.37	17,706,111.28	-818,747.09
1121	Inversiones Financieras de Corto Plazo	33,391,659.52	32,440,900.94	-950,758.58
1122	Cuentas por Cobrar a Corto Plazo	29,848,984.72	33,970,103.39	4,121,118.67
1123	Deudores Diversos por cobrar a Corto Plazo	1,784.91	32,405.07	30,620.16
	TOTAL ACTIVO CIRCULANTE	81,792,287.52	64,174,520.68	2,382,233.16
PAS	A CORTO PLAZO			
2112	Proveedores por Pagar a Corto Plazo	-359,277.51	-363,398.33	-4,120.82
2117	Retenciones y Contribuciones por Pagar a Corto Plazo	-186,205.25	-186,438.20	-232.95
2118	Otras Cuentas por Pagar a Corto Plazo	-25,245,240.25	-23,626,540.63	1,618,699.62
	TOTAL PASIVO A CORTO PLAZO	-25,790,723.01	-24,176,377.16	1,614,345.85
	AUMENTO (O DISMINUCION) EN EL CAPITAL DE TRABAJO	56,001,564.51	59,998,143.52	3,996,579.01

C. ALFONSO RODRIGUEZ PÉREZ

CRISTINA MANZUR QUIROGA

MARIA DEL ROSARIO JUREZ INIESTA

125



COMET

YT

DISPONIBILIDAD DEL FLUJO DE EFECTIVO

AL 31 DE MARZO DE 2015

CEPTO	ENERO	FEBRERO	MARZO	ABRIL	MAYO	JUNIO	JULIO	AGOSTO	SEPTIEMBRE	OCTUBRE	NOVIEMBRE	DICIEMBRE
INGRESOS												
10.00	26,598,433.72		2,383,010.09									
12.00	44,730.15	264,885.65	318,257.41									
14.00	13,999,999.82	11,852,025.75	1,000,001.50									
15.00	7,200,000.00	9,250,555.00	1,505,182.27									
16.00		372.00	705.00									
TOT	49,643,171.89	21,387,838.40	5,208,150.27									
EGRESOS												
21.00	1,352,992.21	1,900,114.98	1,955,337.14									
22.00	46,558.28	63,784.29	163,623.38									
23.00	560,883.65	1,110,068.05	323,576.74									
24.00	13,378,171.93	1,039,068.10	2,015,345.67									
32.00	29,599,655.88											
33.00	7,200,000.00	9,250,555.00	1,505,182.27									
34.00	5,000.00	3,588.30	60,838.16									
TOT	51,144,341.95	14,287,176.82	6,023,903.95									
DIS	1,301,078.26	7,100,661.58	-615,747.09									

ELABORÓ
 C. MARIA DE ROSARIO PÉREZ INIESTA

C. ALVARO DRIQUEZ PÉREZ

REVISÓ
 SILVIA CRISTINA MANZ



COMECYT

ESTADO DE INGRESOS Y EGRESOS

AL 31 DE MARZO DE 2015

CONCEPTO	PRESUPUESTO	
	ANUAL	EJERCIDO DEL MES
INGRESOS		EJERCIDO ACUMULADO
INGRESOS POR VENTA DE BIENES Y SERVICIOS	0.00	0.00
SUBSIDIOS Y SUBVENCIONES	218,213,436.00	6,504,057.04
RENTAS Y RENDIMIENTOS DE OTRAS INVERSIONES EN BIENES Y VALORES	0.00	49,356.43
INGRESOS VARIOS Y BENEFICIOS VARIOS	0.00	316,215.18
TOTAL DE INGRESOS	218,213,436.00	6,869,628.65
EGRESOS		
SERVICIOS PERSONALES	25,595,960.00	1,954,036.03
MATERIALES Y SUMINISTROS	1,256,073.00	163,623.38
SERVICIOS GENERALES	21,698,634.00	366,338.99
TRANSFERENCIAS, ASIGNACIONES, SUBSIDIOS Y OTRAS AYUDAS	169,462,769.00	419,620.56
TOTAL DE EGRESOS	216,213,436.00	2,903,618.96
PERAVIT (DEFICIT) PRESUPUESTAL	0.00	3,966,009.69

REVISADO

 C. ALFARO RODRIGUEZ PEREZ

ELABORADO

 C. MARIA DEL ROSARIO PEREZ INIESTA

AUTORIZADO

 DRA. SILVIA CRISTINA MANZUR QUIROGA



CDM :YT

ESTADO COMPARATIVO PRESUPUESTAL DE INGRESOS

DEL 1 DE ENERO AL 31 DE MARZO DE 2015

CONCEPTO	LEY DE INGRESOS ESTIMADA	PRESUPUESTO DEL MES		PRESUPUESTO ACUM. AL MES		VARIACION	
		LEY DE INGRESOS MODIFICADA	LEY DE INGRESOS RECAUDADA	LEY DE INGRESOS MODIFICADA	LEY DE INGRESOS RECAUDADA	ABSOLUTA	%
LEY DE INGRESOS RECALIDADADA	219,213,436.00	17,561,910.41	6,889,626.66	26,745,457.23	9,075,537.81	17,069,919.42	63.82
Ingresos por Venta de Bienes y Servicios	0.00	0.00	0.00	0.00	0.00	0.00	?
Ingresos por Venta de Bienes y Servicios	0.00	0.00	0.00	0.00	0.00	0.00	?
Subsidios y Subvenciones	218,213,436.00	17,561,910.41	6,504,057.04	26,745,457.23	8,887,087.13	17,858,390.10	86.77
Subsidio Estatal (Gasto Comente)	218,213,436.00	17,561,910.41	6,504,057.04	26,745,457.23	8,887,087.13	17,858,390.10	86.77
Gasto de Inversion	0.00	0.00	0.00	0.00	0.00	0.00	?
Subsidio Federal	0.00	0.00	0.00	0.00	0.00	0.00	?
Utilidades y rendimientos de otras inversiones en creditos y valores	0.00	0.00	49,358.43	0.00	182,761.66	-162,761.66	?
Otras Inversiones	0.00	0.00	49,358.43	0.00	182,761.66	-162,761.66	?
Otros Ingresos y Beneficios Varios	0.00	0.00	316,215.16	0.00	625,708.82	-625,708.82	?
Otros Ingresos	0.00	0.00	316,215.16	0.00	625,708.82	-625,708.82	?

ELABORADO

 MARÍA DEL ROSARIO PÉREZ INTESTA

C. ALFREDO ADRIQUÍZ PÉREZ

AUTORIZADO

 DRA. SOLEDAD CRISTINA MANZUR QUIROGA

COME

T

ESTADO COMPARATIVO DE EGRESOS

AL 31 DE MARZO DE 2015

CONCEPTO	PRESUPUESTO						VARIACION	
	APROBADO	DEL MES		ACUMULADO		ABSOLUTA	PORCENTAJE	
		MODIFICADO	EJERCIDO	MODIFICADO	EJERCIDO			
1000 S	25,595,960.00	2,410,843.41	1,954,036.03	6,022,524.23	5,048,706.04	973,818.19	16.17	
2000 N	1,256,073.00	204,855.50	163,623.38	312,281.50	245,282.06	66,888.44	21.45	
3000 S	21,668,634.00	4,453,110.50	388,338.99	7,360,057.50	1,483,128.85	5,886,928.65	79.71	
4000 T	189,462,769.00	10,483,000.00	419,820.56	13,050,594.00	550,070.56	12,500,523.44	95.79	
5000 F	0.00	0.00	0.00	0.00	0.00	0.00	0.00	
6000 II	0.00	0.00	0.00	0.00	0.00	0.00	0.00	
7000 II	0.00	0.00	0.00	0.00	0.00	0.00	0.00	
9000 F	0.00	0.00	0.00	0.00	0.00	0.00	0.00	
8000 I	0.00	0.00	0.00	0.00	0.00	0.00	0.00	
TOT S	218,213,436.00	17,561,910.41	2,803,618.96	26,745,457.23	7,337,187.51	19,408,269.72	72.57	

ELABORADO

C. MARIA DEL ROSARIO PÉREZ INIESTA

REVISADO
 C. ALFREDO RODRÍGUEZ PÉREZ

AUTORIZADO
 CIRA CRISTINA MANZUR QUIROGA



CO ECVT

ESTADO DE AVANCE PRESUPUESTAL DE EGRESOS

AL 31 DE MARZO DE 2015

PARTIC	CONCEPTO	APROBADO	AMPLIACIÓN	REDUCCIÓN	MODIFICADO	COMPROMETIDO	DEVENGADO	PAGADO	TOTAL EJERCIDO	TOTAL POR EJERCER
1000	SERVICIOS PERSONALES	25,525,968.00	220,187.54	224,187.54	25,645,960.00	0.00	0.00	3,848,798.84	5,649,798.84	20,547,263.96
1100	REMUNERACIONES AL PERSONAL DE CARÁCTER PERMANENTE	11,001,217.00	11,593.38	52,728.84	11,949,811.42	0.00	0.00	2,547,305.17	2,547,305.17	6,482,708.25
1130	Salarios base al personal permanente	11,051,217.00	11,593.38	52,728.84	11,049,011.42	0.00	0.00	2,547,305.17	2,547,305.17	6,482,708.25
1121	Salario base	11,051,217.00	11,523.36	52,728.84	11,049,811.42	0.00	0.00	2,547,305.17	2,547,305.17	6,482,708.25
1200	REMUNERACIONES AL PERSONAL DE CARÁCTER TRANSITORIO	2,074,000.00	93,162.08	0.00	2,171,162.00	0.00	0.00	0.00	0.00	2,171,162.00
1210	Honorarios asignables a salarios	440,000.00	0.00	0.00	440,000.00	0.00	0.00	0.00	0.00	440,000.00
1211	Honorarios asignables al salario	440,000.00	0.00	0.00	440,000.00	0.00	0.00	0.00	0.00	440,000.00
1220	Salarios base al personal eventual	1,939,000.00	93,162.00	0.00	1,731,162.00	0.00	0.00	0.00	0.00	1,731,162.00
1222	Salarios y salarios compensados al personal eventual	1,836,000.00	93,162.96	0.00	1,731,162.00	0.00	0.00	0.00	0.00	1,731,162.00
1300	REMUNERACIONES ADICIONALES Y ESPECIALES	7,317,480.00	65,208.83	136,572.46	7,246,116.37	0.00	0.00	1,912,013.50	1,513,813.50	5,735,153.82
1310	Primas por años de servicio 444 cívico prestada	43,528.00	374.35	0.00	44,198.83	0.00	0.00	0.00	0.00	44,198.83
1311	Prima por años de servicio	42,524.00	874.55	0.00	44,198.85	0.00	0.00	0.00	0.00	44,198.85
1320	Primas de vacaciones, dominicales y gratificación de fin de año	2,508,000.00	31,249.88	0.00	2,660,248.09	0.00	0.00	564,437.84	564,437.84	1,975,741.75
1321	Prima vacacional	669,000.00	2,980.79	0.00	670,680.79	0.00	0.00	2,000.79	2,000.79	668,000.96
1322	Agonismo	1,468,000.00	16,208.84	0.00	1,484,208.84	0.00	0.00	500,121.09	500,121.09	938,655.75
1323	Agonización de eventuales	355,000.00	16,718.00	0.00	371,718.00	0.00	0.00	0.00	0.00	371,718.00
1324	Vacaciones no disfrutadas por finiquito	0.00	2,248.08	0.00	2,248.08	0.00	0.00	2,248.08	2,248.08	0.00
1360	Compensaciones	4,764,958.06	32,338.59	136,572.48	4,660,724.17	0.00	0.00	949,406.56	949,406.56	3,721,315.82
1364	Compensación por reubicación	369,506.00	2,694.65	2,023.24	369,660.79	0.00	0.00	84,211.33	84,211.33	283,343.42
1365	Gratificación	3,794,458.06	20,637.65	134,313.38	3,680,180.71	0.00	0.00	564,245.64	564,245.64	3,055,835.32
1366	Gratificación por convenio	600,000.00	19,615.94	235.22	619,180.72	0.00	0.00	288,848.54	288,848.54	320,331.16
1367	Gratificación por productividad	81,700.00	0.00	0.00	81,700.00	0.00	0.00	0.00	0.00	81,700.00
1400	SEGURIDAD SOCIAL	9,586,282.92	48,146.61	26,644.11	9,598,765.42	0.00	0.00	602,175.32	602,175.32	2,687,800.30
1411	Aportaciones de seguridad social	3,248,172.92	2,445.52	26,644.11	3,224,974.33	0.00	0.00	646,424.05	646,424.05	2,578,550.30
1412	Cuentas de ahorro de salud	1,519,872.88	2,445.52	12,063.51	1,510,255.89	0.00	0.00	304,657.27	304,657.27	1,205,697.96
1413	Cuentas del sistema solidario de reparto	1,218,000.00	0.00	17,580.80	1,200,419.20	0.00	0.00	236,055.21	236,055.21	971,364.19
1414	Cuentas del sistema de capitalización individual	272,488.00	0.00	0.00	272,488.00	0.00	0.00	81,144.17	81,144.17	221,255.43



CO ECYT

ESTADO DE AVANCE PRESUPUESTAL DE EGRESOS

AL 31 DE MARZO DE 2015

PARTII	CONCEPTO	APROBADO	AMPLIACION	REDUCCION	MODIFICADO	COMPROMETIDO	DEVENGADO	PAGADO	TOTAL EJERCIDO	TOTAL POR EJERCER
1415	Aportaciones para financiar los gastos generales de administración de la ISSE	138,000.00	0.00	0.00	138,000.00	0.00	0.00	26,857.06	26,857.06	111,942.94
1416	Riesgo de trabajo	199,200.00	0.00	0.00	146,200.00	0.00	0.00	37,960.32	37,960.32	191,239.68
1440	Aportaciones para seguros	216,000.00	45,781.29	0.00	263,781.29	0.00	0.00	45,701.29	45,701.29	218,000.00
1441	Seguros y fianzas	318,000.00	45,781.29	0.00	263,791.29	0.00	0.00	45,781.29	45,781.29	219,000.00
1500	OTRA PRESTACIONES SOCIALES Y ECONOMICAS	1,372,800.00	1,315.08	1,242.00	1,373,572.08	0.00	0.00	295,498.61	285,498.61	1,088,973.07
1510	Cuentas para el fondo de ahorro y fondo de trabajo	1,136,040.00	1,056.06	0.00	1,140,096.06	0.00	0.00	245,422.61	245,422.61	894,673.97
1511	Cuentas para fondo de retiro	53,940.00	952.15	0.00	53,992.15	0.00	0.00	12,377.27	12,377.27	41,614.88
1512	Seguro de separación individualizado	1,089,096.00	183.93	0.00	1,090,153.93	0.00	0.00	233,044.74	233,044.74	853,059.19
1640	Prestaciones contractuales	57,100.00	0.00	0.00	57,100.00	0.00	0.00	0.00	0.00	57,100.00
1646	Otros gastos derivados de convenio	57,100.00	0.00	0.00	57,100.00	0.00	0.00	0.00	0.00	57,100.00
1690	Otras prestaciones sociales y económicas	177,380.00	259.00	1,242.00	176,397.00	0.00	0.00	46,078.89	46,078.89	130,301.00
1696	Despensa	177,380.00	259.00	1,242.00	176,397.00	0.00	0.00	40,970.08	40,970.08	136,361.00
1700	PAGO DE ESTIMULOS A SERVIDORES PUBLICOS	179,500.00	777.46	0.00	180,277.46	0.00	0.00	16,714.04	16,714.04	169,500.42
1710	Estímulos	170,800.00	777.46	0.00	185,277.46	0.00	0.00	16,714.04	16,714.04	169,563.42
1712	Estímulos por puntualidad y asistencia	170,500.00	777.46	0.00	185,277.46	0.00	0.00	16,714.04	16,714.04	169,563.42
2000	MATERIALES Y SUMINISTROS	1,256,072.00	16,250.00	16,250.00	1,256,072.00	0.00	0.00	245,282.06	245,282.06	1,010,790.94
2100	MATERIALES DE ADMINISTRACION, EMISION DE DOCUMENTOS Y ARTICULOS OFICIALES	578,387.00	711.84	508.63	579,512.21	0.00	0.00	120,828.44	120,828.44	452,683.77
2110	Materiales, útiles y equipos menores de oficina	200,012.00	0.00	0.00	200,012.00	0.00	0.00	0.00	0.00	200,012.00
2111	Materiales y útiles de oficina	200,012.00	0.00	0.00	200,012.00	0.00	0.00	0.00	0.00	200,012.00
2140	Materiales útiles y equipos menores de tecnologías de la información y comv	325,415.00	0.00	508.63	325,306.37	0.00	0.00	109,223.12	109,223.12	216,083.25
2141	Impresoras y útiles para el procesamiento en equipos y bienes informáticos	325,615.00	0.00	600.93	325,306.37	0.00	0.00	109,223.12	109,223.12	219,005.25
2150	Materiales Impresora e Impresión digital	0.00	711.84	0.00	711.84	0.00	0.00	711.84	711.84	0.00
2157	Materiales de Información	0.00	711.84	0.00	711.84	0.00	0.00	711.84	711.84	0.00
2160	Materiales de limpieza	53,460.00	0.00	0.00	53,460.00	0.00	0.00	15,993.48	15,993.48	36,566.52
2167	Materiales y servicios de limpieza	53,460.00	0.00	0.00	53,460.00	0.00	0.00	16,993.48	16,993.48	36,566.52
2200	ALIMENTOS Y UTENSILIOS	174,384.00	5,223.46	2,715.00	176,002.46	0.00	0.00	55,515.20	55,515.20	121,347.20
2210	Productos alimenticios para personas	174,384.00	5,223.46	2,715.00	176,002.46	0.00	0.00	55,515.20	55,515.20	121,347.20

59



CC

ECYT

ESTADO DE AVANCE PRESUPUESTAL DE EGRESOS

AL 31 DE MARZO DE 2015

PART.	CONCEPTO	APROBADO	AMPLIACIÓN	REDUCCIÓN	MODIFICADO	COMPROMETIDO	DEVENGADO	PAGADO	TOTAL EJERCIDO	TOTAL POR EJERCER
2211	Productos alimenticios para personas	174,384.90	5,223.48	2,715.00	118,802.49	8.00	8.84	56,515.28	55,515.28	121,887.20
240C	MATERIALES Y ARTICULOS DE CONSTRUCCION Y DE REPARACION	8.80	8,508.29	9.90	8,508.29	9.00	8.09	8,509.20	8,508.29	8.89
248C	Materiaf electrico y electronico	0.00	9,508.29	8.00	0,508.29	8.88	0.88	9,508.20	9,508.20	8.98
2481	Materiaf electrico y electronico	8.80	9,508.29	0.90	9,508.29	8.98	0.88	8,508.20	8,508.20	8.00
266C	COMBUSTIBLES, LUBRICANTES Y ADITIVOS	425,389.80	8.08	6.80	425,899.00	0.88	9.00	52,823.84	52,823.00	872,885.00
261C	Combustibles, lubricantes y aditivos	425,899.80	8.88	8.80	425,389.00	8.00	8.00	52,823.00	52,823.06	872,885.06
2611	Combustibles, lubricantes y aditivos	425,389.00	9.98	9.00	425,309.00	6.00	8.00	52,823.89	52,823.88	872,885.89
290C	HERRAMIENTAS, REPARACIONES Y ACCESORIOS MENORES	77,064.00	609.18	18,828.00	64,844.13	0.04	9.08	899.19	908.19	64,854.97
294L	Relaciones y accesorios menores de equipo de compute y periféricos de BI.	9.00	808.19	9.00	908.19	8.00	8.88	898.18	898.18	0.99
2041	Relaciones y accesorios para equipo de compute	8.00	809.18	9.00	809.19	8.00	8.00	848.19	888.18	8.08
299C	Relaciones y accesorios menores otros bienes muebles	77,064.00	6.88	18,028.80	64,934.97	8.88	9.00	8.00	8.98	84,854.87
2992	Otros enseres	77,064.00	6.00	18,828.80	64,904.87	9.08	9.98	9.88	8.08	84,854.87
300C	SERVICIOS GENERALES	21,888,824.00	331,955.87	837,056.87	21,889,654.00	8.00	104,918.49	1,888,118.36	1,483,128.55	28,485,905.15
310X	SERVICIOS BASICOS	1,589,888.00	323.88	19,482.76	1,518,818.21	8.00	8.08	113,708.00	113,708.00	1,460,107.21
311C	Energía eléctrica	878,000.00	0.00	9,739.20	368,260.88	8.00	9.08	39,777.00	88,777.00	828,483.60
3111	Servicio de energía eléctrica	878,000.00	8.00	9,738.20	368,260.88	8.00	8.09	88,777.08	88,777.90	828,485.89
314C	Telefonia tradicional	246,000.00	0.88	2,898.79	243,889.21	8.89	9.00	88,878.08	88,878.88	288,188.21
3141	Servicio de telefonia convencional	246,000.00	8.80	2,898.78	243,889.21	9.88	9.88	38,878.09	83,818.88	289,135.21
316C	Servicios de telecomunicaciones y satelitas	252,089.00	6.88	2,529.90	249,480.88	8.00	9.88	8.00	8.00	248,488.08
3161	Servicios de radiocalificacion y telecomunicacion	252,089.00	9.89	2,828.80	249,480.88	6.88	9.88	8.88	8.08	248,448.00
317C	Servicios de acceso de internet, redes y procesamiento de informacion	102,088.00	828.88	1,238.90	181,860.28	8.88	6.98	48,062.00	49,062.88	151,004.20
3171	Servicios de acceso a Internet	112,000.00	828.88	1,238.80	181,086.29	0.88	6.89	48,062.00	49,062.08	151,024.20
318C	Servicios postales y telegraficos	521,888.00	9.88	9.80	521,880.80	0.88	0.00	8.88	8.08	521,888.88
3181	Servicio postal y telegrafico	521,888.00	8.00	0.80	521,880.88	6.89	6.88	9.88	8.00	521,888.88
3201	SERVICIOS DE ARRENDAMIENTO	1,888,541.00	48,181.18	5,342.80	1,423,380.18	6.89	6.88	272,814.18	272,814.18	1,180,446.98
3221	Arrendamiento de edificios	918,888.00	9,781.88	5,342.80	910,300.19	6.88	0.00	225,414.18	225,414.18	962,885.00
3222	Arrendamiento de edificios y locales	918,888.00	9,781.88	5,342.80	918,888.19	6.00	9.00	225,414.18	225,414.19	662,885.08

CC

ECYT

ESTADO DE AVANCE PRESUPUESTAL DE EGRESOS

AL 31 DE MARZO DE 2015

PARTI	CONCEPTO	APROBADO	ANULACION	REDUCCION	MODIFICADO	COMPROMETIDO	DEVENGADO	PAGADO	TOTAL EJERCIDO	TOTAL POR EJERCER
3260	Arrendamiento de maquinaria, útiles, equipos y herramientas	24,000.00	9.00	8.00	24,000.00	0.00	9.00	9.00	0.00	24,000.00
3261	Arrendamiento de maquinaria y equipo	24,000.00	0.00	8.00	24,000.00	0.00	0.00	8.00	8.00	24,000.00
3270	Arrendamiento de activos intangibles	430,541.00	30,400.00	8.00	400,000.00	9.00	9.00	47,500.00	47,500.00	430,481.00
3271	Arrendamiento de activos intangibles	400,000.00	30,400.00	8.00	400,000.00	9.00	9.00	47,500.00	47,500.00	430,481.00
3300	SERVICIOS PROFESIONALES, CIENTÍFICOS, TÉCNICOS Y OTROS SERVICIOS	5,830,212.56	153,354.48	1,187.50	6,082,378.57	8.00	51,904.90	139,290.90	185,195.50	5,894,213.98
3310	Servicios legales, de contabilidad, electrónica y relacionados	9.00	153,354.48	8.00	153,354.48	9.00	0.00	30,129.30	30,129.30	123,225.19
3311	Asesorías asociadas a convenios o eventos	8.00	153,354.48	0.00	153,354.48	9.00	9.00	39,129.55	39,129.55	123,225.19
3330	Servicios de consultoría administrativa, promotos, técnicas y en tecnologías	207,876.00	9.00	0.00	207,876.00	0.00	9.00	0.00	8.00	207,876.00
3331	Servicios informáticos	207,876.00	9.00	8.00	207,876.00	0.00	0.00	0.00	8.00	207,876.00
3340	Servicios de capacitación	215,843.00	0.00	0.00	215,843.00	9.00	0.00	0.00	0.00	215,843.00
3341	Capacitación	215,843.00	8.00	0.00	215,843.00	9.00	8.00	0.00	9.00	215,843.00
3360	Servicios de apoyo administrativo, traducción, teletipotele e impresión	4,840,893.58	8.00	1,187.50	4,845,508.08	0.00	2,582.43	7,308.19	8,328.53	4,855,677.58
3361	Servicios de apoyo administrativo y teletipotele	90,000.00	9.00	9.00	90,000.00	9.00	2,502.43	7,308.19	9,808.53	85,171.47
3362	Impresiones de documentos oficiales para la prestación de servicios públicos	116,771.00	9.00	1,187.50	115,563.50	9.00	8.00	9.00	0.00	115,563.50
3363	Servicios de impresiones de documentos oficiales	4,839,822.58	9.00	9.00	4,839,822.58	9.00	9.00	0.00	0.00	4,839,822.58
3380	Servicios de vigilancia	850,000.00	0.00	0.00	850,000.00	0.00	48,402.55	88,805.12	146,207.85	511,792.32
3390	Servicios de vigilancia	850,000.00	9.00	0.00	850,000.00	0.00	49,402.66	89,005.12	146,207.86	511,792.32
3400	SERVICIOS FINANCIEROS, BANCARIOS Y COMERCIALES	3,918,918.00	10,045.15	2,375.00	3,777,888.15	0.00	5,873.37	40,422.06	46,095.43	331,492.72
3410	Servicios financieros y bancarios	30,000.00	0.00	2,375.00	27,625.00	0.00	0.00	0.00	0.00	27,625.00
3411	Servicios bancarios y financieros	28,000.00	0.00	2,375.00	27,625.00	0.00	0.00	0.00	0.00	27,625.00
3450	Seguro de bienes patrimoniales	286,348.00	10,045.15	9.00	276,433.15	9.00	5,873.37	40,422.06	46,995.66	230,337.72
3451	Seguros y fianzas	286,348.00	10,045.15	9.00	276,433.15	8.00	5,873.37	40,422.06	46,995.43	230,337.72
3470	Fielles y mandatos	73,500.00	0.00	9.00	73,500.00	9.00	9.00	8.00	8.00	73,500.00
3471	Fielles y mandatos	73,500.00	9.00	9.00	73,500.00	9.00	0.00	9.00	8.00	73,500.00
3500	SERVICIOS DE INSTALACION, REPARACION, MANTENIMIENTO Y CONSERVACION	855,132.00	19,451.69	19,239.33	826,397.36	9.00	15,018.87	101,454.64	117,274.81	735,122.75
3510	Conservación y mantenimiento menor de inmuebles	85,000.00	4,338.46	0.00	89,338.40	9.00	0.00	4,338.40	4,338.40	85,000.00



CO
 EGYT

ESTADO DE AVANCE PRESUPUESTAL DE EGRESOS

AL 31 DE MARZO DE 2015

PARTIL	CONCEPTO	APROBADO	AMPLIACION	REDUCCION	MODIFICADO	COMPROMETIDO	DEVENGADO	PAGADO	TOTAL EJERCIDO	TOTAL POR EJERCER
3511	Reparación y mantenimiento de inmuebles	85,000.00	4,338.49	0.00	89,338.49	0.00	0.00	4,338.40	4,338.40	85,000.00
3520	Instalación, reparación y mantenimiento de mobiliario y equipo de administración	51,600.00	0.00	5,973.40	55,928.00	0.00	0.00	12,601.00	12,006.00	43,920.00
3521	Reparación, mantenimiento e instalación de mobiliario y equipo de oficina	81,568.00	0.00	5,573.40	55,928.00	0.00	0.00	12,006.00	12,006.00	43,928.00
3530	Instalación, reparación y mantenimiento de equipo de cómputo y tecnológicos	114,200.00	0.00	0.00	114,200.00	0.00	0.00	2,598.45	2,598.40	111,601.50
3531	Reparación, instalación y mantenimiento de bienes informáticos	114,200.00	0.00	0.00	114,200.00	0.00	0.00	2,598.40	2,598.40	111,601.85
3550	Reparación y mantenimiento de equipo de transporte	272,432.00	12,153.28	9,340.00	275,245.28	0.00	0.00	40,611.84	40,611.84	226,633.45
3551	Reparación y mantenimiento de vehículos terrestres, aéreos y lacustres	272,432.00	12,153.28	9,340.00	275,245.28	0.00	0.00	40,611.84	40,611.84	226,633.45
3570	Instalación, reparación y mantenimiento de maquinaria, otros equipos y herramientas	40,000.00	0.00	0.00	40,000.00	0.00	0.00	0.00	0.00	40,000.00
3571	Reparación, instalación y mantenimiento de maquinaria, equipo industrial y	40,000.00	0.00	0.00	40,000.00	0.00	0.00	0.00	0.00	40,000.00
3580	Servicios de limpieza y manejo de desechos	228,000.00	0.00	0.00	228,000.00	0.00	15,819.87	33,900.00	49,719.87	178,280.00
3581	Servicios de limpieza, limpieza e higiene	228,000.00	0.00	0.00	228,000.00	0.00	15,819.87	33,900.00	49,719.87	178,280.00
3590	Servicios de jardinería y floricultura	54,000.00	0.00	4,322.83	49,677.17	0.00	0.00	0.00	0.00	49,677.17
3591	Servicios de fumigación	54,000.00	0.00	4,322.83	49,677.17	0.00	0.00	0.00	0.00	49,677.17
3600	SERVICIOS DE COMUNICACIÓN SOCIAL Y PUBLICIDAD	1,187,360.00	0.00	1,425.00	1,186,935.00	0.00	0.00	5.00	0.00	1,186,955.00
3610	Clasificación por radio, televisión y otros medios de masas sobre programas y	1,147,260.00	0.00	1,425.00	1,145,835.00	0.00	0.00	0.00	0.00	1,145,855.00
3611	Gastos de publicidad y propaganda	984,000.00	0.00	0.00	984,000.00	0.00	0.00	0.00	0.00	984,000.00
3612	Publicaciones oficiales y de información en general para difusión	153,260.00	0.00	1,425.00	151,835.00	0.00	0.00	0.00	0.00	151,855.00
3650	Servicios de la industria filmica, del sonido y del video	20,100.00	0.00	0.00	20,100.00	0.00	0.00	0.00	0.00	20,100.00
3651	Servicios de cine y grabación	20,100.00	0.00	0.00	20,100.00	0.00	0.00	0.00	0.00	20,100.00
3700	SERVICIOS DE TRASLADO Y VIATICOS	4,952,925.41	16,191.28	217,002.11	4,445,204.58	0.00	30,828.19	87,152.76	87,772.92	4,347,431.63
3710	Pasajes aéreos	1,955,919.00	0.00	149,481.68	1,767,148.34	0.00	0.00	28,745.43	28,745.43	1,746,402.81
3711	Transportación aérea	1,955,919.00	0.00	149,481.68	1,767,148.34	0.00	0.00	28,745.43	28,745.43	1,746,402.81
3720	Pasajes terrestres	424,840.00	0.00	271.54	424,568.46	0.00	0.00	17,118.00	17,118.00	407,548.49
3721	Gastos de traslado por vía terrestre	424,840.00	0.00	271.54	424,568.46	0.00	0.00	17,118.00	17,118.00	407,548.49
3730	Pasajes marítimos, lacustres y fluviales	0.00	0.00	0.00	0.00	0.00	0.00	0.00	0.00	0.00
3731	Pasajes marítimos, lacustres y fluviales	0.00	0.00	0.00	0.00	0.00	0.00	0.00	0.00	0.00

CO EGYT

ESTADO DE AVANCE PRESUPUESTAL DE EGRESOS

AL 31 DE MARZO DE 2015

PARTIC	CONCEPTO	APROBADO	AMPLIACION	REDUCCION	MODIFICADO	COMPROMETIDO	DEVENGADO	PAGADO	TOTAL EJERCIDO	TOTAL POR EJERCER
3750	Viajeros en el país	822,796.75	9.89	14,208.96	808,578.69	8.08	39,420.18	7,228.33	37,949.49	576,751.17
3751	Viajeros nacionales	822,796.75	9.05	14,208.06	808,578.69	6.00	39,829.16	7,228.33	37,842.49	578,791.17
3760	Viajeros en el extranjero	735,500.00	9.00	9,375.00	776,125.00	6.06	6.00	6.06	6.06	776,125.06
3761	Viajeros en el extranjero	765,500.00	8.00	8,375.00	776,125.00	8.00	0.00	8.89	0.00	779,125.06
3790	Otros servicios de traslado y hospedaje	884,000.00	2,122.20	526.86	865,683.01	0.00	0.00	22,000.89	22,000.00	842,823.01
3791	Otros servicios de traslado y hospedaje	884,000.00	3,122.20	526.86	865,683.01	0.00	0.00	22,000.00	22,000.00	843,823.01
3800	SERVICIOS OFICIALES	4,613,932.00	9.00	17,065.00	4,596,867.00	9.00	9.06	9.06	9.00	4,598,067.00
3830	Gastos de orden social / cultural	24,900.00	0.05	1,245.00	22,655.88	9.08	9.00	0.00	0.00	23,853.06
3821	Gastos de ceremonias oficiales y de orden social	24,900.00	0.05	1,245.00	23,655.98	9.89	0.88	8.00	8.00	23,855.00
3830	Congresos y convenciones	2,683,884.90	6.05	13,388.00	2,698,754.00	6.05	6.66	9.88	6.80	2,688,794.88
3831	Congresos y convenciones	2,939,984.90	9.93	13,308.00	2,926,784.00	9.06	9.00	9.08	9.00	2,988,784.88
3840	Exposiciones	2,505,948.00	6.96	3,429.00	2,502,528.98	8.08	8.00	9.98	8.00	2,507,528.88
3841	Exposiciones y ferias	2,505,948.00	0.05	3,429.00	2,502,528.00	6.00	6.00	9.00	9.00	2,507,528.06
3900	OTROS SERVICIOS GENERALES	1,330,637.00	106,467.56	55,128.54	1,382,006.02	0.00	8.00	857,197.11	857,197.11	724,808.91
3920	Ingresos y derechos	66,766.00	6.00	16,576.40	50,189.60	8.00	8.00	1,276.00	1,276.00	44,910.60
3922	Otros ingresos y derechos	66,766.00	6.00	16,576.40	50,189.60	8.00	8.00	1,276.00	1,276.00	46,610.60
3960	Otros gastos por responsabilidades	9.00	18,000.61	6.00	19,000.61	6.08	6.08	19,000.61	19,000.61	4.88
3961	Otros gastos por responsabilidades	9.00	18,000.61	9.00	19,000.61	8.08	9.88	16,000.61	19,000.61	9.08
3980	Ingresos extra nóminas y otros que se derivan de una relación laboral	598,688.80	67,222.26	6.00	665,912.29	6.08	6.08	597,917.08	597,917.88	65,865.29
3982	Ingresos sobre erogaciones por remuneraciones e) trabajo personal.	598,598.00	67,222.29	9.00	665,827.29	6.00	6.00	597,917.00	597,917.00	65,595.29
3980	Otros servicios generales	887,371.00	20,274.75	39,552.14	848,093.61	0.00	9.08	38,000.50	39,000.50	810,983.11
3991	Cursos y capacitaciones	323,938.00	0.88	1,449.04	322,488.96	6.00	6.00	21,800.00	31,829.08	266,868.96
3992	Gastos de servicios menores	343,433.00	278.75	37,103.10	306,604.65	8.00	0.00	7,360.50	7,360.50	290,224.13
3993	Estudios y análisis climáticos	9.00	20,000.00	0.00	20,000.00	0.00	0.00	9.00	0.00	27,000.69
4000	TRANSFERENCIAS, ASIGNACIONES, SUBSIDIOS Y OTRAS AYUDAS	169,462,766.00	142,570.58	142,570.58	169,462,295.00	0.00	9.00	650,970.56	559,870.56	168,812,673.44
4300	SUBSIDIOS Y SUBVENCIONES	152,275,717.76	126,979.96	126,979.96	152,375,717.78	9.06	0.00	126,879.56	126,879.56	152,148,747.39
4310	Subsidios e inyecciones	55,807,617.00	199,089.00	28,976.56	55,980,048.44	0.80	8.08	108,809.08	108,800.00	53,788,048.44



CO ECYT

ESTADO DE AVANCE PRESUPUESTAL DE EGRESOS

AL 31 DE MARZO DE 2015

PARTIC	CONCEPTO	APROBADO	AMPLIACION	REDUCCION	MODIFICADO	COMPROMETIDO	DEVENGADO	PAGADO	TOTAL EJERCIDO	TOTAL POR EJERCER
4311	Subsidios a la producción	53,807,017.00	155,000.00	26,675.56	66,840,046.44	0.00	0.00	100,000.00	100,000.00	55,760,046.44
4380	Subsidios a entidades federativas y municipios	30,323,230.00	0.00	100,000.00	30,223,230.00	0.00	0.00	0.00	0.00	30,223,230.00
4382	Subsidios e fideicomisos privados y estatales	30,323,230.00	0.00	100,000.00	30,223,230.00	0.00	0.00	0.00	0.00	30,223,230.00
4390	Otros subsidios	66,145,476.76	26,675.56	5.00	66,172,141.32	0.00	0.00	26,970.56	26,970.56	66,145,470.76
4393	Subsidios para capacitación y becas	66,145,476.76	26,675.56	5.00	66,172,141.32	0.00	0.00	26,970.56	26,970.56	66,145,470.76
4400	AYUDAS SOCIALES	17,197,051.24	15,800.00	15,500.00	17,197,051.24	0.00	0.00	322,100.00	322,100.00	16,785,951.24
4410	Ayudas sociales a pensiones	4,984,500.00	3,100.00	12,500.00	4,975,100.00	0.00	0.00	510,600.00	410,600.00	4,564,500.00
4414	Gastos por servicios de traslado de personas	4,984,500.00	3,100.00	12,500.00	4,975,100.00	0.00	0.00	410,600.00	410,600.00	4,564,500.00
4430	Ayudas sociales o instituciones de enseñanza	12,202,551.24	12,600.00	5,100.00	12,211,851.24	0.00	0.00	12,500.00	12,500.00	12,189,431.24
4431	Instituciones educativas	8,614,235.24	0.00	3,100.00	8,611,135.24	0.00	0.00	6.00	6.00	8,611,135.24
4432	Premios, recompensas y pensión recreativa estudiantil	2,588,316.00	12,600.00	6.00	2,600,616.00	0.00	0.00	12,500.00	12,500.00	2,588,316.00
	TOTALES	313,213,410.00	718,093.56	718,093.82	313,153,410.00	5.00	104,918.48	7,322,184.82	7,337,197.81	210,476,244.49

ELABORÓ

 C. MARIA DEL ROSARIO PEREZ INIESTA

REVISÓ

 C. ALFREDO RODRIGUEZ PEREZ

AUTORIZÓ

 SILVIA CRISTINA MANZUR

ESTADO DE AVANCE PRESUPUESTAL DE EGRESOS (AL MES)

Fomento a la investigación científica y formación de recursos humanos

DEL 1 AL 31 DE MARZO DE 2015

CTA	CONCEPTO	AUTORIZADO	AMPLIACION	REDUCCION	MODIFICADO	MODIFICADO AL MES	EJERCIDO PAGADO	EJERCICIO POR PAGAR	COMPROMETIDO	TOTAL EJERCIDO	POR EJERCER AL MES	TOTAL POR EJERCER
1000	SERVA	4,391,314.89	29,599.47	20,996.47	4,391,314.89	863,191.90	826,941.72	9.00	9.00	826,941.72	134,938.26	3,472,772.28
1100	ACCIONES AL PERSONAL PERMANENTE	1,989,000.00	4,041.91	2,949.91	1,801,095.30	481,099.86	457,095.09	8.00	9.00	457,095.86	24,000.00	1,424,000.00
1136	Acción al personal permanente	1,990,500.00	4,041.91	2,949.91	1,831,095.60	481,095.60	457,095.90	8.00	8.00	457,095.86	24,000.00	1,474,000.00
1131	ACCIONES AL PERSONAL DE TRANSITORIO	1,990,000.00	4,041.91	2,949.01	1,831,095.30	491,095.60	457,095.90	9.00	6.00	457,095.90	24,000.00	1,424,000.00
1200	ACCIONES AL PERSONAL DE TRANSITORIO	500,000.00	0.00	0.00	500,000.00	50,000.00	0.00	8.00	6.00	0.00	50,000.00	500,000.00
1210	Asignables o salarios	9.30	0.00	6.00	9.30	0.00	9.00	9.00	6.00	9.00	6.00	9.00
1211	Asignables al salario	9.30	0.00	0.00	9.30	9.30	6.00	9.00	9.00	9.00	6.00	9.00
1228	Acción al personal eventual	500,000.00	0.00	0.00	500,000.00	50,000.00	9.00	9.00	6.00	9.00	50,000.00	500,000.00
1222	Acción al personal eventual	800,000.00	0.00	0.00	500,000.00	50,000.00	9.00	9.00	6.00	9.00	60,000.00	500,000.00
1380	ACCIONES ADICIONALES Y ES	1,916,324.90	6,239.44	9,941.11	1,812,518.33	286,779.33	217,992.68	9.00	8.68	217,992.68	13,083.85	794,226.65
1319	Acción de servicio efectivos	9,324.99	974.55	9.00	6,198.05	2,265.55	2,179.65	9.00	9.00	2,179.65	73.96	4,622.05
1311	Acción de servicio	6,324.99	974.55	9.00	6,999.55	2,265.55	2,179.65	9.86	8.00	2,179.50	79.65	4,622.95
1326	Acción de vacaciones, dominical y de fin de año	538,000.00	3,439.29	9.00	541,438.26	169,458.26	195,188.29	9.00	8.00	169,188.29	3,250.00	439,250.00
1321	Acción de vacaciones	143,000.00	709.13	9.00	143,700.13	789.13	700.13	9.00	9.00	700.13	6.00	143,600.00
1322	Acción de vacaciones	315,000.00	2,179.87	0.00	317,120.82	107,170.67	181,920.87	0.00	0.00	191,920.67	6,250.00	215,250.00
1323	Acción de vacaciones	60,500.00	0.00	9.00	60,000.00	9.00	9.00	0.00	0.00	0.00	9.00	60,000.00
1324	Acción de vacaciones	9.00	565.29	0.00	565.29	565.29	565.29	0.80	0.00	565.29	6.00	600,000.00
1340	Acción de vacaciones	468,500.00	4,125.60	6,941.11	464,094.49	130,064.48	112,929.09	9.80	6.00	112,929.99	7,754.60	351,754.90
1344	Acción de vacaciones	35,690.00	2,688.90	9.80	40,965.96	11,695.80	16,895.60	6.00	9.00	19,635.69	450.90	30,250.00
1345	Acción de vacaciones	317,000.00	9.80	5,511.23	311,180.77	54,193.77	49,534.17	9.90	0.00	49,534.17	4,654.60	261,654.60
1346	Acción de vacaciones	100,999.99	2,049.00	229.96	197,916.12	54,919.12	52,189.12	9.00	8.00	52,189.12	2,669.00	55,650.09
1347	Acción de vacaciones	4,288.98	9.00	6.66	4,200.99	9.99	9.00	9.00	6.00	9.68	6.00	4,200.00
1400	SEG	603,939.88	8,206.42	11,571.65	629,468.97	147,615.07	186,628.35	9.06	6.00	109,929.55	38,698.52	511,300.52
1410	Acción de seguridad social	603,900.00	6.00	11,571.55	562,929.45	138,328.45	108,737.83	8.80	8.00	100,737.85	38,998.52	461,206.52
1412	Acción de seguridad social	300,000.00	8.00	11,521.55	298,428.45	83,428.45	42,272.98	8.80	6.00	47,272.99	19,155.76	241,155.76
1413	Acción de seguridad social	199,000.00	0.80	6.00	198,000.00	49,500.00	35,079.29	9.00	6.00	35,079.28	14,425.74	182,823.74
1614	Acción de capitalización	45,000.00	0.00	9.00	45,000.00	11,400.00	8,302.49	9.00	0.30	6,302.49	3,037.51	37,232.51
1415	Acción de capitalización	24,500.00	0.00	9.00	24,000.00	6,000.00	4,136.28	6.00	6.00	4,136.28	1,863.72	19,863.72
1416	Acción de capitalización	36,500.00	9.80	9.80	35,000.00	9,000.00	5,690.21	0.00	6.00	5,690.21	5,109.79	30,109.79
1440	Acción de seguros	20,090.00	8,290.42	9.00	28,389.42	6,290.42	6,290.42	9.00	9.00	6,290.42	6.00	29,090.00
1441	Acción de seguros	28,996.90	9,260.42	6.66	28,389.42	5,299.42	6,290.42	9.00	6.00	6,290.42	6.00	29,090.00

ESTADO DE AVANCE PRESUPUESTAL DE EGRESOS (AL MES)

Fomento a la investigación científica y formación de recursos humanos

DEL 1 AL 31 DE MARZO DE 2015

0308010101

CTA	DESCRIPCIÓN	AUTORIZADO	AMPLIACION	REDUCCION	MODIFICADO	MODIFICADO AL MES	EJERCIDO PAGADO	EJERCIDO POR PAGAR	COMPROMETIDO	TOTAL EJERCIDO	POR EJERCER AL MES	TOTAL POR EJERCER
1500	ESTACIONES SOCIALES Y RECREATIVAS	201,300.00	0.00	0.00	201,300.00	51,800.20	43,343.11	0.00	0.00	43,343.11	5,943.06	157,943.00
1510	El fomento de talento y fomento de la cultura	185,248.00	0.00	0.00	185,248.00	45,000.00	39,373.51	0.00	0.00	39,373.51	6,188.56	141,386.49
1511	Programa de talento	6,240.00	0.00	0.00	6,240.00	1,500.00	973.34	0.00	0.00	973.34	594.78	5,264.78
1512	Operación individualizada	174,008.00	0.00	0.00	174,008.00	43,500.00	37,698.27	0.00	0.00	37,698.27	5,861.73	136,101.73
1540	Programa de talento	2,100.00	0.00	0.00	2,100.00	2,100.00	0.00	0.00	0.00	0.00	2,100.00	2,100.00
1546	Programa de talento	2,100.00	0.00	0.00	2,100.00	2,100.00	0.00	0.00	0.00	0.00	2,100.00	2,100.00
1590	Programa de talento	19,000.00	0.00	0.00	19,000.00	4,730.20	0.00	0.00	0.00	0.00	256.80	14,478.60
1595	Programa de talento	10,800.00	0.00	0.00	10,800.00	4,730.20	4,471.80	0.00	0.00	4,471.80	256.80	10,478.60
1700	ESTRUCTURA DE SERVIDORES	36,800.00	0.00	0.00	36,800.00	1,800.00	1,377.09	0.00	0.00	1,377.09	522.02	34,822.02
1710	Programa de talento	36,800.00	0.00	0.00	36,800.00	1,800.00	1,377.09	0.00	0.00	1,377.09	522.02	34,822.02
1712	Programa de talento	36,800.00	0.00	0.00	36,800.00	1,800.00	1,377.09	0.00	0.00	1,377.09	522.02	34,822.02
2000	PROGRAMA DE SERVIDORES	147,177.00	0.00	0.00	147,177.00	38,638.50	20,764.20	0.00	0.00	20,764.20	3,874.38	120,412.90
2100	PROGRAMA DE SERVIDORES	65,300.00	0.00	0.00	65,300.00	15,200.00	15,448.80	0.00	0.00	15,448.80	780.00	70,580.00
2110	Programa de talento	34,400.00	0.00	0.00	34,400.00	0.00	0.00	0.00	0.00	0.00	0.00	34,400.00
2111	Programa de talento	34,400.00	0.00	0.00	34,400.00	0.00	0.00	0.00	0.00	0.00	0.00	34,400.00
2140	Programa de talento	47,900.00	0.00	0.00	47,900.00	14,200.80	13,865.90	0.00	0.00	13,865.90	718.00	34,416.00
2141	Programa de talento	47,900.00	0.00	0.00	47,900.00	14,200.80	12,868.80	0.00	0.00	12,868.80	718.00	34,416.00
2180	Programa de talento	3,600.00	0.00	0.00	3,600.00	1,000.00	950.06	0.00	0.00	950.06	50.02	2,850.00
2181	Programa de talento	3,600.00	0.00	0.00	3,600.00	1,000.00	950.06	0.00	0.00	950.06	50.02	2,850.00
2200	PROGRAMA DE SERVIDORES	12,800.00	0.00	0.00	12,800.00	4,000.00	3,800.00	0.00	0.00	3,800.00	200.00	8,200.00
2210	Programa de talento	17,000.00	0.00	0.00	12,000.00	4,000.00	3,800.00	0.00	0.00	3,800.00	200.00	8,200.00
2211	Programa de talento	12,000.00	0.00	0.00	12,000.00	4,000.00	3,800.00	0.00	0.00	3,800.00	200.00	8,200.00
2600	PROGRAMA DE SERVIDORES	43,377.00	0.00	0.00	43,377.00	11,438.88	9,920.26	0.00	0.00	9,920.26	2,316.30	41,352.80
2610	Programa de talento	43,377.00	0.00	0.00	43,377.00	11,438.88	9,920.26	0.00	0.00	9,920.26	2,316.30	41,352.80
2611	Programa de talento	43,377.00	0.00	0.00	43,377.00	11,438.88	9,920.26	0.00	0.00	9,920.26	2,316.30	41,352.80
3000	PROGRAMA DE SERVIDORES	3,770,119.00	20,861.00	26,897.32	3,776,119.60	975,690.60	229,551.71	13,231.97	0.00	229,551.71	638,804.82	3,532,024.32
3100	PROGRAMA DE SERVIDORES	182,000.00	323.00	0.00	182,323.00	43,823.00	21,611.80	0.00	0.00	21,611.80	22,207.80	178,707.98
3110	Programa de talento	54,000.00	0.00	0.00	54,000.00	9,000.00	7,955.40	0.00	0.00	7,955.40	1,044.60	48,044.80
3111	Programa de talento	54,000.00	0.00	0.00	54,000.00	9,000.00	7,955.40	0.00	0.00	7,955.40	1,044.60	48,044.80
3140	Programa de talento	40,200.00	0.00	0.00	40,200.00	12,300.00	4,970.60	0.00	0.00	4,970.60	7,329.40	44,226.40
3141	Programa de talento	48,200.00	0.00	0.00	48,200.00	12,300.00	9,870.69	0.00	0.00	9,870.69	7,329.40	44,226.40

ESTADO DE AVANCE PRESUPUESTAL DE EGRESOS (AL MES)

Fomento a la investigación científica y formación de recursos humanos

DEL 1 AL 31 DE MARZO DE 2015

038801018

CTA	CONCEPTO	AUTORIZADO	AMPLIACION	REDUCCION	MODIFICADO	MODIFICADO AL MES	EJERCIDO PAGADO	EJERCIDO POR PAGAR	COMPROMETIDO	TOTAL EJERCIDO	POR EJERCER AL MES	TOTAL POR EJERCER
3160	Serv. de telecomunicaciones y radiodifusión	50,400.00	9.03	8.96	50,400.96	12,800.00	8.96	0.00	9.03	8.96	12,800.80	50,400.00
3161	Serv. de radiodifusión y televisión	50,469.00	9.03	9.03	50,469.03	12,800.03	8.00	9.03	8.00	8.00	12,800.03	50,400.00
3170	Serv. de acceso de Internet, redes y datos de información	38,400.86	222.00	8.98	38,729.99	9,927.00	8,900.28	8.03	8.98	8,568.28	1,233.89	80,083.89
3171	Serv. de acceso a Internet	28,408.03	322.03	8.99	38,722.03	8,923.00	8,988.28	9.03	8.03	8,988.20	1,233.88	38,833.00
3200	S DE ARRENDAMIENTO	208,768.00	530.27	9.80	207,385.27	50,785.27	44,788.27	9.99	8.00	84,734.27	5,000.00	182,387.08
3228	Serv. de alquileres y locales	182,798.86	588.27	9.90	182,385.27	44,288.27	44,788.27	9.80	8.00	44,788.27	0.00	138,597.80
3221	Serv. de alquileres, otros arrendamientos	182,768.00	588.27	8.00	183,385.27	44,788.27	44,788.27	9.80	8.00	84,788.27	0.00	138,597.00
3260	Serv. de maquinaria, otros arrendamientos	24,000.80	9.00	8.96	24,000.00	8,000.00	8.00	0.00	8.00	8.00	8,000.00	24,000.80
3261	Serv. de maquinaria y equipo	24,000.00	9.03	8.00	38,000.84	8,000.03	8.00	8.00	8.00	8.00	8,000.00	24,000.08
3300	S PROFESIONALES, SERVICIOS, TECNICOS Y OTROS	1,585,218.59	9.00	0.00	1,585,218.59	182,500.00	38,988.11	19,468.03	8.86	47,376.11	135,123.88	1,637,642.48
3310	Serv. de auditoría	9.03	9.99	9.03	9.80	8.80	14,888.33	8.86	9.00	14,888.33	-14,885.38	-18,985.38
3311	Serv. de asesoría	8.86	9.03	8.80	9.03	0.00	14,885.39	8.86	9.03	14,885.39	-14,885.38	-14,985.38
3360	Serv. de apoyo administrativo, fotocopiado e impresión	1,451,218.53	8.80	9.00	1,883,218.53	149,500.00	1,440.73	0.00	8.00	1,440.73	148,059.27	1,451,777.88
3361	Serv. de apoyo administrativo y de impresión	18,800.00	0.00	0.00	18,000.00	9,500.00	1,440.73	9.00	8.80	1,440.73	3,059.27	16,559.27
3363	Serv. de impresiones de documentos	1,433,218.53	8.86	0.00	1,465,218.53	145,000.00	8.00	8.00	9.80	8.96	145,000.00	1,435,218.59
3380	Serv. de vigilancia	132,000.86	9.00	8.00	132,000.00	28,000.80	20,800.86	19,458.80	8.86	31,358.86	1,850.80	188,550.00
3381	Serv. de vigilancia	122,800.86	9.99	8.03	132,000.06	22,880.59	20,800.00	19,458.03	8.03	31,358.86	1,860.88	188,550.80
3400	S FINANCIEROS, BANCARIOS Y CREDITICIOS	78,388.03	9.99	9.86	78,388.03	47,800.00	8.99	9.00	8.03	8.86	47,000.00	76,388.00
3450	Serv. de bienes patrimoniales	78,388.00	9.03	8.00	78,388.03	47,000.00	8.99	9.00	9.80	8.86	41,000.00	76,388.80
3451	Serv. de finanzas	78,388.86	8.86	8.00	78,388.86	47,000.00	8.00	9.00	8.00	8.86	41,000.00	76,388.00
3500	S DE INSTALACION, REPARACION Y MANTENIMIENTO Y OTRAS	87,810.00	6,288.50	9.00	79,279.50	23,268.50	15,808.80	2,789.87	8.00	16,625.97	4,840.53	54,856.53
3550	Serv. de reparación y mantenimiento de computo y telecomunicaciones	2,500.00	8.86	9.00	2,500.00	0.00	0.00	0.00	9.80	8.96	0.00	2,500.00
3531	Serv. de reparación y mantenimiento de computo y telecomunicaciones	2,500.00	9.03	8.00	2,500.86	0.03	8.00	9.00	8.80	8.80	9.00	2,500.00
3550	Serv. de reparación y mantenimiento de equipo de cómputo	5,119.00	8,288.68	8.00	14,378.50	8,188.50	8,818.00	8.00	9.88	8,818.00	560.68	6,760.50
3651	Serv. de mantenimiento de vehículos	8,118.89	9,288.68	8.80	14,378.50	9,188.50	8,818.00	9.03	9.03	8,818.88	550.58	6,760.60
3580	Serv. de limpieza y manejo de residuos	88,800.88	8.80	9.86	45,808.80	11,480.00	7,220.00	2,789.87	8.00	18,008.87	1,880.03	38,890.23
3581	Serv. de limpieza, limpieza e higiene	85,500.00	9.80	8.00	85,800.80	11,480.00	7,220.00	2,789.87	9.00	19,008.87	1,380.00	86,888.03
3590	Serv. de jardinería y fumigación	18,800.03	9.80	9.00	19,800.00	2,700.00	9.00	8.00	8.80	8.80	2,760.80	19,800.00
3591	Serv. de jardinería	19,800.00	9.00	9.00	10,800.00	2,700.00	8.00	8.00	8.80	8.00	2,700.80	19,800.00
3700	S DE TRASLADO Y VIATICOS	828,203.81	505.85	1,422.18	421,288.88	20,045.87	8,851.73	9.00	9.00	3,885.73	18,181.74	811,853.15

ESTADO DE AVANCE PRESUPUESTAL DE EGRESOS (AL MES)

Fomento a la investigación científica y formación de recursos humanos

DEL 1 AL 31 DE MARZO DE 2015

0308010101

CTA	CONCEPTO	AUTORIZADO	AMPLIACION	REQUICION	MODIFICADO	MODIFICADO AL MES	EJERCIDO PAGADO	EJERCIDO POR PAGAR	COMPROMETIDO	TOTAL EJERCICIO	POR EJERCER AL MES	TOTAL POR EJERCER
3710	Personas	254,142.52	0.00	837.19	254,142.52	13,142.52	4,827.43	0.00	9.00	4,827.43	14,515.39	248,515.39
3711	Personas	254,000.00	0.00	837.16	254,142.52	16,149.82	4,827.43	0.00	0.66	4,827.43	14,515.36	248,510.39
3720	Personas	2,400.66	6.00	190.90	2,218.00	410.00	0.66	0.00	9.00	6.00	410.00	2,219.00
3721	Personas	2,400.90	0.00	190.00	2,218.00	418.00	0.00	0.00	0.00	0.00	418.00	2,218.00
3750	Personas	33,022.75	0.00	0.00	33,022.75	3,000.00	3,000.00	0.00	0.00	3,000.00	-468.30	29,334.45
3751	Personas	33,022.75	0.00	0.00	33,022.75	3,000.00	3,000.00	0.00	0.66	3,000.00	-468.30	29,334.45
3760	Personas	127,900.00	0.00	9,378.00	124,125.00	3,025.66	0.00	0.00	9.00	0.66	3,025.90	121,125.66
3761	Personas	127,900.00	0.00	9,378.00	124,125.00	3,025.66	0.00	0.00	0.00	0.00	3,025.66	121,125.66
3790	Personas	10,788.31	505.95	0.00	10,788.31	2,067.65	1,981.00	0.00	0.00	1,538.00	1,326.89	3,245.31
3791	Personas	10,280.88	505.55	0.00	10,788.31	2,067.65	1,538.00	0.00	0.66	1,534.00	1,329.95	9,245.31
3800	Personas	1,051,784.00	0.00	3,420.00	1,847,764.00	361,284.00	0.00	0.00	0.00	6.06	351,984.99	1,847,784.00
3830	Personas	1,036,784.00	0.00	0.00	1,036,784.00	387,784.00	0.00	0.00	0.00	6.66	361,784.00	1,396,784.00
3831	Personas	1,036,784.00	0.00	0.00	1,036,784.00	387,784.00	0.00	0.00	0.00	6.00	361,784.00	1,036,784.00
3840	Personas	14,466.00	0.00	3,490.90	10,990.00	188.00	9.00	0.66	9.00	0.00	180.00	16,880.00
3841	Personas	14,400.00	0.66	3,420.66	10,980.00	180.00	0.00	0.00	0.00	6.00	180.00	16,880.00
3900	Personas	181,310.80	19,307.40	18,149.64	184,473.76	116,508.26	95,532.40	0.00	0.00	95,832.40	20,376.88	68,841.36
3920	Personas	20,810.00	0.00	8,505.00	10,215.00	505.00	0.00	0.00	0.00	0.00	505.00	19,215.00
3922	Personas	20,810.00	0.00	8,505.00	10,215.00	505.00	0.00	0.00	0.00	0.00	505.00	19,215.00
3980	Personas	83,500.66	13,307.40	0.00	112,807.40	112,807.40	65,073.40	0.00	0.00	65,073.40	17,734.66	17,734.00
3992	Personas	92,600.90	16,307.40	0.66	112,807.40	112,807.40	95,073.40	0.00	0.66	95,073.40	17,734.90	17,734.00
3990	Personas	38,006.60	0.00	6,554.64	32,451.96	3,186.86	758.00	0.06	0.00	758.00	2,437.86	31,692.39
3992	Personas	38,006.60	0.00	6,554.64	32,451.96	3,186.86	758.00	0.00	0.00	758.00	2,437.86	31,692.39
4000	Personas	77,840,853.66	15,000.00	15,000.66	77,840,853.00	585,000.00	423,100.66	0.00	0.00	423,100.66	191,000.00	77,217,853.00
4300	Personas	66,145,470.76	0.00	9.90	66,145,478.70	100,000.00	9.00	0.00	0.00	0.00	190,000.00	66,145,478.76
4390	Personas	66,145,470.76	0.00	9.90	66,145,478.76	100,000.00	9.00	0.66	0.66	0.00	190,000.00	66,145,478.76
4393	Personas	66,145,470.76	0.00	9.90	66,145,478.76	100,000.00	9.00	0.00	9.90	0.00	190,000.00	66,145,478.76
4400	Personas	11,485,482.24	15,000.00	15,000.66	11,485,482.24	485,000.66	423,100.00	0.00	0.00	423,100.00	61,900.00	11,672,382.24
4410	Personas	4,068,500.66	3,100.00	12,500.66	4,878,100.66	416,600.00	416,600.66	0.00	0.00	416,600.00	0.00	4,564,500.66
4414	Personas	4,064,000.00	3,100.00	12,500.90	4,878,100.00	416,600.00	419,600.00	0.00	0.00	419,600.00	9.02	4,564,500.00
4430	Personas	6,410,882.24	12,500.00	3,186.00	6,520,382.24	74,400.00	12,500.66	0.00	9.90	12,500.66	91,900.00	6,507,882.24
4431	Personas	5,010,882.24	0.00	3,100.90	5,007,882.24	51,500.00	5.00	0.00	0.66	6.00	61,900.99	5,907,882.24

COMEC

ESTADO DE AVANCE PRESUPUESTAL DE EGRESOS (AL MES)

DEL 1 AL 31 DE MARZO DE 2015

Fomento a la investigación científica y formación de recursos humanos

0308010101

CEPTO	AUTORIZADO	AMPLIACION	REDUCCION	MODIFICADO	MODIFICADO AL MES	EJERCIDO PAGADO	EJERCIDO POR PAGAR	COMPROMETIDO	TOTAL EJERCIDO	FOR EJERCER AL MES	TOTAL POR EJERCER
Compras y pensiones estudiantil	1,500,000.00	12,500.00	0.00	1,512,500.00	12,500.00	12,500.00	0.00	0.00	12,500.00	8.00	1,500,000.00
S	85,858,586.00	83,190.28	83,190.28	85,755,295.72	2,453,716.00	1,593,257.88	13,238.07	0.00	1,516,497.60	987,218.40	84,343,062.40
Progr. recur.											
TOT											

ESTADO DE AVANCE PRESUPUESTAL DE EGRESOS (AL MES)

Normatividad para el desarrollo de la ciencia y la tecnología

DEL 1 AL 31 DE MARZO DE 2015

0308010101

CTA	CONCEPTO	AUTORIZADO	AMPLIACION	REDUCCION	MODIFICADO	MODIFICADO AL MES	EJERCIDO PAGADO	EJERCIDO POR PAGAR	COMPROMETIDO	TOTAL EJERCIDO	POR EJERCER AL MES	TOTAL POR EJERCER
1000	PERSONALES	11,541,801.00	48,657.35	48,657.35	11,541,801.88	2,841,801.86	2,688,788.06	8.00	8.00	2,598,788.99	283,112.81	8,662,812.01
1100	ACCIONES AL PERSONAL DE PERMANENTE	5,100,000.00	0.00	27,690.83	5,672,386.37	1,247,380.37	1,198,841.77	0.00	0.00	1,156,841.77	90,527.89	3,815,527.80
1130	Acciones al personal permanente	5,100,000.00	8.90	27,690.83	5,872,386.27	1,247,380.27	1,198,841.77	0.00	0.00	1,156,841.77	90,527.84	3,815,527.90
1131	ACCIONES AL PERSONAL DE TRANSITORIO	5,100,000.00	0.00	27,690.83	5,872,386.37	1,247,380.37	1,198,841.77	8.00	0.00	1,156,841.77	90,527.80	3,815,527.64
1200	ACCIONES AL PERSONAL DE TRANSITORIO	300,000.00	0.00	8.90	700,000.00	70,000.00	8.90	8.90	0.00	9.96	70,000.00	700,000.00
1220	Acciones al personal eventual	700,000.00	8.90	0.00	700,000.00	70,000.00	0.00	0.00	0.00	9.96	70,000.00	700,000.00
1222	Acciones al personal eventual	700,000.00	8.90	0.00	700,000.00	70,000.00	0.00	0.00	0.00	9.96	70,000.00	700,000.00
1300	ACCIONES ADICIONALES Y OTRAS	3,397,881.96	28,212.96	3,121.64	3,414,882.92	658,382.03	654,530.71	8.96	0.00	654,530.71	65,861.33	2,520,181.32
1310	Acciones de servicio efectivos	29,400.00	0.00	0.00	28,458.96	9,800.00	4,988.50	8.96	0.00	4,988.50	1,838.60	21,439.50
1311	Acciones de servicio	28,400.00	0.00	0.00	28,458.96	8,800.00	4,988.50	0.00	0.00	4,988.50	1,838.60	21,439.50
1320	Acciones de servicio de vacaciones, dominical y festivo	980,000.00	6.00	6.00	988,000.00	275,000.00	263,864.25	0.00	6.00	263,864.25	21,438.75	728,435.75
1321	Acciones de servicio de vacaciones	276,000.00	8.96	8.96	276,000.00	6.96	8.96	8.96	8.96	8.96	8.96	276,000.00
1322	Acciones de servicio de vacaciones	983,000.00	6.96	0.00	989,000.00	275,000.00	263,864.25	0.00	0.00	263,864.25	21,438.75	728,435.75
1323	Acciones de servicio de vacaciones	190,000.00	6.96	0.00	190,000.00	6.00	6.00	6.00	6.00	6.00	6.00	190,000.00
1340	Acciones de servicio de vacaciones	2,381,261.96	29,212.96	2,121.80	2,408,292.03	668,792.03	655,998.96	0.00	0.00	655,998.96	32,786.07	1,772,295.07
1344	Acciones de servicio de vacaciones	282,000.00	788.06	2,023.91	280,775.15	65,040.13	65,040.13	0.00	0.00	65,040.13	4,236.02	215,735.02
1345	Acciones de servicio de vacaciones	1,799,201.96	29,037.96	92.71	1,819,148.20	456,140.28	434,336.23	0.00	0.00	434,336.23	21,819.05	1,364,810.96
1346	Acciones de servicio de vacaciones	270,000.00	6,375.84	6.38	276,375.90	143,370.60	136,828.60	0.00	0.00	136,828.60	8,760.00	141,750.90
1347	Acciones de servicio de vacaciones	30,000.00	0.96	0.00	30,000.00	6.00	6.00	6.00	0.00	6.00	0.00	36,000.96
1400	ACCIONES SOCIALES	1,819,000.00	17,751.92	18,872.85	1,818,978.26	282,870.26	358,855.81	0.00	0.00	358,855.81	41,723.85	1,287,723.85
1410	Acciones de equidad social	1,872,000.00	171.22	13,972.86	1,564,008.56	375,008.66	383,375.01	0.00	0.00	383,375.01	41,723.85	1,220,723.89
1412	Acciones de equidad social	880,000.00	171.22	481.86	885,678.28	172,878.28	189,180.54	8.00	0.00	189,180.54	15,870.72	537,878.72
1413	Acciones de equidad social	600,000.00	0.00	17,560.80	582,419.40	132,119.40	117,319.37	0.00	0.00	117,218.37	15,109.96	496,198.03
1414	Acciones de equidad social	120,000.00	0.00	0.00	120,000.00	26,000.96	25,415.31	8.96	0.00	25,415.31	6,588.89	85,584.89
1415	Acciones de equidad social	68,000.00	0.00	0.00	68,000.00	18,500.00	18,834.31	0.00	0.00	18,834.31	2,868.89	52,165.89
1416	Acciones de equidad social	60,000.00	8.96	0.80	68,000.00	22,500.00	18,700.48	8.00	0.00	18,700.48	2,789.52	70,299.52
1440	Acciones de equidad social	47,000.00	17,560.80	8.00	64,560.80	17,560.80	17,560.80	8.00	0.00	17,560.80	0.50	47,000.00
1441	Acciones de equidad social	47,000.00	17,560.80	0.00	64,560.80	17,560.80	17,560.80	8.00	0.00	17,560.80	0.96	47,000.00
1500	ACCIONES SOCIALES Y OTRAS	637,000.00	1,315.08	1,232.20	637,082.96	188,082.86	150,159.88	0.00	0.00	150,159.88	17,923.50	486,923.00
1510	Acciones de ahorro y fondos de retiro	474,000.00	1,059.08	6.96	475,066.88	119,588.88	118,031.00	0.00	0.00	118,031.00	528.90	359,025.96
1511	Acciones de ahorro y fondos de retiro	42,000.00	962.15	8.00	42,862.15	11,452.15	10,827.15	0.00	8.89	10,827.15	828.00	32,025.96

ESTADO DE AVANCE PRESUPUESTAL DE EGRESOS (AL MES)

Normatividad para el desarrollo de la ciencia y la tecnología

DEL 1 AL 31 DE MARZO DE 2015

CTA	CONCEPTO	AUTORIZADO	AMPLIACION	REDUCCION	MODIFICADO	MODIFICADO AL MES	EJERCIDO PAGADO	EJERCIDO POR PAGAR	COMPROMETIDO	TOTAL EJERCIDO	POR EJERCER AL MES	TOTAL POR EJERCER
1512	Segu	433,000.00	103.88	0.00	432,196.83	100,100.83	188,103.83	0.00	8.00	105,103.83	0.06	324,000.00
1540	Presi	25,000.00	0.88	0.00	25,000.00	15,000.00	8.00	8.00	8.00	8.00	15,896.88	26,896.88
1546	Otros	25,000.00	0.00	0.00	25,000.00	15,000.00	0.00	0.00	0.00	6.00	15,000.00	26,000.00
1590	Otros	128,000.00	259.88	1,232.20	137,028.88	33,528.88	31,128.30	8.88	8.88	31,128.88	2,366.00	106,895.00
1535	0-49	138,800.00	258.00	1,232.20	137,028.88	33,528.88	31,128.80	8.00	8.00	31,128.86	2,366.00	105,895.00
1700	PAG PLUS	80,000.00	777.48	0.00	86,777.48	13,377.48	8,301.92	0.00	0.00	8,301.02	1,076.44	92,476.44
1710	ESPN	80,000.00	777.48	0.00	86,777.48	13,377.48	8,301.02	0.00	0.00	8,301.02	1,076.44	92,476.44
1712	Estu	86,000.00	777.48	0.00	86,777.48	13,377.48	8,301.02	0.00	0.00	8,301.00	1,076.44	92,476.44
2000	MAT.	476,144.80	16,250.88	18,230.88	475,144.00	128,868.88	85,788.98	0.00	0.00	85,788.98	34,867.02	390,435.02
2100	MAT EMF ART	185,888.00	711.84	688.83	186,285.21	30,865.21	37,835.21	8.00	8.88	37,835.21	1,970.88	127,850.00
2110	Mate erjar	48,000.00	8.00	8.00	48,000.00	8.88	8.00	8.88	8.88	8.88	8.00	48,000.00
2111	Mate erjar	48,000.00	8.88	8.88	48,900.88	8.88	8.00	8.88	8.88	8.88	8.00	48,900.88
2140	Mate erjar	83,000.88	0.00	506.83	82,483.37	30,483.37	28,843.37	0.88	0.88	28,843.37	1,580.00	63,550.00
2141	Mate erjar	83,000.88	0.00	506.83	82,483.37	30,483.37	28,843.37	0.00	0.88	28,843.37	1,580.00	63,550.00
2150	Mate erjar	8.88	711.84	8.88	111.84	711.84	711.84	0.00	0.00	111.84	8.00	8.00
2151	Mate erjar	0.88	711.84	8.88	711.84	111.34	711.84	8.00	0.00	711.84	8.00	8.00
2160	Mate erjar	25,288.00	0.80	8.08	25,280.98	8,408.88	7,880.00	8.88	8.00	7,880.08	420.00	17,306.00
2161	Mate erjar	25,238.00	0.88	8.88	25,238.08	3,400.84	1,880.88	0.00	0.00	7,880.00	420.00	17,306.00
2200	ALIK	88,880.88	5,223.48	2,715.80	86,509.48	22,508.48	21,178.48	0.00	8.88	21,178.48	1,330.00	47,330.00
2210	Proc	68,000.00	5,223.48	2,715.80	68,509.48	22,508.48	21,178.48	0.00	8.88	21,178.48	1,330.00	47,330.00
2211	Proc	66,000.80	5,223.48	2,715.80	68,509.48	22,508.48	21,178.48	0.00	8.88	21,178.48	1,330.00	47,330.00
2400	MAT COD	8.00	8,508.20	0.00	8,508.20	8,508.20	8,508.20	0.00	0.00	8,508.20	0.00	8.00
2460	Mate erjar	0.80	8,508.20	0.00	8,508.20	8,508.20	8,508.20	0.00	8.88	8,508.20	0.00	8.00
2461	Mate erjar	0.00	8,508.20	8.88	8,508.20	8,508.20	8,508.20	0.00	0.00	8,508.20	0.00	8.00
2600	GOA ADI	188,080.00	8.00	8.00	188,080.00	42,008.00	18,878.86	0.00	0.00	18,878.86	25,420.05	151,430.88
2610	Carb	188,000.00	0.88	0.88	188,888.88	42,888.88	18,878.85	0.00	0.00	18,878.85	25,420.05	151,430.88
2611	Carb	186,000.00	0.00	0.00	186,000.00	42,888.88	18,878.85	0.00	8.00	18,878.85	25,420.05	151,430.88
2900	REF ACC	77,034.00	809.16	13,028.00	84,844.13	1,048.13	809.18	0.00	8.00	809.18	8,236.87	84,004.97
2940	Refr equ	8.00	809.16	0.88	809.16	809.16	809.18	0.00	8.00	809.18	8,236.87	84,004.97
2941	Refr equ	0.88	809.16	0.00	809.16	809.16	809.18	8.00	0.00	809.18	8,236.87	84,004.97
2990	Refr bien	77,064.80	0.00	13,028.00	84,034.87	8,236.87	8,236.87	8.00	8.00	8,236.87	8,236.87	84,034.97

ESTADO DE AVANCE PRESUPUESTAL DE EGRESOS (AL MES)

Normatividad para el desarrollo de la ciencia y la tecnología

DEL 1 AL 31 DE MARZO DE 2015

CTA	CONCEPTO	AUTORIZADO	AMPLIACION	REDUCCION	MODIFICADO AL MES	EJERCIDO PAGADO	EJERCIDO POR PAGAR	COMPRONMETIDO	TOTAL EJERCIDO	POR EJERCER AL MES	TOTAL POR EJERCER
2992	OTROS	77,084.00	8.00	13,028.83	44,834.87	6,236.87	0.00	8.06	592,768.81	232,259.10	2,179,531.10
3000	S GENERALES	2,783,328.00	182,922.72	102,822.72	2,783,328.00	569,886.88	22,881.13	5.00	17,769.30	39,530.08	215,030.08
3180	S BASICOS	248,900.00	0.00	15,208.86	232,789.20	17,769.20	0.00	0.00	7,855.40	6,900.00	68,900.00
3110	Electricidad	180,000.00	0.00	5,144.60	98,855.40	7,855.40	0.00	0.00	7,855.40	9,900.00	80,900.00
3111	Servicios de agua	100,000.00	6.50	6,144.80	17,855.40	7,855.40	0.00	0.00	4,970.80	5,516.80	41,416.80
3140	Telecomunicaciones	48,200.00	0.00	2,818.40	40,381.60	4,570.80	0.00	0.00	0.00	12,600.00	50,400.00
3141	Servicios de telefonía	36,400.00	0.00	8.00	50,400.00	0.00	0.00	0.00	8.00	13,800.00	88,400.00
3170	Servicios de internet	28,400.00	0.00	1,238.88	37,163.20	4,843.28	8.00	0.00	4,843.28	3,620.00	32,320.00
3171	Servicios de internet	38,400.00	0.00	1,238.80	37,163.20	4,843.20	5.88	0.00	4,843.28	3,528.00	32,320.00
3200	S DE ARRENDAMIENTO	341,700.00	38,232.08	5,342.80	372,765.28	92,288.28	0.00	0.00	92,288.23	900.00	290,497.08
3220	Arrendamiento de edificios	182,700.00	5,822.00	5,342.80	183,385.28	44,769.28	0.00	0.00	44,769.23	0.00	138,597.08
3221	Arrendamiento de edificios y locales	182,700.00	5,822.00	5,342.80	183,385.28	44,769.28	0.00	0.00	44,769.28	0.00	138,597.08
3270	Arrendamiento de edificios intangibles	159,000.00	30,400.00	0.00	189,400.00	47,500.00	0.00	0.00	47,500.00	900.00	141,900.00
3271	Arrendamiento de edificios intangibles	159,000.00	30,400.00	0.00	189,400.00	47,500.00	0.00	0.00	47,500.00	900.00	141,900.00
3300	S PROFESIONALES, ARTISTAS, TÉCNICOS Y OTROS	210,000.00	0.00	1,107.50	208,812.50	40,082.00	1,807.88	0.00	42,188.88	-2,125.80	186,663.12
3310	Servicios de contabilidad, auditoría y asesoría	0.00	0.00	0.00	8.88	15,544.00	8.00	0.00	15,544.00	-15,544.00	-15,544.00
3311	Asesoría y consultoría	0.00	0.00	0.00	8.00	15,544.00	0.00	0.00	15,544.00	-15,544.00	-15,544.00
3348	Servicios de capacitación	45,000.00	0.00	0.00	45,000.00	0.00	0.00	0.00	0.00	8.00	45,000.00
3349	Capacitación	45,000.00	0.00	0.00	45,000.00	0.00	0.00	0.00	0.00	8.00	45,000.00
3360	Servicios de apoyo administrativo, fotocopia y impresión	33,000.00	0.00	1,187.80	31,812.20	3,838.70	0.88	0.00	3,838.78	3,225.89	57,075.88
3361	Servicios de apoyo administrativo y de documentación	15,800.00	0.00	0.00	19,000.00	3,838.70	8.00	0.00	3,838.78	683.30	14,183.38
3362	Servicios de documentación para el control de inventarios y de vigilancia	15,900.00	8.00	1,187.80	12,812.20	2,582.58	8.00	0.00	2,582.58	2,562.50	13,812.50
3380	Servicios de vigilancia	132,000.00	0.00	8.00	132,000.00	20,900.00	1,007.88	0.00	22,807.88	10,182.32	109,182.32
3381	Servicios de vigilancia	132,000.00	0.00	8.00	132,000.00	20,900.00	1,007.88	0.00	22,807.88	10,182.32	109,182.32
3400	S FINANCIEROS, BANCARIOS Y CREDITICIOS	150,500.00	1,445.43	2,375.00	148,570.43	40,422.00	5,873.37	0.00	40,695.43	42,475.80	106,475.00
3410	Servicios financieros y bancarios	30,900.00	0.00	2,328.88	27,625.88	5,125.00	0.00	0.00	5,125.00	5,125.00	27,625.00
3411	Servicios financieros	30,900.00	0.00	2,328.88	27,625.88	5,125.00	0.00	0.00	5,125.00	5,125.00	27,625.00
3450	Bienes patrimoniales	47,000.00	1,445.43	8.00	48,445.43	40,422.00	5,873.37	0.00	46,095.43	7,350.00	2,350.00
3451	Bienes patrimoniales	47,000.00	1,445.43	8.00	48,445.43	40,422.00	5,873.37	0.00	46,095.43	7,350.00	2,350.00

ESTADO DE AVANCE PRESUPUESTAL DE EGRESOS (AL MES)

Normatividad para el desarrollo de la ciencia y la tecnología

DEL 1 AL 31 DE MARZO DE 2015

0308010101

CTA	CONCEPTO	AUTORIZADO	AMPLIACION	REDUCCION	MODIFICADO	MODIFICADO AL MES	EJERCIDO PAGADO	EJERCIDO POR PAGAR	COMPROMETIDO	TOTAL EJERCIDO	POR EJERCER AL MES	TOTAL POR EJERCER
3470	Fletes	73,500.00	8.89	0.00	73,500.00	35,000.00	0.00	0.00	0.00	0.00	35,000.00	73,500.00
3471	Fletes	73,500.00	8.90	0.00	73,500.00	35,000.00	0.00	0.00	0.00	0.00	35,000.00	73,500.00
3500	SERVICIO DE INSTALACION, REPARACION, MANTENIMIENTO Y CONSULTORIA	470,789.00	6,453.29	11,921.33	466,231.87	140,931.87	52,492.00	0.00	0.00	52,492.00	99,529.87	415,829.87
3510	Compra y mantenimiento menor de maquinaria y equipo de oficina	35,000.00	4,338.49	0.00	96,336.40	19,338.48	4,339.40	0.00	0.00	4,339.40	15,000.00	85,000.00
3511	Reparación y mantenimiento de inmuebles	85,000.00	4,338.49	0.00	69,336.40	14,338.49	4,333.40	0.00	0.00	4,333.40	15,000.00	35,000.00
3520	Reparación y mantenimiento de maquinaria y equipo de oficina	61,500.00	6.00	5,572.49	55,826.80	18,426.69	12,006.00	0.00	0.00	12,006.00	7,420.80	43,920.80
3521	Reparación y mantenimiento de maquinaria y equipo de oficina	91,500.00	0.00	5,572.49	55,826.80	18,426.69	12,006.00	0.00	0.00	12,006.00	7,420.80	43,920.80
3530	Reparación y mantenimiento de maquinaria y equipo de oficina	96,000.00	0.00	0.48	96,000.00	20,300.00	2,568.40	0.00	0.00	2,568.40	17,791.60	88,201.60
3531	Reparación y mantenimiento de maquinaria y equipo de oficina	98,490.00	0.00	0.00	98,490.00	28,300.60	2,983.49	0.00	0.00	2,983.49	17,791.60	98,201.60
3550	Reparación y mantenimiento de maquinaria y equipo de oficina	137,000.00	5,114.90	4,589.00	137,524.89	29,524.90	28,239.29	0.00	0.00	28,239.29	3,285.60	111,285.60
3551	Reparación y mantenimiento de maquinaria y equipo de oficina	137,900.00	5,114.89	4,589.00	137,524.88	29,524.89	28,239.29	0.00	0.00	28,239.29	3,285.60	111,285.60
3570	Reparación y mantenimiento de maquinaria y equipo de oficina	40,000.00	9.90	0.00	49,000.00	40,000.00	0.00	0.00	0.00	0.00	40,000.00	48,800.00
3571	Reparación y mantenimiento de maquinaria y equipo de oficina	49,000.00	0.99	0.00	49,000.00	49,000.00	0.00	0.00	0.00	0.00	40,000.00	49,000.00
3590	Servicio de limpieza y manejo de residuos sólidos	45,600.00	0.00	0.00	45,600.00	11,400.00	7,229.00	0.00	0.00	7,229.00	4,199.90	39,366.00
3591	Servicio de limpieza y manejo de residuos sólidos	45,600.00	0.00	0.00	45,600.00	11,400.00	7,229.00	0.00	0.00	7,229.00	4,199.90	39,366.00
3599	Servicio de limpieza y manejo de residuos sólidos	10,900.00	0.90	1,757.03	9,842.07	942.07	0.00	0.00	0.00	0.00	942.97	9,042.07
3600	SERVICIO DE COMUNICACION PUBLICIDAD	6,250.89	9.09	1,425.00	9,325.98	75.00	0.00	0.00	0.00	0.00	943.97	9,042.07
3610	Diarios, revistas, periódicos y otros medios de comunicación	9,250.00	0.99	1,425.00	9,825.00	75.00	0.00	0.00	0.00	0.00	75.00	9,825.00
3612	Publicidad por televisión y otros medios de comunicación	3,250.00	8.99	1,425.00	8,825.00	75.99	0.00	0.00	0.00	0.00	75.00	9,825.00
3700	SERVICIO DE TRABAJO Y VIATICOS	716,882.00	6,059.09	27,071.58	697,069.42	49,987.42	27,737.93	15,319.08	0.00	43,046.91	6,838.41	654,021.41
3710	Peajes	453,582.00	8.00	14,250.00	438,332.00	750.99	0.00	0.00	0.00	0.00	7,300.80	431,273.00
3711	Travels	453,582.00	0.00	14,250.00	439,332.00	759.90	0.00	0.00	0.00	0.00	7,300.80	431,273.00
3720	Pass	20,000.00	0.00	61.51	19,818.49	2,818.49	2,483.00	0.00	0.00	2,483.00	425.49	17,425.49
3721	Costos	20,000.00	0.00	61.51	19,818.49	2,818.49	2,483.00	0.00	0.00	2,483.00	425.49	17,425.49
3730	Peaje	0.00	6,059.99	4,959.00	9,059.00	0.00	0.00	0.00	0.00	0.00	9.00	9,000.00
3731	Peaje	9.00	6,059.00	9,856.00	9,000.00	0.00	0.00	0.00	0.00	0.00	0.00	9,000.00
3750	Viáticos	122,500.00	8.00	4,681.07	117,818.93	19,316.93	2,343.09	15,319.08	0.00	17,864.91	-1,335.02	199,164.82
3751	Viáticos	122,500.00	9.00	4,681.07	117,818.93	19,316.93	2,343.83	15,319.08	0.00	17,864.81	-1,335.06	199,164.82
3760	Viáticos	16,000.00	0.00	9.00	16,000.00	4,806.09	0.00	0.00	0.00	0.00	4,590.80	19,000.00
3761	Viáticos	16,000.00	0.00	9.00	19,000.00	4,580.98	0.00	0.00	0.00	0.00	4,589.80	13,889.98

ESTADO DE AVANCE PRESUPUESTAL DE EGRESOS (AL MES)

Normatividad para el desarrollo de la ciencia y la tecnología

DEL 1 AL 31 DE MARZO DE 2015

CTA	DESCRIPCIÓN	AUTORIZADO	AMPLIACION	REDUCCION	MODIFICADO	MODIFICADO AL MES	EJERCIDO PAGADO	EJERCIDO POR PAGAR	COMROMETIDO	TOTAL EJERCIDO	POR EJERCER AL MES	TOTAL POR EJERCER
3790	Otros	100,000.00	0.00	0.00	102,000.00	25,500.00	14,842.00	0.00	0.00	14,842.00	10,856.00	87,158.00
3791	Otros	182,000.00	0.00	0.00	182,000.00	28,500.00	14,842.00	0.00	0.00	14,842.00	19,658.00	87,158.00
3804	SERVI	126,808.00	0.00	14,350.00	119,859.00	15,650.00	0.00	0.00	0.00	0.00	15,650.00	119,859.00
3820	Gast	21,000.00	0.00	1,850.00	19,950.00	5,950.00	0.00	0.00	0.00	0.00	5,950.00	19,950.00
3821	Gast	21,000.00	0.00	1,050.00	18,950.00	3,850.00	0.00	0.00	0.00	0.00	3,850.00	18,950.00
3830	Conse	184,900.00	0.00	13,300.00	171,600.00	6,700.00	0.00	0.00	0.00	0.00	6,700.00	171,600.00
3831	Conse	104,000.00	0.00	13,300.00	90,700.00	0.00	0.00	0.00	0.00	0.00	0.00	90,700.00
3900	SERVICIOS GENERALES	483,000.00	47,633.01	28,048.71	518,584.30	340,264.30	298,908.51	0.00	0.00	298,908.51	49,285.79	217,585.79
3920	Impu	30,000.00	0.00	0.00	30,000.00	1,000.00	0.00	0.00	0.00	0.00	1,000.00	23,500.00
3922	Otros	30,000.00	0.00	0.00	30,000.00	1,000.00	0.00	0.00	0.00	0.00	1,000.00	23,500.00
3960	Otros	9.00	18,000.81	0.00	18,009.81	19,000.81	19,000.81	0.00	0.00	19,000.81	0.00	9.00
3961	Otros	6.00	10,000.81	0.00	10,006.81	19,000.81	19,000.81	0.00	0.00	19,000.81	0.00	9.00
3980	Impu	318,000.00	20,832.40	0.00	338,832.40	308,832.40	272,248.40	0.00	0.00	272,248.40	36,384.00	36,384.00
3982	Impu	280,000.00	28,832.40	0.00	308,832.40	308,832.40	272,248.40	0.00	0.00	272,248.40	36,384.00	36,384.00
3990	Otros	145,000.00	0.00	18,548.71	165,451.29	18,651.29	7,748.50	0.00	0.00	7,748.50	11,901.79	157,701.79
3981	Chob	41,000.00	0.00	0.00	41,000.00	3,200.00	2,420.00	0.00	0.00	2,420.00	708.00	36,580.00
3992	Gast	144,999.99	0.00	18,548.71	124,451.28	15,451.29	5,328.50	0.00	0.00	5,328.50	11,121.79	119,121.79
TOTAL		14,714,875.00	199,280.73	1,980,230.73	14,714,875.00	3,797,619.00	9,214,396.95	22,801.12	0.00	9,237,208.07	590,828.29	11,543,745.22

ESTADO DE AVANCE PRESUPUESTAL DE EGRESOS (AL MES)

Desarrollo tecnológico y vinculación

DEL 1 AL 31 DE MARZO DE 2015

CTA	DESCRIPCIÓN	AUTORIZADO	AMPLIACIÓN	REDUCCIÓN	MODIFICADO	MODIFICADO AL MES	EJERCIDO PAGADO	EJERCIDO POR PAGAR	COMPROMETIDO	TOTAL EJERCIDO	POR EJERCER AL MES	TOTAL POR EJERCER
1000	PERSONALES	2,617,917.50	129,841.33	129,841.38	2,617,917.00	959,899.96	478,786.55	9.99	9.99	478,786.55	177,208.46	2,343,227.45
1100	ACCIONES AL PERSONAL DE CAR. PERMANENTE	1,193,217.30	7,491.75	22,152.38	1,198,548.45	241,128.45	258,338.50	9.00	9.00	258,338.50	14,789.95	962,207.95
1130	Acciones al personal permanente	1,193,217.30	7,491.75	22,152.89	1,198,548.45	291,128.45	298,338.50	9.99	9.99	298,338.50	14,789.89	962,207.95
1131	Acciones al personal de TRANSITORIO	1,193,217.00	7,481.75	22,152.30	1,198,548.45	281,128.45	268,338.58	8.00	8.00	268,338.50	14,789.95	962,202.95
1200	ACCIONES AL PERSONAL DE TRANSITORIO	5.00	93,162.00	0.00	93,162.00	93,162.00	0.00	8.00	0.00	0.00	93,162.00	93,162.00
1220	Acciones al personal eventual	5.00	93,162.00	0.00	93,162.00	93,162.00	0.00	0.00	0.00	0.00	93,162.00	93,162.00
1222	Salarios compensados al eventual	5.00	93,162.00	0.00	93,162.00	93,162.00	0.00	0.00	0.00	0.00	93,162.00	93,162.00
1300	ACCIONES ADICIONALES Y ES	981,009.89	16,123.56	197,468.89	961,534.55	123,834.53	95,417.46	9.00	9.00	95,417.46	35,217.97	962,217.07
1326	Prémios, bonificales y vacaciones, dominical y de fin de año	270,009.00	18,123.59	288,123.59	288,123.59	79,123.58	99,497.58	9.00	9.00	99,497.58	18,716.90	259,716.90
1321	Prémios	90,000.00	0.00	0.00	90,000.00	0.00	0.00	9.00	9.00	0.00	0.00	90,000.00
1322	Prémios	150,000.00	1,407.59	191,407.59	191,407.59	91,497.58	50,497.58	9.00	9.00	50,497.58	3,000.00	123,000.00
1323	Prémios	0.00	19,716.90	0.00	19,716.90	19,716.90	0.00	9.00	9.00	0.00	19,716.90	19,716.90
1340	Prémios	711,809.90	0.00	197,468.89	583,519.94	45,516.94	30,000.00	9.00	9.00	30,000.00	15,501.97	673,501.07
1345	Prémios	985,000.00	0.00	197,468.89	537,519.84	12,516.94	0.00	0.00	0.00	0.00	11,284.84	539,204.94
1346	Prémios	98,000.00	0.00	0.00	98,000.00	33,000.00	28,203.77	0.00	8.99	28,203.77	3,789.23	36,798.23
1400	SEG	472,800.96	19,974.02	0.00	493,974.02	199,974.02	84,369.89	9.00	9.00	84,369.89	13,704.33	349,304.33
1410	Seguros de seguridad social	398,800.00	2,274.30	0.00	381,024.30	98,479.36	65,769.87	9.00	9.00	65,769.87	13,784.33	305,304.33
1412	Seguros de salud	162,000.89	2,274.30	0.00	164,274.30	42,774.30	49,096.36	9.99	9.00	49,096.36	2,877.62	124,177.52
1413	Seguros de repatriación	144,000.96	0.00	0.00	144,000.96	35,000.89	20,751.46	9.99	9.00	20,751.46	6,248.60	114,248.68
1414	Seguros de capitalización	42,000.00	0.00	0.00	42,000.00	10,500.96	7,417.96	9.00	9.00	7,417.96	3,082.04	34,582.04
1415	Seguros para financiar los gastos de administración del ISESE	19,000.00	0.00	0.00	19,000.00	4,500.00	3,598.39	9.00	0.00	3,598.39	901.92	14,491.92
1416	Seguros de trabajo	22,800.00	0.00	0.00	22,800.00	5,700.00	4,985.55	0.00	0.00	4,985.55	704.15	17,804.15
1440	Seguros para seguros	84,000.00	3,500.72	0.00	82,599.72	6,599.72	8,599.72	9.00	9.00	8,599.72	8.99	84,000.00
1441	Seguros de fianza	84,000.00	3,500.72	0.00	82,599.72	6,599.72	8,599.72	9.00	9.00	8,599.72	8.99	84,000.00
1500	RENTAS SOCIALES Y LAB	180,000.00	0.00	0.00	180,000.00	45,000.96	24,983.89	9.00	0.00	24,983.89	20,338.10	155,338.18
1510	Contribuciones a al fondo de ahorro y fondo de	180,000.00	0.00	0.00	180,000.00	45,000.96	24,983.89	0.00	0.00	24,983.89	20,338.10	155,338.18
1512	Seguros de separación individualizado	190,000.00	0.00	0.00	190,000.00	45,000.00	24,983.89	0.00	0.00	24,983.89	20,338.10	155,338.18
2000	ES Y SUMINISTROS	244,121.00	0.00	0.00	244,121.00	58,448.99	47,599.50	9.00	9.00	47,599.50	18,848.50	199,521.50
2100	MATERIALES DE ADMINISTRACION, DE DOCUMENTOS Y ART	130,227.90	0.00	0.00	130,227.90	25,805.90	24,514.75	9.99	9.99	24,514.75	1,289.25	105,712.25
2110	Materiales de oficina	52,812.90	0.00	0.00	52,812.90	9.99	9.00	9.00	9.00	9.00	0.00	52,812.90
2111	Materiales de oficina	52,412.00	0.00	0.00	52,412.00	9.99	9.99	9.00	9.00	9.00	0.99	32,912.90

ESTADO DE AVANCE PRESUPUESTAL DE EGRESOS (AL MES)

Desarrollo tecnológico y vinculación

8388020101

DEL 1 AL 31 DE MARZO DE 2015

CTA	CONCEPTO	AUTORIZADO	AMPLIACION	REDUCCION	MODIFICADO	MODIFICADO AL MES	EJERCIDO PAGADO	EJERCIDO POR PAGAR	COMROMETIDO	TOTAL EJERCIDO	FOR EJERCER AL MES	TOTAL POR EJERCER
2140	Materiales y equipos menores de \$5,000.00 para el procesamiento y almacenamiento de información y datos	85,415.00	0.00	0.00	65,415.64	21,000.00	26,114.75	8.00	9.00	28,114.75	1,000.25	44,700.25
2141	Materiales y equipos menores de \$5,000.00 para el procesamiento y almacenamiento de información y datos	85,415.00	0.00	0.00	65,415.00	21,000.00	26,114.75	0.00	0.00	20,714.75	1,000.25	44,700.25
2160	Materiales y equipos menores de \$5,000.00 para el procesamiento y almacenamiento de información y datos	12,000.00	0.00	0.00	12,000.00	4,000.00	3,000.00	0.00	0.00	3,000.00	200.00	8,000.00
2161	Materiales y equipos menores de \$5,000.00 para el procesamiento y almacenamiento de información y datos	12,000.00	0.00	0.00	12,000.00	4,000.00	3,000.00	0.00	0.00	3,000.00	200.00	8,000.00
2200	ALUMINIO	45,894.00	0.00	0.00	43,894.00	14,844.80	13,911.00	0.00	6.64	13,911.00	732.20	29,882.20
2210	Productos para personas con discapacidad	43,894.00	0.00	0.00	43,894.00	14,844.80	13,911.00	0.00	6.64	13,911.00	732.20	29,882.20
2211	Productos para personas con discapacidad	43,894.00	0.00	0.00	43,894.00	14,844.80	13,911.00	0.00	6.64	13,911.00	732.20	29,882.20
2600	COMUNICACIONES Y SERVICIOS	72,000.00	0.00	0.00	72,000.00	10,000.00	9,172.85	0.00	8.00	9,172.85	8,027.05	62,827.05
2610	Comunicaciones y servicios	72,000.00	0.00	0.00	72,000.00	10,000.00	9,172.85	0.00	8.00	9,172.85	8,027.05	62,827.05
2611	Comunicaciones y servicios	72,000.00	0.00	0.00	72,000.00	10,000.00	9,172.85	0.00	8.00	9,172.85	8,027.05	62,827.05
3000	SERVICIOS GENERALES	3,383,163.00	31,082.05	31,082.05	2,382,163.00	489,000.00	162,197.42	14,056.64	0.64	190,257.42	264,345.53	3,196,805.64
3100	SERVICIOS BÁSICOS	592,000.00	0.00	0.00	592,000.00	52,500.00	20,493.88	0.00	0.64	28,483.80	25,015.46	303,516.40
3110	Energía eléctrica	54,000.00	0.00	0.00	54,000.00	9,000.00	1,855.46	0.00	0.00	7,655.46	1,044.80	46,044.80
3111	Servicios de energía eléctrica	54,000.00	0.00	0.00	54,000.00	9,000.00	1,855.46	0.00	0.00	7,655.46	1,044.80	46,044.80
3148	Servicios de telefonía convencional	48,200.00	0.00	0.00	48,200.00	12,300.00	11,665.56	0.00	0.00	11,665.56	615.00	37,515.00
3141	Servicios de telefonía convencional	48,200.00	0.00	0.00	48,200.00	12,300.00	11,665.56	0.00	0.00	11,665.56	615.00	37,515.00
3150	Servicios de telecomunicaciones y radiofrecuencia	30,400.00	0.00	0.00	30,400.00	9,500.00	8,665.20	0.00	0.00	9,665.20	756.00	28,556.88
3170	Servicios de acceso a internet, redes y servicios de información	28,400.00	0.00	0.00	28,400.00	9,500.00	8,645.26	0.00	0.00	8,645.26	756.64	29,556.80
3171	Servicios de acceso a internet, redes y servicios de información	28,400.00	0.00	0.00	28,400.00	9,500.00	8,645.26	0.00	0.00	8,645.26	756.64	29,556.80
3180	Servicios de copias y fotocopias	200,000.00	0.00	0.00	200,000.00	19,000.00	0.00	0.00	0.00	0.00	18,000.00	200,000.00
3181	Servicios de copias y fotocopias	200,000.00	0.00	0.00	200,000.00	19,000.00	0.00	0.00	0.00	0.00	18,000.00	200,000.00
3200	SERVICIOS DE ARRENDAMIENTO	454,000.00	2,082.33	0.00	456,082.33	45,281.33	45,281.33	0.00	0.00	45,281.33	0.00	410,418.00
3220	Arrendamiento de edificios	152,196.00	2,082.33	0.00	154,278.33	45,281.33	45,281.33	0.00	0.00	45,281.33	0.00	138,687.00
3221	Arrendamiento de edificios y locales	152,196.00	2,082.33	0.00	154,278.33	45,281.33	45,281.33	0.00	0.00	45,281.33	0.00	138,687.00
3270	Arrendamiento de autos particulares	271,813.00	0.00	0.00	271,813.00	0.00	0.00	0.00	0.00	0.00	0.00	271,813.00
3271	Arrendamiento de autos particulares	271,813.00	0.00	0.00	271,813.00	0.00	0.00	0.00	0.00	0.00	0.00	271,813.00
3300	SERVICIOS PROFESIONALES, TÉCNICOS Y OTROS	1,030,541.00	0.00	0.00	1,030,541.64	97,500.00	21,542.89	18,450.08	0.00	32,992.89	55,487.11	998,506.11
3330	Servicios de consultoría administrativa, científica y tecnológica	207,875.00	0.00	0.00	207,875.00	50,000.00	5.56	0.00	0.00	0.00	50,000.00	207,875.00
3331	Servicios de consultoría administrativa, científica y tecnológica	207,875.00	0.00	0.00	207,875.00	50,000.00	5.56	0.00	0.00	0.00	50,000.00	207,875.00
3350	Servicios de apoyo administrativo, fotocopias e impresión	811,665.00	0.00	0.00	811,665.00	4,500.00	892.83	0.00	0.00	892.83	3,617.11	669,882.11

ESTADO DE AVANCE PRESUPUESTAL DE EGRESOS (AL MES)

DEL 1 AL 31 DE MARZO DE 2015

Desarrollo tecnológico y vinculación

0308020101

CTA	CONCEPTO	AUTORIZADO	AMPLIACION	REDUCCION	MODIFICADO	MODIFICADO AL MES	EJERCIDO PAGADO	EJERCIDO POR PAGAR	COMPROMETIDO	TOTAL EJERCIDO	POR EJERCER AL MES	TOTAL POR EJERCER
3361	Serv. apoyo administrativo y	18,000.00	0.00	0.00	10,000.00	4,500.00	982.89	0.00	0.00	682.89	3,817.11	17,312.89
3362	Impresión de documentos oficiales para el servicio público	82,771.04	0.00	0.00	82,771.04	0.00	0.00	0.00	0.00	0.00	0.00	82,771.04
3363	Serv. de impresión de documentos	589,894.00	0.00	0.00	589,894.00	0.00	0.00	0.00	0.00	0.00	0.00	589,894.00
3360	Serv. de vigilancia	132,866.00	0.00	0.00	132,866.00	33,000.00	29,300.00	19,450.00	0.00	51,350.00	1,650.00	100,850.00
3381	Serv. de vigilancia	132,866.00	0.00	0.00	132,866.00	33,000.00	29,300.00	19,450.00	0.00	51,350.00	1,650.00	100,850.00
3460	SERV. DE FINANCIEROS, BANCARIOS Y CAJAS AUTOMÁTICAS	0.00	0.00	0.00	0.00	0.00	0.00	0.00	0.00	0.00	0.00	0.00
3458	Serv. de mantenimiento de edificios	0.00	0.00	0.00	0.00	0.00	0.00	0.00	0.00	0.00	0.00	0.00
3451	Serv. de mantenimiento de edificios	0.00	0.00	0.00	0.00	0.00	0.00	0.00	0.00	0.00	0.00	0.00
3500	SERV. DE INSTALACION, REPARACION Y MANTENIMIENTO DE EQUIPOS Y MAQUINARIA	152,807.00	0.00	0.00	152,807.00	31,199.00	18,204.20	3,610.00	0.00	16,814.28	11,388.80	122,952.80
3530	Serv. de mantenimiento de computadoras y periféricos	18,000.00	0.00	0.00	18,000.00	2,900.00	0.00	0.00	0.00	0.00	2,900.00	18,000.00
3531	Serv. de mantenimiento de computadoras y periféricos	19,600.00	0.00	0.00	19,600.00	2,900.00	0.00	0.00	0.00	0.00	2,900.00	19,600.00
3550	Serv. de mantenimiento de equipo de oficina	95,787.00	0.00	0.00	95,787.00	15,900.00	8,984.20	0.00	0.00	8,984.28	6,515.88	76,782.88
3551	Serv. de mantenimiento de vehículos	65,787.00	0.00	0.00	65,787.00	15,900.00	9,084.20	0.00	0.00	9,084.28	6,515.88	76,782.88
3590	Serv. de limpieza y manejo de residuos	45,000.00	0.00	0.00	45,000.00	11,400.00	7,220.84	3,890.84	0.00	10,630.84	870.88	34,770.88
3581	Serv. de limpieza y manejo de residuos	45,000.00	0.00	0.00	45,000.00	11,400.00	7,220.84	3,890.84	0.00	10,630.84	870.88	34,770.88
3590	Serv. de limpieza y manejo de residuos	10,000.00	0.00	0.00	10,000.00	2,700.00	0.00	0.00	0.00	0.00	2,700.00	10,000.00
3591	Serv. de limpieza y manejo de residuos	10,000.00	0.00	0.00	10,000.00	2,700.00	0.00	0.00	0.00	0.00	2,700.00	10,000.00
3600	SERV. DE COMUNICACION PUBLICIDAD	105,000.00	0.00	0.00	105,000.00	0.00	0.00	0.00	0.00	0.00	0.00	105,000.00
3610	Serv. de impresión de materiales de oficina y otros	105,000.00	0.00	0.00	105,000.00	0.00	0.00	0.00	0.00	0.00	0.00	105,000.00
3611	Serv. de impresión de materiales de oficina y otros	105,000.00	0.00	0.00	105,000.00	0.00	0.00	0.00	0.00	0.00	0.00	105,000.00
3612	Serv. de impresión de materiales de oficina y otros	105,000.00	0.00	0.00	105,000.00	0.00	0.00	0.00	0.00	0.00	0.00	105,000.00
3700	SERV. DE TRASLADO Y VIATICOS	780,723.00	966.00	28,590.72	753,098.28	38,868.28	1,437.00	0.00	0.00	1,437.84	58,228.28	751,832.28
3718	Pasaje	354,423.00	0.00	0.00	354,423.00	13,900.00	0.00	0.00	0.00	0.00	13,900.00	334,423.00
3711	Trasporte	354,423.00	0.00	0.00	354,423.00	13,900.00	0.00	0.00	0.00	0.00	13,900.00	334,423.00
3720	Pasaje	75,000.00	0.00	0.00	75,000.00	19,000.84	218.00	0.00	0.00	218.00	16,881.00	75,881.00
3721	Pasaje	75,000.00	0.00	0.00	75,000.00	19,000.84	218.00	0.00	0.00	218.00	16,881.00	75,881.00
3750	Viaje	115,200.99	0.00	0.00	115,200.99	26,200.28	0.00	0.00	0.00	0.00	26,200.28	108,900.28
3751	Viaje	115,200.99	0.00	0.00	115,200.99	26,200.28	0.00	0.00	0.00	0.00	26,200.28	108,900.28
3760	Viaje	140,000.00	0.00	0.00	140,000.00	0.00	0.00	0.00	0.00	0.00	0.00	140,000.00
3761	Viaje	140,000.00	0.00	0.00	140,000.00	0.00	0.00	0.00	0.00	0.00	0.00	140,000.00
3790	Otro	85,500.99	966.00	0.00	86,466.99	0.00	1,218.00	0.00	0.00	1,218.00	5,748.00	85,248.99

COMEC

ESTADO DE AVANCE PRESUPUESTAL DE EGRESOS (AL MES)

Desarrollo tecnológico y vinculación

DEL 1 AL 31 DE MARZO DE 2015

0308020101

CTA	ICEPTO	AUTORIZADO	AMPLIACION	REDUCCION	MODIFICADO	MODIFICADO AL MES	EJERCIDO PAGADO	EJERCIDO POR PAGAR	COMPROMETIDO	TOTAL EJERCIDO	POR EJERCER AL MES	TOTAL POR EJERCER
3791	Ofic. de traslado y hospedaje	65,500.00	988.90	0.00	96,488.00	6,900.00	1,218.00	0.00	0.00	1,218.00	5,748.00	98,246.00
3800	OFICIALES	354,910.00	0.00	4.00	359,816.00	30,721.00	5.00	8.00	8.00	5.00	90,721.00	388,616.00
3810	convencionalistas	311,000.00	4.00	0.99	311,990.00	75,990.00	0.00	0.00	8.00	8.00	75,990.00	311,000.00
3831	convencionalistas	311,500.00	0.00	0.00	311,500.40	75,500.00	0.00	0.00	0.00	0.00	75,500.00	311,000.00
3840	Expo:	48,214.99	4.00	0.00	48,219.00	4,821.00	0.00	0.00	0.00	0.00	4,821.00	48,210.00
3841	Expo:	65,410.00	0.00	0.00	48,219.00	4,821.00	0.00	0.00	0.00	0.00	4,821.00	48,210.00
3900	OTROS	107,743.00	20,000.00	3,028.33	124,754.87	90,254.87	69,228.48	0.00	0.00	69,228.48	25,026.27	94,254.75
3980	horas extras y otras que se pague en el mes	65,000.00	0.00	0.93	65,000.00	65,000.00	87,998.40	0.00	0.00	87,998.40	-2,998.40	85,000.00
3982	horas extras y otras que se pague en el mes	65,998.00	0.00	0.93	65,998.00	65,998.00	87,998.40	0.00	0.00	87,998.40	-2,998.40	85,000.00
3990	Otros	42,743.00	20,000.00	3,028.33	58,754.87	28,254.87	230.44	0.00	0.00	230.44	25,024.87	58,024.87
3992	servicios telefónicos	42,743.00	0.00	3,028.33	39,714.67	9,254.47	230.44	0.00	0.00	230.44	8,924.07	48,638.71
3993	servicios telefónicos	8.96	20,000.99	0.99	20,990.49	20,000.00	0.00	0.00	0.00	0.99	20,009.00	20,000.00
4000	RENTAS, ASIGNACIONES, SUBSIDIOS Y OTRAS AYUDAS	27,280,710.00	0.00	0.00	27,280,710.00	0.00	0.00	0.00	0.00	0.00	0.00	27,280,710.00
4300	SUBSIDIOS Y OTRAS AYUDAS	27,280,710.00	0.00	0.00	27,280,710.00	0.00	0.00	0.00	0.00	0.00	0.00	27,280,710.00
4310	Subsidios	27,235,710.80	0.00	0.00	27,235,710.00	0.00	0.00	0.00	0.00	0.00	0.00	27,235,710.00
4311	Subsidios	27,235,710.00	0.00	0.00	27,235,710.00	0.00	0.00	0.00	0.00	0.00	0.00	27,235,710.00
4350	entidades federativas y municipales	48,000.00	0.00	0.00	48,000.00	4.00	0.00	0.00	0.00	0.00	4.00	48,000.00
4382	Subsidios	45,000.00	0.00	0.00	45,000.00	0.00	0.00	0.00	0.00	0.00	0.00	45,000.00
TOTAL		337,791.00	161,289.41	181,889.41	508,770.00	170,951.00	702,980.41	24,000.00	0.00	711,980.41	482,404.55	33,000,384.88

ESTADO DE AVANCE PRESUPUESTAL DE EGRESOS (AL MES)

Asistencia técnica a la innovación

DEL 1 AL 31 DE MARZO DE 2015

030804010:

CTA	CONCEPTO	AUTORIZADO	AMPLIACION	REDUCCION	MODIFICADO	MODIFICADO AL MES	EJERCIDO PAGADO	EJERCIDO POR PAGAR	COMPROMETIDO	TOTAL EJERCIDO	FOR EJERCER AL MES	TOTAL POR EJERCER
1000	PERSONALES	2,633,123.66	5,267.13	5,267.13	2,933,125.00	598,488.80	457,478.25	5.96	0.06	457,478.25	140,921.75	2,575,646.75
1100	ACCIONES AL PERSONAL DE PERMANENTE	1,048,800.00	6.88	6.00	1,009,000.00	267,000.96	250,800.90	1.00	1.30	250,800.90	18,000.38	817,000.20
1130	Salario al personal permanente	1,048,800.00	5.96	6.00	1,048,000.00	267,000.00	250,938.38	1.00	0.80	250,938.38	18,000.20	817,000.20
1131	Salario al personal eventual	1,048,800.00	5.60	0.80	1,048,000.00	267,000.00	250,938.30	0.80	6.00	250,938.30	18,000.26	817,000.20
1200	ACCIONES AL PERSONAL DE TRANSITORIO	248,800.00	5.60	0.00	240,000.00	60,000.60	0.00	0.00	0.00	0.00	60,000.00	240,000.00
1220	Salario al personal eventual	240,800.00	9.00	0.00	240,000.00	60,000.60	0.00	0.00	0.00	0.00	60,000.00	240,000.00
1222	Salarios compensados al eventual	240,800.00	6.06	6.00	240,000.00	60,000.60	0.00	0.00	0.00	0.00	60,000.00	240,000.00
1300	ACCIONES ADICIONALES Y ES	768,523.96	660.67	0.287.13	755,108.54	126,633.79	126,633.79	6.66	6.80	126,633.78	31,447.75	628,472.75
1310	Primas de servicio efectivas	6,000.80	5.96	6.00	6,000.00	1,500.60	603.96	1.96	6.80	603.96	337.06	5,037.00
1311	Primas de servicio	6,000.00	5.66	6.00	6,000.00	1,800.96	933.96	1.96	5.18	933.96	637.00	5,007.00
1320	Vacaciones, dominicales y de fin de año	278,060.00	663.67	6.96	378,888.67	57,888.67	50,690.67	1.00	0.06	55,030.67	2,658.90	224,850.00
1321	Primas	73,000.60	5.96	6.90	73,000.96	6.00	9.96	6.06	0.80	1.00	6.06	73,000.00
1322	Primas	171,000.00	666.67	6.06	171,888.67	57,888.67	3,530.67	1.00	6.80	55,030.67	2,658.88	118,850.00
1323	Primas	35,000.88	6.00	6.06	35,000.96	6.00	0.06	6.00	6.90	1.00	6.06	35,000.00
1340	Comisiones	474,823.00	9.06	5,297.13	489,227.87	98,702.87	70,942.12	0.80	0.00	70,942.12	28,000.75	308,588.75
1345	Comisiones	518,525.00	6.06	5,297.13	411,227.87	69,702.87	43,129.80	0.80	0.00	43,129.80	28,578.07	308,161.87
1348	Comisiones	50,000.00	6.06	5.00	58,000.06	20,000.00	27,515.32	6.06	0.00	27,515.32	1,484.56	30,484.56
1400	SEGURIDAD SOCIAL	333,600.00	4,118.46	6.80	338,018.46	60,318.46	50,468.06	6.80	5.06	50,468.06	20,620.40	287,520.40
1410	Seguros de salud	303,600.00	0.00	6.80	303,600.80	75,000.06	48,078.96	6.00	0.00	48,078.96	28,520.48	287,520.40
1412	Seguros de salud	194,480.00	6.88	6.00	194,480.00	33,008.80	21,541.59	1.96	0.96	21,541.58	12,898.41	112,866.41
1413	Seguros de salud	168,888.00	6.66	6.00	108,600.00	27,000.90	18,863.82	1.00	0.68	15,925.82	11,018.18	93,818.18
1414	Cuotas de capitalización	28,460.88	6.66	6.66	20,000.68	8,888.80	3,683.25	6.00	0.68	3,683.25	2,814.76	22,414.75
1415	Seguros de salud	12,000.60	6.00	0.66	12,000.86	2,998.06	1,884.84	6.00	0.08	1,884.84	1,115.18	10,115.18
1418	Seguros de salud	22,800.00	5.60	6.80	22,000.00	5,700.96	2,684.10	1.00	0.00	2,684.10	3,615.90	20,115.80
1440	Seguros de salud	30,000.80	4,418.88	6.06	34,418.45	4,418.46	4,418.46	8.00	5.06	4,418.46	6.06	30,000.80
1441	Seguros de salud	30,000.00	4,418.45	6.80	34,418.45	4,418.40	4,418.40	8.00	5.80	4,418.46	6.00	30,000.00
1500	ESTACIONES SOCIALES Y CASAS	132,000.00	6.80	6.00	132,000.06	33,000.00	28,408.80	9.00	0.06	29,408.80	3,990.40	102,960.40
1510	Seguros de salud	132,000.00	9.00	6.00	132,000.60	33,000.00	29,408.80	0.00	0.80	29,408.80	3,990.40	102,960.40
1512	Seguros de salud	132,000.00	6.00	5.06	132,000.60	33,000.06	29,408.80	6.06	0.90	29,408.00	3,690.40	100,960.40
2000	LES Y SUBMINISTROS	208,464.80	6.00	6.00	208,464.96	50,541.00	48,737.85	6.00	1.30	48,737.85	15,803.56	156,728.85
2100	LES DE ADMINISTRACION DE DOCUMENTOS Y ART	98,100.80	6.98	0.00	95,100.06	36,796.86	25,185.90	1.00	1.00	25,185.90	1,335.00	58,835.00

030804010

ESTADO DE AVANCE PRESUPUESTAL DE EGRESOS (AL MES)

Asistencia técnica a la Innovación

DEL 1 AL 31 DE MARZO DE 2015

CTA	CONCEPTO	AUTORIZADO	AMPLIACION	REDUCCION	MODIFICADO	MODIFICADO AL MES	EJERCIDO PAGADO	EJERCIDO POR PAGAR	COMPROMETIDO	TOTAL EJERCIDO	POR EJERCER AL MES	TOTAL POR EJERCER
2110	Materiales de oficina	33,889.89	0.00	0.00	22,800.00	0.00	0.00	0.00	0.00	0.00	0.00	33,889.89
2111	Materiales de oficina	33,889.89	0.00	0.00	33,889.89	0.00	0.00	0.00	0.00	0.00	0.00	33,889.89
2140	Materiales de oficina	50,588.88	0.00	0.00	59,500.00	28,599.00	27,875.00	0.00	0.00	27,875.00	1,425.98	32,425.98
2141	Materiales de oficina	50,588.88	0.00	0.00	59,500.00	28,599.00	27,075.00	0.00	0.00	27,075.00	1,425.00	32,425.98
2160	Materiales de oficina	0,808.00	0.00	0.00	0,800.00	2,289.00	2,000.00	0.00	0.00	2,000.00	118.98	4,518.98
2161	Materiales de oficina	0,808.00	0.00	0.00	0,800.00	2,200.00	2,000.00	0.00	0.00	2,000.00	110.00	4,510.00
2200	ALIMENTOS	38,000.00	0.00	0.00	38,000.00	12,000.00	11,400.00	0.00	0.00	11,400.00	600.00	24,600.00
2210	Alimentos para personas	38,000.00	0.00	0.00	38,000.00	12,000.00	11,400.00	0.00	0.00	11,400.00	600.00	24,600.00
2211	Alimentos para personas	38,000.00	0.00	0.00	38,000.00	12,000.00	11,400.00	0.00	0.00	11,400.00	600.00	24,600.00
2600	COMUNICACIONES Y SERVICIOS	71,364.89	0.00	0.00	71,364.89	17,941.88	8,172.85	0.00	0.00	8,172.85	8,868.85	82,181.85
2610	Comunicaciones y servicios	71,364.89	0.00	0.00	71,364.89	17,941.88	8,172.85	0.00	0.00	8,172.85	8,868.85	82,181.85
2611	Comunicaciones y servicios	71,364.89	0.00	0.00	71,364.89	17,941.88	8,172.85	0.00	0.00	8,172.85	8,868.85	82,181.85
3000	SERVICIOS GENERALES	3,511,865.99	1,381.28	1,381.28	3,511,865.99	1,054,672.00	214,810.88	14,068.88	0.00	228,870.88	825,781.20	3,283,814.28
3100	SERVICIOS GENERALES	513,868.08	0.00	0.00	513,214.81	355,714.81	24,871.88	0.00	0.00	24,871.88	331,842.21	488,142.21
3110	Energía eléctrica	54,800.00	0.00	0.00	53,405.48	8,405.48	7,855.48	0.00	0.00	7,855.48	458.00	45,458.00
3111	Servicios de energía eléctrica	54,800.00	0.00	0.00	53,405.48	8,405.48	7,855.48	0.00	0.00	7,855.48	458.00	45,458.00
3140	Telecomunicaciones y servicios	48,288.88	0.00	0.00	48,822.91	12,132.81	7,278.28	0.00	0.00	7,278.28	4,848.41	41,748.41
3141	Servicios de telecomunicaciones y servicios	48,288.88	0.00	0.00	48,822.91	12,132.81	7,278.28	0.00	0.00	7,278.28	4,848.41	41,748.41
3160	Servicios de radiocomunicaciones y servicios	58,489.08	0.00	0.00	58,400.98	12,860.00	0.00	0.00	0.00	0.00	12,860.00	50,400.98
3161	Servicios de radiocomunicaciones y servicios	58,489.08	0.00	0.00	58,400.98	12,860.00	0.00	0.00	0.00	0.00	12,860.00	50,400.98
3170	Servicios de acceso a Internet, redes y servicios de informática	38,488.00	0.00	0.00	39,400.89	9,600.89	9,843.28	0.00	0.00	9,843.28	756.80	29,556.88
3171	Servicios de acceso a Internet	33,400.00	0.00	0.00	38,400.99	9,880.00	8,843.28	0.00	0.00	8,843.28	756.80	29,556.88
3180	Servicios de comunicaciones y servicios	321,800.80	0.00	0.00	321,896.88	312,896.88	0.00	0.00	0.00	0.00	312,896.88	321,896.88
3181	Servicios de comunicaciones y servicios	321,800.80	0.00	0.00	321,896.88	312,896.88	0.00	0.00	0.00	0.00	312,896.88	321,896.88
3200	SERVICIOS DE REARREGLAMIENTO	202,544.00	598.27	0.80	203,133.27	44,785.27	44,785.27	0.00	0.00	44,785.27	0.00	158,348.88
3228	Arrendamiento de edificios	182,700.00	598.27	0.00	183,298.27	44,785.27	44,785.27	0.00	0.00	44,785.27	0.00	138,513.00
3221	Arrendamiento de edificios y locales	182,700.00	598.27	0.00	183,298.27	44,785.27	44,785.27	0.00	0.00	44,785.27	0.00	138,513.00
3270	Arrendamiento de activos intangibles	18,740.88	0.00	0.00	15,746.98	8,000.00	0.00	0.00	0.00	0.00	0.00	18,740.88
3271	Arrendamiento de activos intangibles	18,740.88	0.00	0.00	15,746.98	8,000.00	0.00	0.00	0.00	0.00	0.00	18,740.88
3300	SERVICIOS PROFESIONALES, CIENTÍFICOS Y OTROS	500,453.88	0.00	0.00	589,453.98	37,600.00	21,582.88	18,450.98	0.00	32,832.86	5,487.11	558,420.11
3340	Servicios de capacitación	140,843.88	0.00	0.00	199,643.98	9,000.00	8,500.00	0.00	0.00	8,500.00	0.00	188,643.88

ESTADO DE AVANCE PRESUPUESTAL DE EGRESOS (AL MES)

Asistencia técnica a la Innovación

DEL 1 AL 31 DE MARZO DE 2015

CTA	Concepto	Autorizado	Ampliación	Reducción	Modificado	Modificado al mes	Ejercido pagado	Ejercido por pagar	Comprometido	Total Ejercido	Por ejercer al mes	Total por ejercer
3341	Servicios de apoyo administrativo, fotocopiado e impresión	18,843.00	0.00	0.00	18,843.00	3.00	0.00	0.00	0.00	3.00	0.00	18,843.00
3360	Servicios de apoyo administrativo y	297,416.00	0.00	0.00	237,816.06	4,500.00	942.99	0.00	0.00	942.99	3,417.11	297,127.11
3361	Servicios de apoyo administrativo y	18,000.00	0.00	0.00	16,000.00	4,500.00	942.99	0.00	0.00	942.99	3,417.11	17,317.11
3362	Servicios de apoyo administrativo para	18,600.00	0.00	0.00	18,000.00	0.00	0.00	0.00	0.00	0.00	0.00	18,600.00
3363	Servicios de apoyo administrativo para	260,915.00	0.00	0.00	260,910.00	0.00	4.00	0.00	0.00	4.00	0.00	260,910.00
3360	Servicios de apoyo administrativo para	532,000.00	4.00	0.00	532,000.00	33,900.00	20,800.08	10,450.99	0.00	31,350.00	1,600.00	100,950.99
3361	Servicios de apoyo administrativo para	132,000.00	0.00	0.00	132,000.00	33,000.00	20,900.00	10,450.00	0.00	51,350.00	1,000.00	100,950.00
3400	SERVICIOS FINANCIEROS, BANCARIOS Y	94,000.00	0.00	0.00	94,000.00	94,000.00	0.00	0.00	0.00	0.00	0.00	94,000.00
3450	Servicios de apoyo administrativo para	94,000.00	0.00	0.00	94,000.00	94,000.00	0.00	0.00	0.00	0.00	0.00	94,000.00
3451	Servicios de apoyo administrativo para	94,000.00	0.00	0.00	94,000.00	94,000.00	0.00	0.00	0.00	0.00	0.00	94,000.00
3500	SERVICIOS DE INSTALACION, MANTENIMIENTO Y	89,055.00	771.99	0.00	98,826.80	20,142.96	11,992.44	3,810.00	0.00	15,802.44	4,540.56	75,024.55
3590	Servicios de apoyo administrativo para	8,000.00	0.00	0.00	4,900.00	1,000.00	0.00	0.00	0.00	0.00	0.00	8,000.00
3591	Servicios de apoyo administrativo para	8,000.00	0.00	0.00	8,000.00	1,000.00	0.00	0.00	0.00	0.00	0.00	8,000.00
3590	Servicios de apoyo administrativo para	20,555.99	771.00	0.00	27,326.99	4,832.99	4,772.44	0.00	0.00	4,772.44	210.55	22,554.55
3551	Servicios de apoyo administrativo para	20,555.00	771.99	0.00	27,326.99	4,832.00	4,772.44	0.00	0.00	4,772.44	210.55	22,554.55
3580	Servicios de apoyo administrativo para	45,000.00	0.00	0.00	45,000.00	11,000.00	7,220.00	3,610.00	0.00	10,830.00	570.00	34,770.00
3581	Servicios de apoyo administrativo para	45,000.00	0.00	0.00	45,000.00	11,000.00	7,220.00	3,610.00	0.00	10,830.00	570.00	34,770.00
3590	Servicios de apoyo administrativo para	10,000.00	0.00	0.00	18,000.00	2,700.00	0.00	0.00	0.00	0.00	0.00	10,000.00
3581	Servicios de apoyo administrativo para	18,000.00	0.00	0.00	16,300.00	2,700.00	0.00	0.00	0.00	0.00	0.00	18,000.00
3600	SERVICIOS DE COMUNICACION	100,000.00	0.00	0.00	100,000.00	8.00	0.00	0.00	0.00	0.00	0.00	100,000.00
3610	Servicios de apoyo administrativo para	100,000.00	0.00	0.00	100,000.00	0.00	0.00	0.00	0.00	0.00	0.00	100,000.00
3612	Servicios de apoyo administrativo para	100,000.00	0.00	0.00	160,000.00	0.00	0.00	0.00	0.00	0.00	0.00	100,000.00
3700	SERVICIOS DE TRASLADO Y VIATICOS	1,845,380.04	0.00	0.00	1,005,503.00	275,418.00	14,500.08	0.00	0.00	14,500.00	280,910.00	1,080,708.00
3710	Servicios de apoyo administrativo para	535,000.00	0.00	0.00	535,605.00	94,381.00	0.00	0.00	0.00	0.00	94,381.00	535,605.00
3711	Servicios de apoyo administrativo para	535,000.00	0.00	0.00	535,605.00	94,341.00	0.00	0.00	0.00	0.00	94,381.00	535,605.00
3720	Servicios de apoyo administrativo para	328,940.00	0.00	0.00	328,940.00	108,235.00	14,083.00	0.00	0.00	14,083.00	155,152.00	312,357.00
3721	Servicios de apoyo administrativo para	328,940.00	0.00	0.00	328,940.00	108,235.00	14,083.00	0.00	0.00	14,083.00	155,152.00	312,357.00
3750	Servicios de apoyo administrativo para	184,984.00	0.00	0.00	184,984.00	0.00	0.00	0.00	0.00	0.00	0.00	184,984.00
3751	Servicios de apoyo administrativo para	184,984.00	0.00	0.00	184,984.00	0.00	0.00	0.00	0.00	0.00	0.00	184,984.00
3790	Servicios de apoyo administrativo para	45,000.00	0.00	0.00	45,000.00	12,000.00	717.00	0.00	0.00	717.00	11,283.00	47,283.00
3791	Servicios de apoyo administrativo para	40,000.00	0.00	0.00	46,000.00	12,000.00	717.00	0.00	0.00	717.00	11,283.00	47,283.00

ESTADO DE AVANCE PRESUPUESTAL DE EGRESOS (AL MES)

DEL 1 AL 31 DE MARZO DE 2015

Asistencia técnica a la innovación

0308040104

CTA	CONCEPTO	AUTORIZADO	AMPLIACION	REDUCCION	MODIFICADO	MODIFICADO AL MES	EJERCIDO PAGADO	EJERCIDO POR PAGAR	COMPROMETIDO	TOTAL EJERCIDO	POR EJERCER AL MES	TOTAL POR EJERCER
3800	SERVICIOS	483,336.80	0.00	0.00	483,336.80	110,000.00	9.00	9.00	9.00	9.00	110,000.00	483,336.80
3820	Compañías y comunicaciones	593,289.59	0.00	5.00	483,336.80	110,000.00	0.00	0.00	0.00	0.00	119,000.99	483,336.80
3831	Compañías y comunicaciones	483,200.00	0.00	0.00	483,200.00	119,000.00	0.00	0.00	0.00	0.00	119,000.00	483,200.00
3900	SERVICIOS GENERALES	372,438.00	0.00	589.27	371,848.73	116,619.73	97,675.00	0.00	0.00	67,675.40	16,235.35	214,173.33
3920	Impuestos y derechos	6,000.00	0.00	0.00	6,000.00	1,500.00	6.00	0.00	6.00	6.00	1,500.00	6,000.00
3922	Otros	9,000.00	0.00	0.00	6,000.00	1,500.00	0.00	0.00	0.00	0.00	1,500.00	6,000.00
3980	Salarios y otros que se abona al trabajador (incluye prestaciones laborales)	60,000.00	0.00	0.00	65,000.00	65,000.00	67,966.49	0.00	0.00	67,966.49	-2,966.49	-2,966.49
3992	Impuestos y derechos	9,000.00	0.00	5.00	65,000.00	95,000.00	97,966.49	0.00	0.00	97,966.49	-2,966.49	-2,966.49
3996	Otros	301,438.00	0.00	589.27	300,948.73	50,419.73	29,677.00	0.00	0.00	29,677.00	20,733.73	271,171.73
3991	Contribuciones	317,438.00	0.00	0.00	217,438.00	30,000.00	39,200.00	0.00	0.00	29,200.00	600.00	188,258.00
3992	Gastos	94,000.00	0.00	589.27	53,410.73	20,419.73	477.00	0.00	0.00	477.00	19,533.73	62,933.73
4000	RENTAS, ASIGNACIONES, SUBSIDIOS Y SUBVENCIONES	26,914,626.00	126,879.56	26,979.56	26,714,523.00	150,900.00	128,979.56	0.00	0.00	128,979.56	23,929.44	36,697,652.44
4300	SUBSIDIOS	24,871,307.00	126,879.56	26,979.56	24,871,307.00	150,000.00	128,979.56	0.00	0.00	128,979.56	23,929.44	28,544,336.44
4310	Subsidios	38,871,307.00	100,000.00	26,979.56	28,844,336.44	123,029.44	100,000.00	0.00	0.00	100,000.00	23,029.44	28,544,336.44
4311	Subsidios	21,371,307.00	100,000.00	26,979.56	21,371,307.00	123,029.44	100,000.00	0.00	0.00	100,000.00	23,029.44	28,544,336.44
4300	Otros	0.00	26,879.56	0.00	26,879.56	26,879.56	28,979.56	0.00	0.00	28,979.56	0.00	0.00
4393	Subsidios	0.00	28,979.56	0.00	28,979.56	28,979.56	29,979.56	0.00	0.00	29,979.56	0.00	0.00
4400	AYUDAS SOCIALES	1,043,316.00	0.00	0.00	1,043,316.00	0.00	6.00	0.00	0.00	6.00	9.00	1,043,316.00
4430	Ayudas sociales	1,443,316.00	9.00	9.00	1,043,316.00	5.00	9.00	0.00	0.00	6.00	0.00	1,043,316.00
4432	Prestaciones estudiantiles	1,043,316.00	0.00	0.00	1,043,316.00	5.00	0.00	0.00	0.00	0.00	0.00	1,043,316.00
TO	TOTAL	36,966,197.00	133,628.55	33,929.56	30,999,197.00	1,963,813.00	946,997.69	14,060.00	0.00	963,157.69	1,000,488.44	39,100,036.44

ESTADO DE AVANCE PRESUPUESTAL DE EGRESOS (AL MES)

Financiamiento, divulgación y difusión de la ciencia y la tecnología

DEL 1 AL 31 DE MARZO DE 2015

0308040101

CTA	SERV	CONCEPTO	AUTORIZADO	AMPLIACION	REDUCCION	MODIFICADO	MODIFICADO AL MES	EJERCIDO PAGADO	EJERCIDO POR PAGAR	COMPROMETIDO	TOTAL EJERCIDO	POR EJERCER AL MES	TOTAL POR EJERCER
1000	SERV	PERSONALES	4,402,903.80	15,929.23	15,929.22	4,482,805.80	965,049.23	799,197.53	9.00	9.89	799,197.53	237,935.79	3,972,785.47
1100	REMI GAFZ	ACCIONES AL PERSONAL DE PERMANENTE	1,806,000.88	9.00	8.98	1,880,000.09	453,098.00	419,089.50	9.88	9.98	419,089.50	33,919.50	1,383,918.50
1130	Sueldo	Salario al personal permanente	1,880,806.88	0.09	8.00	1,880,096.89	439,000.80	419,089.50	9.80	9.80	419,089.50	33,919.50	1,383,918.50
1131	Sueldo	ACCIONES AL PERSONAL DE TRANSITORIO	1,880,800.88	8.88	9.00	1,880,800.88	458,009.09	418,089.50	8.00	9.89	418,089.50	33,919.50	1,383,918.50
1200	REMI CARZ	Asimilables al salario	838,860.88	8.88	8.00	894,900.89	119,000.80	9.00	9.00	9.00	9.00	119,000.00	838,000.00
1210	Hono	Asimilables al salario	849,889.88	8.88	0.09	448,800.96	88,000.88	9.08	9.00	9.06	9.00	99,000.06	448,900.06
1211	Hono	Asimilables al salario	440,090.08	8.88	8.00	448,880.89	96,003.80	9.99	9.00	9.89	9.00	88,000.80	448,000.00
1220	Sueldo	Salario al personal eventual	188,889.88	8.88	8.00	198,880.08	99,009.88	9.00	9.00	9.88	9.00	38,000.06	189,009.00
1222	Sueldo pensc	Salarios compensados al eventual	188,000.80	8.80	8.00	198,880.89	39,000.88	8.88	9.00	9.00	8.00	38,003.89	189,000.96
1300	REMI-ESP	AGREMOS ADICIONALES Y ES	1,178,988.08	6,808.14	15,829.23	1,172,215.99	221,385.91	185,786.88	9.06	9.00	185,786.88	35,648.85	989,479.19
1310	Prmi: presti	Primas de servicio efectivas	4,088.09	8.80	8.09	4,889.80	1,200.89	9.88	9.96	9.96	9.00	1,200.99	4,800.96
1311	Prmi: presti	Primas de servicio	4,880.06	9.00	8.88	4,888.89	1,206.98	9.99	9.90	9.00	9.00	1,289.99	4,809.96
1320	Prmi: gratid	Vacaciones, dominicales y de fin de año	442,000.00	6,800.14	8.00	450,888.14	98,399.14	94,306.14	8.88	9.00	94,306.14	4,500.88	356,500.96
1321	Prmi: gratid	Primas de gratificación	82,068.06	1,880.96	8.80	89,988.86	1,986.86	1,888.66	9.00	8.00	1,880.66	8.00	92,008.80
1322	Aguil	Primas de gratificación	278,000.06	5,747.71	9.89	275,471.71	95,747.71	81,247.71	9.06	9.08	81,247.71	4,580.00	194,888.88
1323	Aguil	Primas de gratificación	88,000.06	9.00	8.00	60,888.96	9.99	9.89	9.99	8.00	9.08	9.00	60,000.80
1324	Vaca	Primas de gratificación por finiquito	8.06	1,889.77	8.00	1,988.77	1,988.77	1,989.77	9.00	9.88	1,988.77	9.80	8.00
1340	Cam	Comisiones	792,238.80	9.88	15,829.23	718,806.96	121,979.77	91,427.72	9.96	9.99	91,427.72	29,648.06	925,178.19
1344	Com	Comisiones por rebulador	48,000.00	9.88	8.00	48,800.99	12,000.96	18,989.86	9.00	9.00	19,989.99	1,364.49	37,364.46
1345	Grati	Gratificaciones	556,798.06	8.88	15,829.23	541,106.85	59,978.77	38,442.39	8.00	8.06	38,442.39	22,934.38	504,884.46
1346	Grati	Gratificaciones por convenio	188,068.00	8.88	0.06	109,806.06	59,000.09	44,848.73	9.00	9.00	44,848.73	5,958.27	55,807.00
1347	Grati	Gratificaciones por productividad	27,500.06	8.88	8.06	27,506.88	9.80	8.80	9.00	9.00	9.00	0.00	27,500.96
1400	6EG	AD SOC/AL	517,172.82	6,814.88	8.09	523,887.81	129,857.32	67,325.81	9.06	9.00	97,325.81	29,531.71	436,881.40
1410	Apor	Apoyos de seguridad social	488,172.82	8.09	8.00	488,172.82	128,049.23	90,511.52	9.00	9.00	90,511.52	39,531.71	388,651.46
1412	Cuaa	Servicio de salud	227,572.82	9.98	9.99	227,672.82	56,889.23	97,988.87	3.00	9.00	97,988.87	19,255.16	188,934.85
1413	Cuat	Sistema solidario de repatria	188,988.88	8.00	9.88	188,000.96	42,880.80	27,927.36	9.06	9.60	27,927.36	14,572.64	140,872.64
1414	Cuat indiv	Seguros de capitalización	98,400.06	9.06	9.98	98,488.06	9,989.80	9,989.19	8.80	9.80	9,985.18	2,938.84	31,438.84
1415	Apor gene	Apoyos para financiar los gastos de administración del ISSE	18,800.09	0.96	9.99	18,888.09	4,880.80	9,299.25	9.96	9.89	9,296.25	1,386.75	15,308.75
1416	Ries	Riesgos bajo	27,900.80	8.00	9.88	27,888.98	8,800.98	4,688.88	9.08	0.69	4,689.98	2,219.32	22,818.32
1440	Apor	Apoyos para seguros	97,880.00	6,814.88	9.89	46,814.88	6,914.99	0,014.09	9.89	9.00	5,814.09	9.88	37,000.80
1441	S.80	Seguros de fianzas	97,000.99	9,814.88	8.00	45,814.89	9,814.88	0,814.09	9.99	9.89	9,914.98	9.89	27,888.80

230

ESTADO DE AVANCE PRESUPUESTAL DE EGRESOS (AL MES)

Financiamiento, divulgación y difusión de la ciencia y la tecnología

DEL 1 AL 31 DE MARZO DE 2015

CTA	CONCEPTO	AUTORIZADO	AMPLIACION	REDUCCION	MODIFICADO	MODIFICADO AL MES	EJERCIDO PAGADO	EJERCIDO POR PAGAR	COMPROMETIDO	TOTAL EJERCIDO	POR EJERCER AL MES	TOTAL POR EJERCER
1508	OTR. SERVICIOS SOCIALES Y CAS	223,200.00	6.88	9.08	223,200.00	56,866.00	37,828.52	9.00	9.06	37,828.52	12,979.46	196,279.40
1516	a al fondo de ahorro y fondo de reserva	172,868.00	9.90	9.06	172,868.00	43,200.00	23,448.92	9.00	9.00	33,448.92	9,755.08	139,355.08
1511	a fondo de retiro	4,800.00	9.00	9.00	4,800.00	1,200.00	474.93	9.00	9.06	474.88	725.12	4,325.12
1512	Separación individualizable	198,000.00	9.00	9.00	198,000.00	42,000.00	32,972.04	9.00	9.00	32,972.04	9,027.96	135,007.96
1540	as contractuales	30,000.00	0.00	9.00	30,000.00	2,500.00	9.90	9.00	9.00	9.00	2,500.00	30,000.00
1546	as derivadas de convenio	30,000.00	0.00	9.99	30,000.00	2,500.00	9.90	9.00	9.96	6.00	2,500.00	30,000.00
1590	aciones sociales y económicas	20,400.00	9.99	0.00	20,400.00	5,100.00	4,475.60	9.00	9.06	4,475.60	629.40	15,926.40
1595	as derivadas de convenio	26,400.00	9.00	9.00	26,400.00	5,100.00	4,475.68	9.00	9.00	4,475.60	629.40	15,926.48
1700	ESTIMULOS A SERVIDORES	43,368.00	9.08	9.06	45,500.00	3,009.80	3,005.04	9.06	0.00	3,005.04	-35.04	42,464.99
1710	Estimulos	44,368.00	9.00	9.99	45,500.00	5,009.80	3,935.04	9.06	9.90	3,935.04	-35.04	42,464.96
1712	Estimulos por puntualidad y asistencia	44,800.00	9.00	9.00	45,500.00	3,009.80	3,035.94	9.00	0.06	3,035.04	-35.04	42,464.96
2000	ES Y BUNIMISTROS	199,187.88	0.00	9.99	199,187.88	41,987.88	36,471.43	9.00	9.00	25,471.43	6,515.57	144,895.57
2100	EST DE ADMINISTRACION, DE DOCUMENTOS Y SERVICIOS OFICIALES	99,600.00	9.00	9.00	99,600.00	22,200.00	21,973.49	9.00	9.06	21,973.49	1,126.62	78,626.52
2110	utilidades y equipos menores de utilidad y otros de oficina	33,000.00	9.00	9.06	33,000.00	9.00	6.06	9.00	9.08	9.00	9.00	33,000.00
2111	utilidades y equipos menores de utilidad y otros de oficina	33,000.00	0.00	9.90	33,000.00	9.00	6.00	9.00	9.00	9.00	9.00	33,000.00
2140	utilidades y equipos menores de utilidad y otros de oficina y otros para el procesamiento y bienes informáticos	60,000.00	0.00	9.00	60,000.00	20,000.00	19,000.96	9.00	9.00	19,000.96	1,000.00	41,000.00
2147	utilidades y equipos menores de utilidad y otros para el procesamiento y bienes informáticos	94,960.00	0.00	9.00	60,000.00	20,000.00	19,000.00	9.00	9.00	19,000.00	1,000.00	41,000.00
2160	utilidades y equipos menores de utilidad y otros para el procesamiento y bienes informáticos	9,600.00	9.00	9.00	8,600.00	2,200.00	2,073.48	9.96	9.00	2,073.43	126.52	4,526.52
2161	utilidades y equipos menores de utilidad y otros para el procesamiento y bienes informáticos	9,600.00	9.00	9.06	9,600.00	2,200.00	2,073.48	9.00	9.00	2,073.48	126.52	4,526.52
2200	UTENSILIOS	19,500.00	9.00	9.00	19,500.00	6,396.00	5,225.00	9.96	9.00	5,225.00	279.30	11,275.09
2210	alimentos para personas	19,500.00	0.00	9.00	19,500.00	5,996.86	5,233.00	9.00	0.00	5,233.00	275.00	11,275.00
2211	alimentos para personas	19,500.00	9.00	9.00	19,500.00	5,500.00	5,225.00	9.06	0.66	5,225.00	275.00	11,275.00
2600	COMBUSTIBLES Y LUBRICANTES Y OTRAS	94,067.00	9.00	9.00	94,067.00	14,207.00	9,172.95	9.00	9.00	9,172.95	5,114.85	54,894.95
2610	combustibles y lubricantes y aditivos	94,067.00	9.00	9.00	94,067.00	18,267.00	9,172.95	9.00	9.00	9,172.95	5,114.85	54,894.95
2611	combustibles y lubricantes y aditivos	94,067.00	9.00	9.00	94,067.00	14,207.00	9,172.95	9.00	9.00	9,172.95	5,114.85	54,894.95
3000	GENERALES	9,476,042.80	174,151.22	174,151.22	9,476,042.80	4,144,837.80	187,251.75	30,787.34	9.00	237,019.14	3,907,817.86	9,233,022.00
3100	SERVICIOS BASICOS	240,000.00	0.00	2,520.96	243,480.00	58,960.96	21,789.26	9.00	0.00	21,789.26	37,319.80	221,216.80
3110	utilidades y otros	100,000.00	0.00	9.99	100,000.00	27,000.00	7,955.40	9.00	9.00	7,955.40	19,044.60	100,044.60
3111	energía eléctrica nacional	198,000.00	9.80	9.00	108,000.00	27,000.00	7,955.40	9.00	9.94	7,955.40	16,044.80	100,044.60
3140	Telecomunicaciones	49,200.00	9.00	9.00	49,200.00	13,000.00	4,976.60	9.06	9.00	4,976.68	7,339.46	44,226.40
3141	Telecomunicaciones	49,200.00	9.06	9.00	49,200.00	12,200.00	4,976.60	9.00	0.06	4,976.88	7,339.40	44,226.40

CTA	CONCEPTO	AUTORIZADO	AMPLIACION	REDUCCION	MODIFICADO	MODIFICADO AL MES	EJERCIDO PAGADO	EJERCIDO POR PAGAR	COMPROMETIDO	TOTAL EJERCIDO	POR EJERCER AL MES	TOTAL POR EJERCER
3160	Servicio de telecomunicaciones y radiodifusión	58,408.00	8.00	2,520.00	47,888.00	18,086.88	8.00	8.00	8.00	8.00	10,080.00	47,868.00
3181	Servicio de radiodifusión	58,408.00	8.00	2,520.00	47,888.00	18,086.88	8.00	8.00	8.00	8.00	10,080.00	47,868.00
3170	Servicio de acceso a Internet, redes y servicios de Internet	38,408.00	8.00	8.00	38,400.00	8,400.00	8,403.20	8.00	8.00	8,083.20	758.88	29,558.88
3171	Servicio de acceso a Internet	38,408.00	8.00	8.00	38,400.00	8,400.00	8,403.20	8.00	8.00	8,083.20	758.88	29,558.88
3200	SERVICIO DE ARRENDAMIENTO de edificios	102,700.00	50.04	9.88	183,385.84	44,700.84	64,738.04	8.00	8.00	44,798.04	8.88	139,587.88
3220	Arrendamiento de edificios	132,700.00	58.84	8.88	183,385.84	44,788.04	44,789.84	8.00	8.00	44,788.04	0.80	138,587.88
3221	Arrendamiento de edificios y locales	182,200.00	58.84	8.00	183,385.84	44,759.04	44,783.04	8.00	8.00	44,788.04	0.80	138,587.88
3300	SERVICIOS PROFESIONALES, SERVICIOS, TECNICOS Y OTROS	2,514,000.00	153,354.48	0.80	2,667,354.48	877,854.48	15,883.81	18,847.31	8.00	34,535.32	843,318.16	2,852,818.16
3310	Servicio de auditoría	8.88	153,354.48	8.00	153,354.48	153,354.48	8.00	8.00	8.00	8.00	153,354.48	153,354.48
3311	Servicio de Asesoría	8.00	153,354.48	8.88	153,354.43	153,354.48	0.00	8.00	8.00	8.00	153,354.48	153,354.48
3310	Servicio de capacitación	18,000.00	0.88	8.00	18,000.88	18,000.00	8.00	0.00	8.00	8.00	18,000.88	19,800.88
3341	Capacitación	18,000.00	8.00	8.88	18,000.88	18,000.00	8.00	8.00	8.00	8.00	18,000.88	19,800.88
3360	Servicio de traducción	2,372,000.00	8.00	8.88	2,372,000.88	781,508.00	682.88	2,582.43	8.00	3,165.32	779,314.58	2,368,814.88
3361	Servicio de traducción	13,088.88	8.88	8.88	18,000.88	4,508.00	882.83	2,582.43	8.00	3,165.32	1,314.88	14,814.88
3393	Servicio de alianza	2,354,000.00	8.80	8.88	2,354,800.88	777,008.00	8.00	6.09	8.00	8.00	777,000.00	2,354,808.00
3380	Servicio de vigilancia	132,000.00	8.00	8.88	132,000.88	33,800.00	15,285.12	18,144.83	8.00	31,350.00	1,850.00	109,850.00
3381	Servicio de vigilancia	132,000.00	0.00	0.88	132,000.88	33,800.00	15,285.12	18,144.83	8.00	31,350.00	1,850.00	109,850.00
3400	SERVICIOS FINANCIEROS, BANCARIOS Y OTROS	47,000.00	8.00	8.00	47,000.00	47,800.68	8.00	8.00	8.00	8.00	47,800.00	47,800.00
3450	Servicio de seguros	47,888.00	8.00	8.00	47,888.00	47,800.80	8.00	0.08	8.00	8.88	47,888.00	47,800.00
3451	Servicio de seguros	47,800.00	8.00	8.00	47,800.00	47,000.88	8.08	8.00	8.00	8.88	47,888.00	47,800.00
3500	SERVICIOS DE INSTALACION, REPARACION, MANTENIMIENTO Y OTROS	74,800.00	8.88	7,315.00	67,595.88	11,785.88	5,028.88	5,918.88	8.88	19,830.96	855.88	58,755.00
3530	Instalación y mantenimiento de computadoras y periféricos	3,500.88	0.88	0.00	3,588.00	8.08	8.00	8.00	0.08	0.08	8.00	3,500.00
3531	Reparación y mantenimiento de equipos electrónicos	3,500.88	0.00	6.88	3,588.88	8.00	8.88	8.00	8.08	0.00	8.00	3,500.00
3550	Reparación y mantenimiento de equipo de oficina	15,000.88	8.88	4,750.88	10,250.88	258.88	8.00	8.00	8.88	8.00	258.00	18,258.00
3551	Reparación y mantenimiento de vehículos	15,000.88	0.00	4,750.00	10,250.88	258.00	0.00	8.00	8.88	0.00	258.00	10,250.00
3560	Servicio de limpieza y mantenimiento de áreas y locales	45,800.88	8.00	8.88	45,800.88	11,408.00	5,820.00	5,318.00	8.00	18,880.00	570.00	34,778.00
3581	Servicio de lavandería, limpieza e higiene	45,800.88	8.00	8.00	45,800.88	11,408.00	5,820.00	5,318.00	8.00	18,880.00	570.00	34,778.00
3500	Servicio de jardinería y fumigación	18,300.00	8.00	2,585.00	8,235.00	135.00	8.00	8.88	8.00	9.00	135.88	9,235.00
3591	Servicio de fumigación	18,300.88	8.00	2,585.00	8,235.08	135.00	8.00	8.88	8.00	9.00	135.88	9,235.00
3500	SERVICIOS DE COMUNICACION PUBLICIDAD	854,188.00	8.88	8.00	854,180.00	84,800.00	8.80	8.88	8.00	9.00	834,000.00	854,100.00

ESTADO DE AVANCE PRESUPUESTAL DE EGRESOS (AL MES)

Financiamiento, divulgación y difusión de la ciencia y la tecnología

DEL 1 AL 31 DE MARZO DE 2015

CTA	CONCEPTO	AUTORIZADO	AMPLIACION	REDUCCION	MODIFICADO	MODIFICADO AL MES	EJERCIDO PAGADO	EJERCIDO POR PAGAR	COMPROMETIDO	TOTAL EJERCIDO	POR EJERCER TOTAL POR EJERCER AL MES
3618	Difus. televisiva y otros programas sobre programas y subprogramas y propaganda.	934,000.00	0.00	0.00	934,000.00	934,000.00	9.00	0.00	0.00	9.00	934,000.00
3611	Costo	934,000.00	0.00	0.00	934,000.00	934,000.00	0.00	0.00	0.00	0.00	934,000.00
3650	Costo de la industria filmada, del sonido y de la edición y grabación.	20,100.00	0.00	0.00	20,100.00	20,100.00	0.00	0.00	0.00	0.00	20,100.00
3651	Costo de transporte y viáticos	20,100.00	0.00	0.00	20,100.00	20,100.00	0.00	0.00	0.00	0.00	20,100.00
3700	Costo de traslado y viáticos	1,832,400.00	650.55	154,808.85	1,578,241.70	15,318.08	13,324.19	15,318.08	0.00	28,834.18	1,449,815.78
3710	Costo de traslado y viáticos	397,000.00	0.00	153,354.45	243,645.55	243,645.55	0.00	0.00	0.00	243,645.55	153,354.45
3711	Costo de traslado y viáticos	357,000.00	0.00	158,854.88	198,145.12	198,145.12	0.00	0.00	0.00	198,145.12	158,854.88
3720	Costo de traslado y viáticos	0.00	0.00	0.00	0.00	0.00	324.00	324.00	0.00	324.00	-324.00
3721	Costo de traslado y viáticos	0.00	0.00	0.00	0.00	0.00	324.00	324.00	0.00	324.00	-324.00
3750	Costo de traslado y viáticos	187,000.00	0.00	825.38	186,174.62	15,318.08	1,196.16	15,318.08	0.00	16,514.24	1,697.52
3751	Costo de traslado y viáticos	187,000.00	0.00	825.56	186,174.44	15,318.08	1,100.16	15,318.08	0.00	16,418.24	1,697.52
3760	Costo de traslado y viáticos	600,000.00	0.00	0.00	600,000.00	600,000.00	0.00	0.00	0.00	0.00	600,000.00
3761	Costo de traslado y viáticos	500,000.00	0.00	0.00	500,000.00	500,000.00	0.00	0.00	0.00	0.00	500,000.00
3790	Costo de traslado y viáticos	600,000.00	0.00	0.00	600,000.00	600,000.00	0.00	0.00	0.00	0.00	600,000.00
3791	Costo de traslado y viáticos	600,000.00	0.00	0.00	600,000.00	600,000.00	0.00	0.00	0.00	0.00	600,000.00
3800	Costo de traslado y viáticos	2,824,750.00	0.00	195.98	2,824,554.02	2,824,554.02	0.00	0.00	0.00	0.00	2,824,554.02
3820	Costo de traslado y viáticos	8,000.00	0.00	195.90	7,804.10	7,804.10	0.00	0.00	0.00	0.00	7,804.10
3821	Costo de traslado y viáticos	8,000.00	0.00	195.90	7,804.10	7,804.10	0.00	0.00	0.00	0.00	7,804.10
3830	Costo de traslado y viáticos	127,500.00	0.00	0.00	127,500.00	127,500.00	0.00	0.00	0.00	0.00	127,500.00
3831	Costo de traslado y viáticos	127,500.00	0.00	0.00	127,500.00	127,500.00	0.00	0.00	0.00	0.00	127,500.00
3840	Costo de traslado y viáticos	2,443,336.00	0.00	0.00	2,443,336.00	2,443,336.00	0.00	0.00	0.00	0.00	2,443,336.00
3841	Costo de traslado y viáticos	2,443,336.00	0.00	0.00	2,443,336.00	2,443,336.00	0.00	0.00	0.00	0.00	2,443,336.00
3900	Costo de traslado y viáticos	194,100.00	18,557.15	6,312.59	175,230.26	175,230.26	0.00	0.00	0.00	0.00	175,230.26
3920	Costo de traslado y viáticos	1,950.00	0.00	401.40	1,548.60	1,548.60	0.00	0.00	0.00	0.00	1,548.60
3922	Costo de traslado y viáticos	1,950.00	0.00	401.40	1,548.60	1,548.60	0.00	0.00	0.00	0.00	1,548.60
3980	Costo de traslado y viáticos	85,000.00	19,282.44	0.00	65,717.56	65,717.56	0.00	0.00	0.00	0.00	65,717.56
3982	Costo de traslado y viáticos	85,000.00	19,282.44	0.00	65,717.56	65,717.56	0.00	0.00	0.00	0.00	65,717.56
3980	Costo de traslado y viáticos	85,000.00	19,282.44	0.00	65,717.56	65,717.56	0.00	0.00	0.00	0.00	65,717.56
3982	Costo de traslado y viáticos	85,000.00	19,282.44	0.00	65,717.56	65,717.56	0.00	0.00	0.00	0.00	65,717.56
3980	Costo de traslado y viáticos	85,000.00	19,282.44	0.00	65,717.56	65,717.56	0.00	0.00	0.00	0.00	65,717.56
3982	Costo de traslado y viáticos	85,000.00	19,282.44	0.00	65,717.56	65,717.56	0.00	0.00	0.00	0.00	65,717.56
4000	Costo de traslado y viáticos	34,828,863.88	0.06	100,000.00	34,728,863.88	34,728,863.88	0.00	0.00	0.00	0.00	34,728,863.88

COMEC

ESTADO DE AVANCE PRESUPUESTAL DE EGRESOS (AL MES)

DEL 1 AL 31 DE MARZO DE 2015

Financiamiento, divulgación y difusión de la ciencia y la tecnología

0308040101

CTA	CONCEPTO	AUTORIZADO	AMPLIACION	REDUCCION	MODIFICADO	MODIFICADO AL MES	EJERCIDO PAGADO	EJERCIDO POR PAGAR	COMPROMETIDO	TOTAL EJERCIDO	POR EJERCER AL MES	TOTAL POR EJERCER
4300	SUBS.	30,278,230.00	0.00	100,000.00	30,178,230.00	8,800,000.00	0.00	0.00	8.00	8.00	8,800,000.00	30,178,230.09
4360	Subsidio municipal	30,278,230.00	0.00	100,000.00	30,178,230.09	8,800,000.00	8.00	0.00	8.00	8.00	8,800,000.00	30,178,230.00
4382	Subsidio a la industria	30,278,230.00	0.00	100,000.00	30,178,230.00	8,800,000.00	0.00	8.00	8.00	8.00	8,800,000.00	30,178,230.00
4400	AYUD.	4,848,253.00	0.00	0.00	4,848,253.00	2,415,584.00	8.80	0.00	0.00	0.00	2,415,584.00	4,848,253.00
4430	Asistencia social	4,848,253.00	0.00	0.00	4,848,253.00	2,415,584.00	9.00	0.00	0.00	0.00	2,415,584.00	4,848,253.00
4431	Asistencia social	4,848,253.00	0.00	0.00	4,848,253.00	2,415,584.00	0.00	8.80	8.80	8.80	2,415,584.00	4,848,253.00
4432	Asistencia social	4,848,253.00	0.00	0.00	4,848,253.00	2,415,584.00	0.00	0.00	0.00	0.00	2,415,584.00	4,848,253.00
TOT.		47,879,995.00	448,774.45	209,774.45	47,678,695.00	17,470,481.23	992,830.71	34,787.39	9.00	1,002,598.10	18,487,863.13	46,878,998.90
TOT	GENERAL	218,310,336.80	37,899,348	718,083.44	218,311,438.00	287,484,667.23	7,235,588.00	104,819.46	0.98	7,337,187.51	19,495,288.77	237,806,726.48

ELABORO

C. MARIA DEL ROSARIO PEREZ INIESTA

REVISO

C. ALFONSO JOSE GUZMAN PEREZ

AUTORIZO

DRA. SANDRA CRISTINA MANZUR QUIROGA



COMECYT

ESTADO DE AVANCE PRESUPUESTAL DE INGRESOS

DEL 1 DE ENERO AL 31 DE MARZO DE 2015

GTA	SCTA	SSSCTA	CONCEPTO	LEY DE INGRESOS							TOTAL RECAUDADO	POR RECAUDAR
				ESTIMADA	AMPLIACION	REDUCCION	MODIFICADA	DEVENGADA	RECAUDADA			
8110	422		LEY DE INGRESOS ESTIMADA	219,213,436.00	0.00	0.00	218,213,436.00	9,504,057.04	3,171,468.77	9,875,537.81	208,537,868.19	
8110	422		Subsidios y Subvenciones	219,213,436.00	0.00	0.00	218,213,436.00	9,504,057.04	2,383,010.09	8,887,087.13	209,326,368.87	
8110	422	1	Transferencias, Asignaciones, Subsidios y Otras Ayudas	219,213,436.00	0.00	0.00	219,213,436.00	9,504,057.04	2,383,010.09	8,887,087.13	209,326,368.87	
8110	422	1	Subsidio	219,213,436.00	0.00	0.00	218,213,436.00	9,504,057.04	2,383,010.09	8,887,087.13	209,326,368.87	
8110	422	1	Subsidio Estatal (Gaste Comente)	219,213,436.00	0.00	0.00	219,213,436.00	6,504,057.04	2,383,010.09	8,887,087.13	209,326,368.87	
8110	431		Utilidades y rendimientos de otras inversiones en créditos y valores	0.00	0.00	0.00	0.00	0.00	162,761.86	162,761.86	-162,761.86	
8110	431	1	Otras inversiones	0.00	0.00	0.00	0.00	0.00	162,761.86	162,761.86	-162,761.86	
8110	431	1	Ingresos Financieros	0.00	0.00	0.00	0.00	0.00	162,761.86	162,761.86	-162,761.86	
8110	431	1	Ingresos Financieros	0.00	0.00	0.00	0.00	0.88	162,761.86	162,761.96	-162,761.96	
8110	439		Otros Ingresos y Beneficios Varios	0.00	0.00	0.00	0.00	0.00	625,708.82	625,708.82	-625,708.82	
8110	439	1	Otros Ingresos	0.88	0.00	0.00	0.00	0.00	625,708.82	625,708.82	-625,708.82	
8110	439	1	Otros Ingresos	0.00	0.00	0.00	0.00	0.00	625,708.82	625,708.82	-625,708.82	
8110	439	1	Otros ingresos	0.00	0.00	0.00	0.00	0.00	62,567.428	62,567.428	625,874.29	
8110	439	1	Sanciones económicas	0.00	0.00	0.00	0.00	0.00	34.53	34.53	-34.53	

ELABORÓ

[Signature]
 C. MARIA DEL ROSARIO PEREZ INIESTA

AUTORIZÓ

[Signature]
 DRA. SILVIA CRISTINA MANZUR QUIROGA